

LEI Nº 1.111 de 15 de dezembro de 2022.

Estima a Receita e Fixa a Despesa sobre a Lei Orçamentária para o exercício de 2023 e dá outras providências.

O PREFEITO DO MUNICÍPIO DE FERREIROS, Estado de Pernambuco, no uso das atribuições conferidas pela Lei Orgânica Municipal, consoante disposições contidas no § 1º do art. 124, da Constituição do Estado de Pernambuco, do art. 165, § 2.º, da Constituição Federal e do art. 4.º, da Lei Complementar n.º 101, de 04 de maio de 2000, faz saber que a Câmara aprovou e eu sanciono a seguinte lei:

Art. 1º – A Presente Lei estima a Receita em R\$ 53.899.462,08 (Cinquenta e três milhões, oitocentos e noventa e nove mil, quatrocentos e sessenta e dois reais e oito centavos) e fixa a Despesa em igual valor, do Município de Ferreiros para o Exercício de 2023, compreendendo:

ORÇAMENTO GERAL 2023	
	<i>Em R\$ 1,00</i>
I – GERAL	
RECEITAS	53.899.462,08
DESPEASAS	53.899.462,08
II - FISCAL	
RECEITAS	30.853.126,31
DESPEASAS	30.853.126,31
III - SEGURIDADE SOCIAL	
RECEITAS	23.046.335,77
DESPEASAS	23.046.335,77

I – O Orçamento Fiscal referente aos Poderes Municipais, seus órgãos e entidades da Administração Direta, inclusive Fundos e Fundação instituída pelo Poder Público;

II – O Orçamento da Seguridade Social, abrangendo todas as entidades e órgãos a ela vinculadas;

Art. 2º – Ficam estimadas as Receitas e fixadas as Despesas, respeitadas as fontes de recursos estabelecidas e indicam compatibilidade e adequação as Leis de Diretrizes Orçamentárias e PPA vigente.

Art. 3º. – A Receita total estimada no mesmo valor da Despesa Total em R\$ 53.899.462,08 (Cinquenta e três milhões, oitocentos e noventa e nove mil, quatrocentos e sessenta e dois reais e oito centavos) sendo R\$ 30.853.126,31 (Trinta milhões, oitocentos e cinquenta e três mil, cento e vinte e seis reais e trinta e um centavos) do Orçamento Fiscal Municipal e R\$ 23.046.335,77 (Vinte e três milhões, quarenta e seis mil, trezentos e trinta e cinco reais e setenta e sete centavos) do Orçamento da Seguridade Social, bem como aos recursos vinculados no âmbito dos Poderes Estadual e Federal.

Art. 4º – A Receita será realizada mediante arrecadação dos Tributos e de outras Receitas Correntes e de Capital na forma da legislação em vigor, de acordo com o seguinte sumário Geral:

14

I - ORÇAMENTO FISCAL E DA SEGURIDADE SOCIAL	
RECEITA CORRENTES	
Impostos, Taxas e Contribuições de Melhoria	1.098.791,24
Receita de Contribuições	2.358.940,05
Receita Patrimonial	21.083,86
Receita de Serviços	34.774,09
Transferências Correntes	50.440.483,17
Outras Receitas Correntes	15.536,52
Receitas de Contribuições – Intra-Orçamentária	3.483.002,74
Outras Receitas Correntes	2.899.730,05
Dedução das Receitas para Formação do FUNDEB	-6.590.005,73
RECEITA DE CAPITAL	
Alienação de Bens	137.126,09
Transferências de Capital	0,00
TOTAL GERAL DA RECEITA PREVISTA	53.899.462,08

Art. 5º – A Despesa será realizada segundo a discriminação estabelecida pelas Portarias estabelecidas pela Secretaria do Tesouro Nacional – STN:

I - ORÇAMENTO FISCAL E DA SEGURIDADE SOCIAL	
1. DESPESAS	
2.1 COM RECURSOS DO TESOURO e Outras Fontes	
01 – Legislativa	2.404.987,51
04 - Administração	5.667.720,75
06 – Segurança Pública	482.450,86
08 – Assistência Social	2.544.898,26
09 – Previdência Social	8.257.448,80
10 - Saúde	12.243.988,71
12 – Educação	12.277.656,70
13 – Cultura	766.092,20
14 – Direitos da Cidadania	127.651,88
15 – Urbanismo	4.215.932,58
17 - Saneamento	139.822,04
18 – Gestão Ambiental	38.841,30
20 – Agricultura	243.385,50
23 – Comercio e Serviços	2.056,89
25 - Energia	652.034,56
26 – Transporte	40.904,84
27 – Desporto e Lazer	241.672,88
28 – Encargos Especiais	1.324.853,05
99 – Reserva de Contingência	2.227.062,77
SUB TOTAL	53.899.462,08

N

- THE STATE OF TEXAS -

ACCOUNT	AMOUNT
REVENUE FROM SALES TAX	1,000,000.00
REVENUE FROM PROPERTY TAX	2,500,000.00
REVENUE FROM LICENSES	500,000.00
REVENUE FROM FEES	300,000.00
REVENUE FROM INTEREST	100,000.00
REVENUE FROM DIVIDENDS	50,000.00
REVENUE FROM OTHER SOURCES	200,000.00
TOTAL REVENUE	4,650,000.00
EXPENSES FOR GENERAL GOVERNMENT	(1,500,000.00)
EXPENSES FOR EDUCATION	(2,000,000.00)
EXPENSES FOR HEALTH CARE	(500,000.00)
EXPENSES FOR TRANSPORTATION	(300,000.00)
EXPENSES FOR OTHER SERVICES	(350,000.00)
TOTAL EXPENSES	(4,650,000.00)
NET REVENUE	0.00

The above information is presented for informational purposes only and does not constitute a recommendation or an offer of any financial product. Please consult your financial advisor for more information.

- THE STATE OF TEXAS -

ACCOUNT	AMOUNT
REVENUE FROM SALES TAX	1,000,000.00
REVENUE FROM PROPERTY TAX	2,500,000.00
REVENUE FROM LICENSES	500,000.00
REVENUE FROM FEES	300,000.00
REVENUE FROM INTEREST	100,000.00
REVENUE FROM DIVIDENDS	50,000.00
REVENUE FROM OTHER SOURCES	200,000.00
TOTAL REVENUE	4,650,000.00
EXPENSES FOR GENERAL GOVERNMENT	(1,500,000.00)
EXPENSES FOR EDUCATION	(2,000,000.00)
EXPENSES FOR HEALTH CARE	(500,000.00)
EXPENSES FOR TRANSPORTATION	(300,000.00)
EXPENSES FOR OTHER SERVICES	(350,000.00)
TOTAL EXPENSES	(4,650,000.00)
NET REVENUE	0.00

The above information is presented for informational purposes only and does not constitute a recommendation or an offer of any financial product. Please consult your financial advisor for more information.

I - ORÇAMENTO FISCAL E DA SEGURIDADE SOCIAL	
1. DESPESAS POR CATEGORIAS ECONOMICAS	
3.1 DESPESAS CORRENTES	48.159.765,83
Pessoal e Encargos Sociais	31.450.773,26
Juros e Encargos da Dívida	195.686,20
Outras Despesas Correntes	16.513.306,37
3.2 – DESPESAS DE CAPITAL	3.512.633,48
Investimentos	3.035.913,94
Amortização da Dívida	476.719,54
3.3 - RESERVA DE CONTINGENCIA	1.748.524,91
Reserva de Contingência – Administração Direta	2.153.217,02
Reserva de Contingência – RPPS	73.845,75
TOTAL GERAL ORÇAMENTO FISCAL e DA SEGURIDADE	53.899.462,08
TOTAL GERAL DA DESPESA FIXADA	53.899.462,08

Art. 6º. – O Poder Executivo, no interesse da Administração poderá designar como Unidades Gestoras de Créditos Orçamentários, unidades orçamentárias subordinadas ao mesmo órgão, com as atribuições de movimentar dotações atribuídas as unidades orçamentárias, atendendo as disposições do artigo 14, Parágrafo Único e do artigo 66 da Lei Federal n. 4.320/64 de 17 de Março de 1964.

Art. 7º – Fica o Poder Executivo autorizado, nos termos do Parágrafo 8. do artigo 165 da Constituição Federal, a:

I – Abrir Créditos Suplementares e especiais, no decorrer do Exercício de 2023, até o percentual de 40% (quarenta por cento) do Orçamento Geral, para atender as Despesas cujas dotações se verificarem insuficientes;

II – realizar operações de créditos por antecipação da receita para atender a insuficiências de caixa.

III – Proceder remanejamento de dotações para ajustes de fontes de recursos compatíveis para adequação do cronograma orçamentário e financeiro, sem onerar o limite fixado no inciso I do caput.

§ 1º O limite de que trata o inciso I do caput não se aplica quando a suplementação correr à conta de anulação de dotações de subtítulos integrantes da mesma ação no âmbito do Orçamento Fiscal e da Seguridade Social para cumprimento da obtenção da meta de resultado primário estabelecida na LDO – Lei de Diretrizes Orçamentárias.

Art. 8º – O Quadro de Detalhamento da Despesa por elemento, será publicado, através de Decreto do Poder Executivo, imediatamente após a publicação da Presente Lei, inclusive com indicação clara das fontes de recursos para execução orçamentária, em conformidade com quadro do STN – Secretaria do Tesouro Nacional e Tribunal de Contas do Estado de Pernambuco.

Parágrafo Único – A Discriminação da Despesa de que trata o caput deste artigo será feita em cada projeto, atividade, ou operações especiais com a demonstração, por fontes de recursos, das categorias econômicas, grupos de despesa, modalidades de aplicação e elementos de despesa, estes últimos poderão ser alterados por acréscimo e ou por sua inclusão em grupo de despesa, mediante registro contábil operacionalizado diretamente em sistema informatizado, não sendo computadas, tais

M

alterações, nos limites legais autorizados para abertura de créditos suplementares, e que será disciplinado por portarias do Secretário da Fazenda do Município.

Art. 9º – Excluem-se dos limites definidos no caput do art. 7.º, os créditos suplementares decorrentes de operações de crédito, e aquelas indicadas ao grupo de pessoal e encargos sociais, bem como aquelas previsões do art. 22 da Lei de Diretrizes Orçamentárias.

Art. 10 – Para efeito das alterações orçamentárias através de créditos adicionais, observar-se o seguinte:

I – só será considerado crédito adicional especial a inclusão de novos projetos, atividades ou operações especiais nos programas respectivos, desde que haja autorização legislativa específica para sua abertura;

II – não serão considerados, para efeito do Inciso I, a inclusão de dotação de dotação orçamentária já existente mesmo que em fonte de recursos não prevista, excepcionalmente regulamentado por portaria do Secretário Municipal da Fazenda.


III – a inclusão ou alteração de grupo de despesa em projeto, atividades ou operação especial, contemplados na Lei Orçamentária e em créditos adicionais será feita mediante a abertura de crédito adicional suplementares, respeitados os objetivos dos programas aos quais se vinculam.

Art. 11 – O Orçamento Anual, objetivo da presente lei corresponde ao Orçamento Fiscal e Orçamento de Seguridade Social, estabelecidos na legislação vigente.

Art. 12 – Esta Lei entrará em vigor na data de sua publicação, com seus efeitos jurídicos a partir de 01 de Janeiro de 2023.

Art. 13 – Ficam revogadas, expressamente, todas as disposições em contrário.

Gabinete do Prefeito, 15 de Dezembro de 2022.



JOSÉ ROBERTO DE OLIVEIRA
PREFEITO

1. The first part of the report deals with the general situation of the country and the position of the various groups of the population.

2. The second part of the report deals with the economic situation of the country and the position of the various groups of the population.

3. The third part of the report deals with the social situation of the country and the position of the various groups of the population.

4. The fourth part of the report deals with the cultural situation of the country and the position of the various groups of the population.

5. The fifth part of the report deals with the political situation of the country and the position of the various groups of the population.

6. The sixth part of the report deals with the international situation of the country and the position of the various groups of the population.

7. The seventh part of the report deals with the future of the country and the position of the various groups of the population.

TABLE OF CONTENTS





PREFEITURA MUNICIPAL DE FERREIROS
Av. Francisco Freire da Silva - CNPJ: 11361870/0001-02
DEMONSTRATIVO DA RECEITA E DESPESA SEGUNDO AS CATEGORIAS ECONOMICAS
(Inc. II, §1º, Art. 2º)

Anexo 01

Página 1
Lei: , Data:

RECEITA	R\$	R\$
RECEITAS CORRENTES		
IMPOSTOS, TAXAS E CONTRIBUIÇÕES DE MELHORIA	1.098.791,24	
CONTRIBUIÇÕES	2.358.940,05	
RECEITA PATRIMONIAL	21.083,86	
RECEITA DE SERVIÇOS	34.774,09	
TRANSFERÊNCIAS CORRENTES	50.440.483,17	
OUTRAS RECEITAS CORRENTES	15.536,52	
CONTRIBUIÇÕES (INTRA)	3.483.002,74	
OUTRAS RECEITAS CORRENTES (INTRA)	2.899.730,05	
(R) DEDUÇÕES DO FUNDEB	-6.590.005,73	
SUB TOTAL		53.762.335,99
TOTAL		53.762.335,99
SUPERAVIT DO ORÇAMENTO CORRENTE		5.602.570,16
RECEITAS DE CAPITAL		
ALIENAÇÃO DE BENS	137.126,09	
SUB TOTAL		137.126,09
TOTAL		5.739.696,25
RESUMO		
RECEITAS CORRENTES	53.969.608,93	
RECEITAS CORRENTES (INTRA)	6.382.732,79	
DEDUÇÕES DA RECEITA CORRENTE	-6.590.005,73	
RECEITAS DE CAPITAL	137.126,09	
TOTAL DE RECEITAS		53.899.462,08
TOTAL		53.899.462,08

DESPESA	R\$	R\$
DESPESAS CORRENTES		
PESSOAL E ENCARGOS SOCIAIS	31.450.773,26	
JUROS E ENCARGOS DA DÍVIDA	195.686,20	
OUTRAS DESPESAS CORRENTES	16.513.306,37	
SUB TOTAL		48.159.765,83
SUPERAVIT DO ORÇAMENTO CORRENTE		5.602.570,16
TOTAL		53.762.335,99
DESPESAS DE CAPITAL		
INVESTIMENTOS	3.035.913,94	
AMORTIZAÇÃO DA DÍVIDA	476.719,54	
SUB TOTAL		3.512.633,48
RESERVA DO RPPS		73.845,75
RESERVA DE CONTINGÊNCIA		2.153.217,02
TOTAL		5.739.696,25
RESUMO		
DESPESAS CORRENTES	48.159.765,83	
DESPESAS DE CAPITAL	3.512.633,48	
RESERVA DE CONTINGÊNCIA	2.227.062,77	
TOTAL DE DESPESA		53.899.462,08
TOTAL		53.899.462,08

COMMISSIONER OF LABOR AND INDUSTRY

STATE OF NEW YORK
ALBANY, N. Y., JANUARY 10, 1917

REPORT OF THE COMMISSIONER OF LABOR AND INDUSTRY FOR THE YEAR 1916

ALBANY, N. Y., 1917

<p>CHAPTER I GENERAL STATEMENT OF THE LABOR MARKET</p>	<p>CHAPTER II INDUSTRY AND OCCUPATIONS</p>
<p>SECTION 1 EMPLOYMENT</p>	<p>SECTION 1 MANUFACTURING INDUSTRIES</p>
<p>SECTION 2 UNEMPLOYMENT</p>	<p>SECTION 2 CONSTRUCTION INDUSTRY</p>
<p>SECTION 3 WAGES</p>	<p>SECTION 3 MINE AND QUARRY INDUSTRIES</p>
<p>SECTION 4 HOURS OF LABOR</p>	<p>SECTION 4 TRANSPORTATION INDUSTRIES</p>
<p>SECTION 5 LABOR ORGANIZATION</p>	<p>SECTION 5 COMMERCIAL INDUSTRIES</p>
<p>SECTION 6 LABOR LEGISLATION</p>	<p>SECTION 6 AGRICULTURE</p>
<p>SECTION 7 LABOR PROBLEMS</p>	<p>SECTION 7 INDUSTRIES OF THE FUTURE</p>
<p>SECTION 8 APPENDIX</p>	<p>SECTION 8 INDEX</p>
<p>SECTION 9 BIBLIOGRAPHY</p>	<p>SECTION 9 LIST OF ILLUSTRATIONS</p>
<p>SECTION 10 LIST OF TABLES</p>	<p>SECTION 10 LIST OF PLATES</p>
<p>SECTION 11 LIST OF MAPS</p>	<p>SECTION 11 LIST OF PHOTOGRAPHS</p>
<p>SECTION 12 LIST OF STATISTICS</p>	<p>SECTION 12 LIST OF DOCUMENTS</p>

14



PREFEITURA MUNICIPAL DE FERREIROS
Av. Francisco Freire da Silva - CNPJ: 11361870/0001-02

DEMONSTRATIVO DA RECEITA E DESPESA SEGUNDO AS CATEGORIAS ECONOMICAS
(Inc. II, §1º, Art. 2º)

Anexo 01

Página 2

Lei: , Data:

SECRETARIA DE ECONOMIA FEDERAL

SUBSECRETARIA DE FISCALIA E FINANÇAS

41

10/10/1971

10/10/1971

10/10/1971

PREFEITURA MUNICIPAL DE FERREIROS

Av. Francisco Freire da Silva - CNPJ: 11361870/0001-02



FERREIROS

RECEITAS SEGUNDO AS CATEGORIAS ECONOMICAS

Lei: , Data:

Anexo 02
Página 1

Código	Especificação	F.R.	Desdobramento	SubCategoria	Fonte	Categoria
1000.00.0.0	RECEITAS CORRENTES	0.000.000				
1100.00.0.0	IMPOSTOS, TAXAS E CONTRIBUIÇÕES DE MELHORIA	0.000.000			1.098.791,24	Econômica
1110.00.0.0	IMPOSTOS	0.000.000			1.043.131,55	
1112.00.0.0	IMPOSTOS SOBRE O PATRIMÔNIO	0.000.000	214.280,04			
1112.50.0.0	IMPOSTO SOBRE A PROPRIEDADE PREDIAL E TERRITORIAL URBANA	0.000.000	185.421,85			
1112.50.0.1	IMPOSTO SOBRE A PROPRIEDADE PREDIAL E TERRITORIAL URBANA - P	0.01.00	137.873,37			
1112.50.0.2	IMPOSTO SOBRE A PROPRIEDADE PREDIAL E TERRITORIAL URBANA - M	0.01.00	5.485,04			
1112.50.0.3	IMPOSTO SOBRE A PROPRIEDADE PREDIAL E TERRITORIAL URBANA - D	0.01.00	27.425,22			
1112.50.0.4	IMPOSTO SOBRE A PROPRIEDADE PREDIAL E TERRITORIAL URBANA - D	0.01.00	14.638,22			
1112.53.0.0	IMPOSTOS SOBRE TRANSMISSÃO "INTER VIVOS" DE TERRITORIAL URBANA - D	0.000.000	28.858,19			
1112.53.0.1	BENS IMÓVEIS E D	0.01.00	27.425,22			
1112.53.0.2	IMPOSTOS SOBRE TRANSMISSÃO "INTER VIVOS" DE BENS IMÓVEIS E D	0.01.00	1.432,97			
1113.00.0.0	IMPOSTOS SOBRE A RENDA E PROVENTOS DE BENS IMÓVEIS E D	0.000.000	493.955,51			
1113.03.0.0	IMPOSTO SOBRE A RENDA - RETIDO NA FONTE QUALQUER NATUREZA	0.000.000	493.955,51			
1113.03.1.0	IMPOSTO SOBRE A RENDA - RETIDO NA FONTE - TRABALHO	0.000.000	493.955,51			
1113.03.1.1	IMPOSTO SOBRE A RENDA - RETIDO NA FONTE - TRABALHO	0.01.00	493.955,51			
1114.00.0.0	IMPOSTOS SOBRE A PRODUÇÃO E CIRCULAÇÃO DE TRABALHO - PRINCIP	0.01.00	493.955,51			
1114.51.0.0	MERCADORIAS E SERV	0.000.000	334.896,00			
1114.51.0.1	IMPOSTOS SOBRE SERVIÇOS DE QUALQUER NATUREZA - ISSQN	0.000.000	334.896,00			
1114.51.1.1	IMPOSTO SOBRE SERVIÇOS DE QUALQUER NATUREZA - ISSQN - PRINCIP	0.01.00	332.153,48			
1114.51.1.2	IMPOSTO SOBRE SERVIÇOS DE QUALQUER NATUREZA - ISSQN - MULTAS	0.01.00	685,63			
1114.51.1.3	IMPOSTO SOBRE SERVIÇOS DE QUALQUER NATUREZA - ISSQN - DÍVIDA	0.01.00	1.371,26			
1114.51.1.4	IMPOSTO SOBRE SERVIÇOS DE QUALQUER NATUREZA - ISSQN - DÍVIDA	0.01.00	685,63			
1120.00.0.0	TAXAS	0.000.000				
1121.00.0.0	TAXAS PELO EXERCÍCIO DO PODER DE POLÍCIA	0.000.000	22.120,56			
1121.01.0.0	TAXAS DE INSPEÇÃO, CONTROLE E FISCALIZAÇÃO PRINCIPAL	0.000.000	8.867,26			
1121.01.0.1	TAXAS DE INSPEÇÃO, CONTROLE E FISCALIZAÇÃO PRINCIPAL	0.01.00	6.856,30			
1121.01.0.3	TAXAS DE INSPEÇÃO, CONTROLE E FISCALIZAÇÃO PRINCIPAL	0.01.00	1.371,26			
1121.04.0.0	TAXA DE CONTROLE E FISCALIZAÇÃO AMBIENTAL - DÍVIDA ATIVA -	0.01.00	639,70			
1121.04.0.1	TAXA DE CONTROLE E FISCALIZAÇÃO AMBIENTAL - DÍVIDA ATIVA -	0.01.00	6.856,30			
1121.50.0.0	TAXA DE FISCALIZAÇÃO DE VIGILÂNCIA SANITÁRIA PRINCIPAL	0.000.000	6.397,00			
1121.50.0.1	TAXA DE FISCALIZAÇÃO DE VIGILÂNCIA SANITÁRIA PRINCIPAL	0.01.00	6.397,00			
1122.00.0.0	TAXAS PELA PRESTAÇÃO DE SERVIÇOS PRINCIPAL	0.000.000	33.539,13			
1122.01.0.0	TAXAS PELA PRESTAÇÃO DE SERVIÇOS EM GERAL PRINCIPAL	0.000.000	33.539,13			
1122.01.0.1	TAXAS PELA PRESTAÇÃO DE SERVIÇOS EM GERAL PRINCIPAL	0.01.00	8.060,22			
1122.01.0.1	TAXAS PELA PRESTAÇÃO DE SERVIÇOS EM GERAL PRINCIPAL	0.01.00	21.640,71			
1122.01.0.3	TAXAS PELA PRESTAÇÃO DE SERVIÇOS EM GERAL PRINCIPAL	0.01.00	3.838,20			
1200.00.0.0	CONTRIBUIÇÕES	0.000.000				
1210.00.0.0	CONTRIBUIÇÕES SOCIAIS	0.000.000				
1215.00.0.0	CONTRIBUIÇÕES PARA REGIMES PRÓPRIOS DE PREVIDÊNCIA E SISTEM	0.000.000				
1215.01.0.0	CONTRIBUIÇÃO DO SERVIDOR CIVIL	0.000.000	1.948.561,77			
1215.01.1.0	CONTRIBUIÇÃO DO SERVIDOR CIVIL ATIVO	0.000.000	1.948.561,77			
1215.01.1.1	CONTRIBUIÇÃO DO SERVIDOR CIVIL ATIVO - PRINCIPAL	0.11.00	1.948.561,77			
1240.00.0.0	CONTRIBUIÇÃO PARA O CUSTEIO DO SERVIÇO DE	0.000.000				
2.358.940,05					2.358.940,05	
410.378,28					410.378,28	

100000	...	100000
100001	...	100001
100002	...	100002
100003	...	100003
100004	...	100004
100005	...	100005
100006	...	100006
100007	...	100007
100008	...	100008
100009	...	100009
100010	...	100010
100011	...	100011
100012	...	100012
100013	...	100013
100014	...	100014
100015	...	100015
100016	...	100016
100017	...	100017
100018	...	100018
100019	...	100019
100020	...	100020
100021	...	100021
100022	...	100022
100023	...	100023
100024	...	100024
100025	...	100025
100026	...	100026
100027	...	100027
100028	...	100028
100029	...	100029
100030	...	100030
100031	...	100031
100032	...	100032
100033	...	100033
100034	...	100034
100035	...	100035
100036	...	100036
100037	...	100037
100038	...	100038
100039	...	100039
100040	...	100040
100041	...	100041
100042	...	100042
100043	...	100043
100044	...	100044
100045	...	100045
100046	...	100046
100047	...	100047
100048	...	100048
100049	...	100049
100050	...	100050
100051	...	100051
100052	...	100052
100053	...	100053
100054	...	100054
100055	...	100055
100056	...	100056
100057	...	100057
100058	...	100058
100059	...	100059
100060	...	100060
100061	...	100061
100062	...	100062
100063	...	100063
100064	...	100064
100065	...	100065
100066	...	100066
100067	...	100067
100068	...	100068
100069	...	100069
100070	...	100070
100071	...	100071
100072	...	100072
100073	...	100073
100074	...	100074
100075	...	100075
100076	...	100076
100077	...	100077
100078	...	100078
100079	...	100079
100080	...	100080
100081	...	100081
100082	...	100082
100083	...	100083
100084	...	100084
100085	...	100085
100086	...	100086
100087	...	100087
100088	...	100088
100089	...	100089
100090	...	100090
100091	...	100091
100092	...	100092
100093	...	100093
100094	...	100094
100095	...	100095
100096	...	100096
100097	...	100097
100098	...	100098
100099	...	100099
100100	...	100100

SECRETARIA DE ECONOMIA E FINANÇAS

100000

SECRETARIA DE ECONOMIA E FINANÇAS

100000

PREFEITURA MUNICIPAL DE FERREIROS

Av. Francisco Freire da Silva - CNPJ: 11361870/0001-02



RECEITAS SEGUNDO AS CATEGORIAS ECONOMICAS

Lei: , Data:

Código	Especificação	F.R.	Desdobramento	SubCategoria	Fonte	Categoria	Econômica
1241.00.0.0	ILUMINAÇÃO PÚBLICA	0.000.000	410.378,28				
1241.50.0.0	ILUMINAÇÃO PÚBLICA	0.000.000	410.378,28				
1241.50.0.1	CONTRIBUIÇÃO PARA O CUSTEIO DO SERVIÇO DE ILUMINAÇÃO PÚBLICA	0.01.00	410.378,28				
1300.00.0.0	RECETA PATRIMONIAL	0.000.000					21.083,86
1320.00.0.0	VALORES MOBILIÁRIOS	0.000.000					21.083,86
1321.00.0.0	JUROS E CORREÇÕES MONETÁRIAS	0.000.000	21.083,86				
1321.01.0.0	REMUNERAÇÃO DE DEPÓSITOS BANCÁRIOS	0.000.000	19.712,60				
1321.01.0.1	REMUNERAÇÃO DE DEPÓSITOS BANCÁRIOS - PRINCIPAL	0.01.00	1.000,00				
1321.01.0.1	REMUNERAÇÃO DE DEPÓSITOS BANCÁRIOS - PRINCIPAL	0.01.00	5.000,00				
1321.01.0.1	REMUNERAÇÃO DE DEPÓSITOS BANCÁRIOS - PRINCIPAL	0.01.00	4.113,78				
1321.01.0.1	REMUNERAÇÃO DE DEPÓSITOS BANCÁRIOS - PRINCIPAL	0.06.00	6.856,30				
1321.01.0.1	REMUNERAÇÃO DE DEPÓSITOS BANCÁRIOS - PRINCIPAL	0.12.00	2.742,52				
1321.04.0.0	REMUNERAÇÃO DOS RECURSOS DO REGIME PRÓPRIO DE PREVIDÊNCIA	0.000.000	1.371,26				
1321.04.0.1	REMUNERAÇÃO DOS RECURSOS DO REGIME PRÓPRIO DE PREVIDÊNCIA	0.01.00	1.371,26				
1600.00.0.0	RECETA DE SERVIÇOS	0.000.000					34.774,09
1690.00.0.0	OUTROS SERVIÇOS	0.000.000					34.774,09
1699.99.0.0	OUTROS SERVIÇOS	0.000.000					34.774,09
1699.99.0.1	OUTROS SERVIÇOS - PRINCIPAL	0.01.00	34.774,09				
1700.00.0.0	TRANSFERNÊNCIAS CORRENTES	0.000.000					50.440,483,17
1710.00.0.0	TRANSFERNÊNCIAS DA UNIÃO E DE SUAS ENTIDADES	0.000.000					34.109,226,97
1711.00.0.0	TRANSFERNÊNCIAS DECORRENTES DE PARTICIPAÇÃO NA RECEITA DA UNI	0.000.000	26.394,720,12				
1711.51.0.0	COTA-PARTE DO FUNDO DE PARTICIPAÇÃO DOS MUNICÍPIOS - FPM	0.000.000	26.390,606,34				
1711.51.1.0	COTA-PARTE DO FUNDO DE PARTICIPAÇÃO DOS MUNICÍPIOS - COTA ME	0.000.000	24.470,841,06				
1711.51.1.1	COTA-PARTE DO FUNDO DE PARTICIPAÇÃO DOS MUNICÍPIOS - COTA ME	0.01.00	24.470,841,06				
1711.51.2.0	COTA-PARTE DO FUNDO DE PARTICIPAÇÃO DO MUNICÍPIOS - 1% COTA	0.000.000	1.919,765,28				
1711.51.2.1	COTA-PARTE DO FUNDO DE PARTICIPAÇÃO DO MUNICÍPIOS - 1% COTA	0.01.00	1.919,765,28				
1711.52.0.0	TERRITORIAL RURAL	0.000.000	4.113,78				
1711.52.0.1	COTA-PARTE DO IMPOSTO SOBRE A PROPRIEDADE TERRITORIAL RURAL	0.01.00	4.113,78				
1712.00.0.0	TRANSFERNÊNCIAS DAS COMPENSAÇÕES FINANCEIRAS PELA EXPLORAÇÃO	0.000.000	344.186,49				
1712.52.0.0	COTA-PARTE DA COMPENSAÇÃO FINANCEIRA PELA PRODUÇÃO DE PETRÓL	0.000.000	344.186,49				
1712.52.2.0	PETRÓLEO - LEI Nº 9	0.000.000	1.371,26				
1712.52.2.1	COTA-PARTE PELO EXCEDENTE DA PRODUÇÃO DO PETRÓLEO - LEI Nº 9	0.01.00	1.371,26				
1712.52.4.0	COTA-PARTE DO FUNDO ESPECIAL DO PETRÓLEO - FEP	0.000.000	342.815,23				
1712.52.4.1	COTA-PARTE DO FUNDO ESPECIAL DO PETRÓLEO - FEP - PRINCIPAL	0.01.00	342.815,23				
1713.00.0.0	TRANSFERNÊNCIAS DE RECURSOS DO SISTEMA ÚNICO DE SAÚDE - SUS	0.000.000	3.587,212,86				
1713.50.0.0	TRANSFERNÊNCIAS DE RECURSOS DO SISTEMA ÚNICO DE SAÚDE - SUS	0.000.000	3.587,212,86				
1713.50.1.0	TRANSFERNÊNCIAS DE RECURSOS DO BLOCO DE MANUTENÇÃO DAS AÇÕES	0.000.000	2.843.989,44				
1713.50.1.1	TRANSFERNÊNCIAS DE RECURSOS DO BLOCO DE MANUTENÇÃO DAS AÇÕES	0.06.00	2.843.989,44				
1713.50.2.0	TRANSFERNÊNCIAS DE RECURSOS DO BLOCO DE MANUTENÇÃO DAS AÇÕES	0.000.000	205.689,14				
1713.50.2.1	TRANSFERNÊNCIAS DE RECURSOS DO BLOCO DE MANUTENÇÃO DAS AÇÕES	0.06.00	205.689,14				
1713.50.3.0	TRANSFERNÊNCIAS DE RECURSOS DO BLOCO DE MANUTENÇÃO DAS AÇÕES	0.000.000	109.700,87				
1713.50.3.1	TRANSFERNÊNCIAS DE RECURSOS DO BLOCO DE MANUTENÇÃO DAS AÇÕES	0.06.00	109.700,87				
1713.50.4.0	TRANSFERNÊNCIAS DE RECURSOS DO BLOCO DE MANUTENÇÃO DAS AÇÕES	0.000.000	137.126,09				

1970	...	100000
1971	...	100000
1972	...	100000
1973	...	100000
1974	...	100000
1975	...	100000
1976	...	100000
1977	...	100000
1978	...	100000
1979	...	100000
1980	...	100000
1981	...	100000
1982	...	100000
1983	...	100000
1984	...	100000
1985	...	100000
1986	...	100000
1987	...	100000
1988	...	100000
1989	...	100000
1990	...	100000
1991	...	100000
1992	...	100000
1993	...	100000
1994	...	100000
1995	...	100000
1996	...	100000
1997	...	100000
1998	...	100000
1999	...	100000
2000	...	100000
2001	...	100000
2002	...	100000
2003	...	100000
2004	...	100000
2005	...	100000
2006	...	100000
2007	...	100000
2008	...	100000
2009	...	100000
2010	...	100000
2011	...	100000
2012	...	100000
2013	...	100000
2014	...	100000
2015	...	100000
2016	...	100000
2017	...	100000
2018	...	100000
2019	...	100000
2020	...	100000
2021	...	100000
2022	...	100000
2023	...	100000
2024	...	100000
2025	...	100000
2026	...	100000
2027	...	100000
2028	...	100000
2029	...	100000
2030	...	100000

REPUBLICAN PARTY OF THE STATE OF TEXAS
 STATE PARTY HEADQUARTERS
 1100 WEST 11TH STREET, SUITE 1000
 ARLINGTON, TEXAS 76010
 TEL: 817-261-1100 FAX: 817-261-1101
 WWW.RPTX.ORG



Let.: , Data:

Código	Especificação	F.R.	Desdobramento	SubCategoria	Fonte	Categoria
1713.50.4.1	TRANSFERENCEIS DE RECURSOS DO BLOCO DE MANUTENÇÃO DAS AÇÕES	0.06.00	137.126,09			
1713.50.5.0	TRANSFERENCEIS DE RECURSOS DO BLOCO DE MANUTENÇÃO DAS AÇÕES	0.000.000	68.563,05			
1713.50.5.1	TRANSFERENCEIS DE RECURSOS DO BLOCO DE MANUTENÇÃO DAS AÇÕES	0.06.00	68.563,05			
1713.50.9.0	TRANSFERENCEIS DE RECURSOS DO BLOCO DE MANUTENÇÃO DAS AÇÕES	0.000.000	222.144,27			
1713.50.9.1	TRANSFERENCEIS DE RECURSOS DO BLOCO DE MANUTENÇÃO DAS AÇÕES	0.06.00	222.144,27			
1714.00.0.0	TRANSFERENCEIS DE RECURSOS DO FUNDO NACIONAL DO DESENVOLVIME	0.000.000	954.984,72			
1714.50.0.0	TRANSFERENCEIS DO SALARIO-EDUCAÇÃO	0.000.000	411.378,28			
1714.50.0.1	TRANSFERENCEIS DO SALARIO-EDUCAÇÃO - PRINCIPAL	0.05.00	411.378,28			
1714.51.0.0	TRANSFERENCEIS DIRETAS DO FNDE REFERENTES AO PROGRAMA DINHEI	0.000.000	1.371,26			
1714.51.0.1	TRANSFERENCEIS DIRETAS DO FNDE REFERENTES AO PROGRAMA DINHEI	0.05.00	1.371,26			
1714.52.0.0	TRANSFERENCEIS REFERENTES AO PROGRAMA NACIONAL DE ALIMENTAÇÃO	0.000.000	274.252,18			
1714.52.0.1	TRANSFERENCEIS REFERENTES AO PROGRAMA NACIONAL DE ALIMENTAÇÃO	0.05.00	274.252,18			
1714.53.0.0	TRANSFERENCEIS REFERENTES AO PROGRAMA NACIONAL DE APOIO AO T	0.000.000	102.844,57			
1714.53.0.1	TRANSFERENCEIS REFERENTES AO PROGRAMA NACIONAL DE APOIO AO T	0.05.00	102.844,57			
1714.99.0.0	OUTRAS TRANSFERENCEIS DIRETAS DO FUNDO NACIONAL DO DESENVOLV	0.000.000	165.138,43			
1714.99.0.1	OUTRAS TRANSFERENCEIS DIRETAS DO FUNDO NACIONAL DO DESENVOLV	0.05.00	165.138,43			
1715.00.0.0	TRANSFERENCEIS DE RECURSOS DE COMPLEMENTAÇÃO DA UNIAO AO FUN	0.000.000	1.097.008,74			
1715.00.0.1	TRANSFERENCEIS DE RECURSOS DE COMPLEMENTAÇÃO DA UNIAO AO FUN	0.04.00	97.008,74			
1715.50.0.0	TRANSFERENCEIS DE RECURSOS DE COMPLEMENTAÇÃO DA UNIAO AO FUN	0.000.000	200.000,00			
1715.50.0.1	TRANSFERENCEIS DE RECURSOS DE COMPLEMENTAÇÃO DA UNIAO AO FUN	0.04.00	800.000,00			
1716.00.0.0	TRANSFERENCEIS DE RECURSOS DO FUNDO NACIONAL DE ASSISTENCIA	0.000.000	912.128,02			
1716.50.0.0	TRANSFERENCEIS DE RECURSOS DO FUNDO NACIONAL DE ASSISTENCIA	0.000.000	912.128,02			
1716.50.0.1	TRANSFERENCEIS DE RECURSOS DO FUNDO NACIONAL DE ASSISTENCIA	0.01.00	6.000,00			
1716.50.0.1	TRANSFERENCEIS DE RECURSOS DO FUNDO NACIONAL DE ASSISTENCIA	0.12.00	38.382,00			
1716.50.0.1	TRANSFERENCEIS DE RECURSOS DO FUNDO NACIONAL DE ASSISTENCIA	0.12.00	867.746,02			
1717.00.0.0	TRANSFERENCEIS DE CONVÊNIO DA UNIAO E DE SUAS ENTIDADES	0.000.000	818.986,02			
1717.99.0.0	OUTRAS TRANSFERENCEIS DE CONVÊNIO DA UNIAO E DE SUAS ENTIDA	0.000.000	818.986,02			
1717.99.0.1	OUTRAS TRANSFERENCEIS DE CONVÊNIO DA UNIAO E DE SUAS ENTIDA	0.03.00	818.986,02			
1720.00.0.0	TRANSFERENCEIS DOS ESTADOS E DO DISTRITO FEDERAL E DE SUAS E	0.000.000	7.747.624,19			
1721.00.0.0	TRANSFERENCEIS NA RECEITA DOS ESTADOS E DISTRITO FEDERAL	0.000.000	7.747.624,19			
1721.50.0.0	COTA-PARTE DO ICMS	0.000.000	6.856.304,60			
1721.50.0.1	COTA-PARTE DO ICMS - PRINCIPAL	0.01.00	6.856.304,60			
1721.51.0.0	COTA-PARTE DO IPVA	0.000.000	822.756,55			
1721.51.0.1	COTA-PARTE DO IPVA - PRINCIPAL	0.01.00	822.756,55			
1721.52.0.0	COTA-PARTE DO IPI - MUNICIPIOS	0.000.000	34.281,52			
1721.52.0.1	COTA-PARTE DO IPI - MUNICIPIOS - PRINCIPAL	0.01.00	34.281,52			
1721.53.0.0	COTA-PARTE DA CONTRIBUIÇÃO DE INTERVENÇÃO NO DOMINIO ECONOMI	0.000.000	34.281,52			
1721.53.0.1	COTA-PARTE DA CONTRIBUIÇÃO DE INTERVENÇÃO NO DOMINIO ECONOMI	0.01.00	34.281,52			
1722.00.0.0	TRANSFERENCEIS DAS COMPENSAÇÕES FINANCEIRAS	0.000.000	172.062,85			
1722.53.0.0	OUTRAS TRANSFERENCEIS DECORRENTES DE COMPENSAÇÕES FINANCEIRA	0.000.000	172.062,85			
1722.53.0.8	COMPENSAÇÕES FINANCEIRA	0.02.00	172.062,85			
			8.174.049,75			

PREFEITURA MUNICIPAL DE FERREIROS
 Av. Francisco Freire da Silva - CNPJ: 11361870/0001-02



Lei: , Data:

Código	Especificação	F.R.	Desdobramento	SubCategoria	Fonte	Categoria
1724.00.0.0	TRANSPERÊNCIAS DE CONVÊNIO DOS ESTADOS E DF E DE SUAS ENTID	0.000.000	177.598,71			Econômica
1724.50.0.0	TRANSPERÊNCIAS DE CONVÊNIO DOS ESTADOS E DF - PARA O SISTEMA	0.000.000	38.382,00			
1724.50.0.1	TRANSPERÊNCIAS DE CONVÊNIO DOS ESTADOS E DF - PARA O SISTEMA	0.02.00	38.382,00			
1724.99.0.0	OUTRAS TRANSPERÊNCIAS DE CONVÊNIO DOS ESTADOS E DF E DE SUA	0.000.000	139.216,71			
1724.99.0.1	OUTRAS TRANSPERÊNCIAS DE CONVÊNIO DOS ESTADOS E DF E DE SUA	0.02.00	139.216,71			
1729.00.0.0	OUTRAS TRANSPERÊNCIAS DOS ESTADOS E DISTRITO FEDERAL	0.000.000	76.764,00			
1729.99.0.0	OUTRAS TRANSPERÊNCIAS DOS ESTADOS E DF	0.000.000	76.764,00			
1729.99.0.1	OUTRAS TRANSPERÊNCIAS DOS ESTADOS E DF - PRINCIPAL	0.02.00	76.764,00			
1750.00.0.0	TRANSPERÊNCIAS DE OUTRAS INSTITUIÇÕES PÚBLICAS PRINCIPAL	0.000.000	8.157.206,45		8.157.206,45	
1751.00.0.0	TRANSPERÊNCIAS DE RECURSOS DO FUNDO DE MANUTENÇÃO E DESENVOL	0.000.000	8.157.206,45			
1751.50.0.0	TRANSPERÊNCIAS DE RECURSOS DO FUNDO DE MANUTENÇÃO E DESENVOL	0.000.000	8.157.206,45			
1751.50.0.1	TRANSPERÊNCIAS DE RECURSOS DO FUNDO DE MANUTENÇÃO E DESENVOL	0.04.00	8.157.206,45			
1900.00.0.0	OUTRAS RECEITAS CORRENTES	0.000.000	15.536,52		15.536,52	
1921.00.0.0	INDENIZACÕES	0.000.000	1.371,26			
1921.99.0.0	OUTRAS INDENIZACÕES	0.000.000	1.371,26			
1921.99.0.1	OUTRAS INDENIZACÕES - PRINCIPAL	0.01.00	1.371,26			
1922.00.0.0	RESTITUIÇÕES	0.000.000	14.165,26			
1922.99.0.0	OUTRAS RESTITUIÇÕES	0.000.000	14.165,26			
1922.99.0.1	OUTRAS RESTITUIÇÕES - PRINCIPAL	0.01.00	1.371,26			
1922.99.0.1	OUTRAS RESTITUIÇÕES - PRINCIPAL	0.01.00	12.794,00			
2000.00.0.0	RECEITAS DE CAPITAL	0.000.000	137.126,09		137.126,09	
2200.00.0.0	ALIENAÇÃO DE BENS	0.000.000	137.126,09			
2210.00.0.0	ALIENAÇÃO DE BENS MÓVEIS	0.000.000	137.126,09			
2213.00.0.0	ALIENAÇÃO DE BENS MÓVEIS E SEMOVENTES	0.000.000	137.126,09			
2213.01.0.0	ALIENAÇÃO DE BENS MÓVEIS E SEMOVENTES	0.000.000	137.126,09			
2213.01.0.1	ALIENAÇÃO DE BENS MÓVEIS E SEMOVENTES - PRINCIPAL	0.01.00	137.126,09			
9000.00.0.0	(R) DEDUCOES DA RECEITA PRINCIPAL	0.000.000	-6.590.005,73		-6.590.005,73	
9510.00.0.0	(R) DEDUÇÕES DO FUNDEB	0.000.000	-6.590.005,73		-6.590.005,73	
9510.00.0.0	(R) DEDUÇÕES DO FUNDEB	0.000.000	-6.590.005,73			
9510.00.0.0	(R) DEDUÇÕES DO FUNDEB	0.000.000	-6.590.005,73			
9510.00.0.0	(R) DEDUÇÕES DO FUNDEB	0.000.000	-6.590.005,73			
9510.00.0.0	(R) DEDUÇÕES DO FUNDEB	0.000.000	-6.590.005,73			
9510.00.0.0	(R) DEDUÇÕES DO FUNDEB	0.000.000	-6.590.005,73			
7000.00.0.0	RECEITAS CORRENTES (INTRA)	0.000.000	3.483.002,74		3.483.002,74	
7200.00.0.0	CONTRIBUIÇÕES (INTRA)	0.000.000	3.483.002,74			
7210.00.0.0	CONTRIBUIÇÕES SOCIAIS (INTRA)	0.000.000	3.483.002,74			
7215.02.0.0	CONTRIBUIÇÃO PATRONAL - SERVIDOR CIVIL DE CONTRIBUIÇÕES PARA REGIMES PRÓPRIOS DE CONTRIBUIÇÃO PATRONAL - SERVIDOR CIVIL AT	0.000.000	3.483.002,74			
7215.02.1.0	CONTRIBUIÇÃO PATRONAL - SERVIDOR CIVIL AT	0.000.000	3.483.002,74			
7215.02.1.1	CONTRIBUIÇÃO PATRONAL - SERVIDOR CIVIL AT	0.11.00	54.850,44			
7215.02.1.1	CONTRIBUIÇÃO PATRONAL - SERVIDOR CIVIL AT	0.11.00	3.428.152,30			
7900.00.0.0	OUTRAS RECEITAS CORRENTES (INTRA)	0.000.000	2.899.730,05		2.899.730,05	
7900.00.0.0	OUTRAS RECEITAS CORRENTES (INTRA)	0.000.000	2.899.730,05			
7900.00.0.0	OUTRAS RECEITAS CORRENTES (INTRA)	0.000.000	2.899.730,05			
7990.00.0.0	DEMAIS RECEITAS CORRENTES (INTRA)	0.000.000	2.899.730,05			
7990.00.0.0	OUTRAS RECEITAS CORRENTES (INTRA)	0.000.000	2.899.730,05			
7990.00.0.0	APORTES PERÍODICOS PARA AMORTIZAÇÃO DE APORTES PERÍODICOS PARA AMORTIZAÇÃO DE	0.000.000	2.556.914,82			
7990.01.0.0	APORTES PERÍODICOS PARA AMORTIZAÇÃO DE APORTES PERÍODICOS PARA AMORTIZAÇÃO DE	0.11.00	2.556.914,82			

6.382.732,79

Total das Receitas (exceto Intra-Orçamentárias)

47.516.729,29

PREFEITURA MUNICIPAL DE FERREIROS



Av. Francisco Freire da Silva - CNPJ: 11361870/0001-02

Anexo 02
Página 5

RECEITAS SEGUNDO AS CATEGORIAS ECONOMICAS

Lei: , Data:

Código	Especificação	F.R.	Desdobramento	SubCategoria	Fonte	Categoria
7999.03.0.0	COMPENSAÇÕES FINANCEIRAS ENTRE O REGIMI	0.000.000	342.815,23			Econômica
7999.03.0.1	COMPENSAÇÕES FINANCEIRAS ENTRE O REGIMI	0.11.00	342.815,23			
Total das Receitas (Intra-Orgamentárias)						
6.382.732,79						

TOTALIZAÇÃO DAS RECEITAS POR CATEGORIA ECONOMICA

RECEITA CORRENTE 53.762.335,99

RECEITA DE CAPITAL 137.126,09

Total Geral das Receitas 53.899.462,08

Итого по разделу 1

Итого по разделу 2

Код	Наименование	Единица измерения	Количество	Стоимость	Средняя цена
01	Средства на приобретение	тысяч руб.	100	100000	1000
02	Средства на приобретение	тысяч руб.	200	200000	1000
03	Средства на приобретение	тысяч руб.	300	300000	1000
04	Средства на приобретение	тысяч руб.	400	400000	1000
05	Средства на приобретение	тысяч руб.	500	500000	1000
06	Средства на приобретение	тысяч руб.	600	600000	1000
07	Средства на приобретение	тысяч руб.	700	700000	1000
08	Средства на приобретение	тысяч руб.	800	800000	1000
09	Средства на приобретение	тысяч руб.	900	900000	1000
10	Средства на приобретение	тысяч руб.	1000	1000000	1000

Итого по разделу 3



NATUREZA DA DESPESA - CONSOLIDAÇÃO GERAL

Anexo 02
Página 1
Lei: , Data:

Código	Especificação	Elemento	Modalidade	Grupo	Categoria
--------	---------------	----------	------------	-------	-----------

30.00.00	DESPESAS CORRENTES				
31.00.00	PESSOAL E ENCARGOS SOCIAIS				
31.90.00	APLICAÇÕES DIRETAS				
31.90.01	APOSENTADORIAS, RESERVA REMUNERADA E REFORMAS	7.404.808,97			
31.90.03	PENSÕES	617.067,41			
31.90.04	CONTRATAÇÃO POR TEMPO DETERMINADO	4.365.889,76			
31.90.11	VENCIMENTOS E VANTAGENS FIXAS - PESSOAL CIVIL	14.138.416,21			
31.90.13	ORÇAMENTOS PATRONAIS	1.881.855,73			
31.90.16	OUTRAS DESPESAS VARIÁVEIS - PESSOAL CIVIL	1.371,26			
31.90.91	SENTENÇAS JUDICIAIS	17.140,76			
31.90.92	DESPESAS DE EXERCÍCIOS ANTERIORES	9.598,82			
31.90.94	INDENIZAÇÕES E RESTITUIÇÕES TRABALHISTAS	98.045,14			
31.91.00	APLICAÇÕES DIRETAS - INTRA-ORÇAMENTÁRIAS		2.916.579,20		
32.00.00	JUROS E ENCARGOS DA DÍVIDA				
32.90.00	APLICAÇÕES DIRETAS				
32.90.21	JUROS SOBRE A DÍVIDA POR CONTRATO	193.629,31			
32.90.22	OUTROS ENCARGOS SOBRE A DÍVIDA POR CONTRATO	2.056,89			
33.00.00	OUTRAS DESPESAS CORRENTES				
33.50.00	TRANSFÊRENCIAS A INSTITUIÇÕES PRIVADAS SEM FINS LUCRATIVOS				
33.50.43	SUBVENÇÕES SOCIAIS	2.371,26			
33.90.00	APLICAÇÕES DIRETAS				
33.90.08	OUTROS BENEFÍCIOS ASSISTENCIAIS DO SERVIDOR E DO MILITAR	13.712,61			
33.90.14	DIÁRIAS - CIVIL	204.919,60			
33.90.30	MATERIAL DE CONSUMO	5.110.565,18			
33.90.31	PREMIAÇÕES CULTURAIS, ARTÍSTICAS, CIENTÍFICAS, DESPORTIVAS E	37.174,49			
33.90.32	MATERIAL, BEM OU SERVIÇO PARA DISTRIBUIÇÃO GRATUITA	307.626,82			
33.90.33	PASSAGENS E DESPESAS COM LOCOMOÇÃO	6.672,58			
33.90.35	SERVIÇOS DE CONSULTORIA	11.655,71			
33.90.36	OUTROS SERVIÇOS DE TERCEIROS - PESSOA FÍSICA	1.432.937,34			
33.90.37	LOCAÇÃO DE MÃO-DE-OBRA	685,63			
33.90.39	OUTROS SERVIÇOS DE TERCEIROS - PESSOA JURÍDICA	6.390.966,10			
33.90.41	CONTRIBUIÇÕES	685,63			
33.90.47	OBRIGAÇÕES TRIBUTÁRIAS E CONTRIBUTIVAS	651.076,04			
33.90.48	OUTROS AUXÍLIOS FINANCEIROS A PESSOA FÍSICA	64.449,27			
33.90.49	AUXÍLIO TRANSPORTE	22.275,66			
33.90.91	SENTENÇAS JUDICIAIS	17.140,76			
33.90.92	DESPESAS DE EXERCÍCIOS ANTERIORES	23.311,43			
33.90.93	INDENIZAÇÕES E RESTITUIÇÕES	2.215.080,26			
40.00.00	DESPESAS DE CAPITAL				
44.00.00	INVESTIMENTOS				
44.90.00	APLICAÇÕES DIRETAS				
44.90.51	OBRAS E INSTALAÇÕES	1.917.025,59			
44.90.52	EQUIPAMENTOS E MATERIAL PERMANENTE	1.118.888,35			
46.00.00	AMORTIZAÇÃO DA DÍVIDA				
46.90.00	APLICAÇÕES DIRETAS				
46.90.71	PRINCIPAL DA DÍVIDA CONTRATUAL RESGATADA	476.719,54			
90.00.00	RESERVA DE CONTINGÊNCIA				
99.00.00	RESERVA DE CONTINGÊNCIA				
99.99.00	A DEFINIR				
99.99.99	A CLASSIFICAR				
3.512.633,48					
3.035.913,94					
476.719,54					
2.227.062,77					
2.227.062,77					



M

TOTAL 53.899.462,08

Código	Especificação	Elemento	Modalidade	Grupo	Categoria	Econômica
--------	---------------	----------	------------	-------	-----------	-----------

NATUREZA DA DESPESA - CONSOLIDAÇÃO GERAL

PREFEITURA MUNICIPAL DE FERREIROS
Av. Francisco Freire da Silva - CNPJ: 1361870/0001-02



Anexo 02
Página 2
Lei: , Data:

TABLE 1. SUMMARY OF DATA

TABLE 2. SUMMARY OF DATA

TABLE 3. SUMMARY OF DATA

TABLE 4. SUMMARY OF DATA

PREFEITURA MUNICIPAL DE FERREIROS

Av. Francisco Freire da Silva - CNPJ: 11361870/0001-02



Lei: , Data:

RECEITAS SEGUNDO AS CATEGORIAS ECONOMICAS

Código	Especificação	F.R.	Desdobramento	SubCategoria	Fonte	Categoria
1724.00.0.0	TRANSFÊRENCIAS DE CONVÊNIO DOS ESTADOS E DF E DE SUAS ENTID	0,000,000	177.598,71			Econômica
1724.50.0.0	TRANSFÊRENCIAS DE CONVÊNIO DOS ESTADOS E DF PARA O SISTEMA	0,000,000	38.382,00			
1724.50.0.1	TRANSFÊRENCIAS DE CONVÊNIO DOS ESTADOS E DF PARA O SISTEMA	0,02,00	38.382,00			
1724.99.0.0	OUTRAS TRANSFÊRENCIAS DE CONVÊNIO DOS ESTADOS E DF	0,000,000	139.216,71			
1724.99.0.1	ESTADOS E DF E DE SUA	0,02,00	139.216,71			
1729.00.0.0	OUTRAS TRANSFÊRENCIAS DOS ESTADOS E DISTRITO FEDERAL	0,000,000	76.764,00			
1729.99.0.0	OUTRAS TRANSFÊRENCIAS DOS ESTADOS E DF	0,000,000	76.764,00			
1729.99.0.1	OUTRAS TRANSFÊRENCIAS DOS ESTADOS E DF - PRINCIPAL	0,000,000	76.764,00			
1750.00.0.0	TRANSFÊRENCIAS DE OUTRAS INSTITUIÇÕES PÚBLICAS	0,02,00	76.764,00			
1751.00.0.0	TRANSFÊRENCIAS DE RECURSOS DO FUNDO DE MANUTENÇÃO E DESENVOL	0,000,000	8.157.206,45			
1751.50.0.0	TRANSFÊRENCIAS DE RECURSOS DO FUNDO DE MANUTENÇÃO E DESENVOL	0,000,000	8.157.206,45			
1751.50.0.1	TRANSFÊRENCIAS DE RECURSOS DO FUNDO DE MANUTENÇÃO E DESENVOL	0,04,00	8.157.206,45			
1900.00.0.0	OUTRAS RECEITAS CORRENTES	0,000,000	15.536,52			
1920.00.0.0	INDENIZACÕES, RESTITUICÕES E RESSARCIMENTOS	0,000,000	15.536,52			
1921.00.0.0	INDENIZACÕES	0,000,000	1.371,26			
1921.99.0.0	OUTRAS INDENIZACÕES	0,000,000	1.371,26			
1921.99.0.1	OUTRAS INDENIZACÕES - PRINCIPAL	0,01,00	1.371,26			
1922.00.0.0	RESTITUICÕES	0,000,000	14.165,26			
1922.99.0.0	OUTRAS RESTITUICÕES	0,000,000	14.165,26			
1922.99.0.1	OUTRAS RESTITUICÕES - PRINCIPAL	0,01,00	14.165,26			
2000.00.0.0	RECEITAS DE CAPITAL	0,01,00	12.794,00			
2200.00.0.0	ALIENAÇÃO DE BENS	0,000,000	137.126,09			
2210.00.0.0	ALIENAÇÃO DE BENS MÓVEIS	0,000,000	137.126,09			
2213.00.0.0	ALIENAÇÃO DE BENS MÓVEIS E SEMOVENTES	0,000,000	137.126,09			
2213.01.0.0	ALIENAÇÃO DE BENS MÓVEIS E SEMOVENTES	0,000,000	137.126,09			
2213.01.0.1	ALIENAÇÃO DE BENS MÓVEIS E SEMOVENTES - PRINCIPAL	0,01,00	137.126,09			
9000.00.0.0	(R) DEDUÇÕES DA RECEITA	0,000,000	-6.590.005,73			
9500.00.0.0	(R) DEDUÇÕES DO FUNDEB	0,000,000	-6.590.005,73			
9510.00.0.0	(R) DEDUÇÕES DO FUNDEB	0,000,000	-6.590.005,73			
9510.00.0.0	(R) DEDUÇÕES DO FUNDEB	0,000,000	-6.590.005,73			
9510.00.0.0	(R) DEDUÇÕES DO FUNDEB	0,000,000	-6.590.005,73			
9510.00.0.0	(R) DEDUÇÕES DO FUNDEB	0,000,000	-6.590.005,73			
7200.00.0.0	RECEITAS CORRENTES (INTRA)	0,000,000	3.483.002,74			
7210.00.0.0	CONTRIBUIÇÕES SOCIAIS (INTRA)	0,000,000	3.483.002,74			
7215.00.0.0	CONTRIBUIÇÕES PARA REGIMES PRÓPRIOS DE CONTRIBUIÇÃO PATRONAL - SERVIDOR CIVIL (IN	0,000,000	3.483.002,74			
7215.02.0.0	CONTRIBUIÇÃO PATRONAL - SERVIDOR CIVIL AT	0,000,000	3.483.002,74			
7215.02.1.0	CONTRIBUIÇÃO PATRONAL - SERVIDOR CIVIL AT	0,000,000	3.483.002,74			
7215.02.1.1	CONTRIBUIÇÃO PATRONAL - SERVIDOR CIVIL AT	0,11,00	3.483.002,74			
7215.02.1.1	CONTRIBUIÇÃO PATRONAL - SERVIDOR CIVIL AT	0,11,00	54.850,44			
7900.00.0.0	OUTRAS RECEITAS CORRENTES (INTRA)	0,000,000	3.428.152,30			
7990.00.0.0	DEMAIS RECEITAS CORRENTES (INTRA)	0,000,000	2.899.730,05			
7999.00.0.0	OUTRAS RECEITAS CORRENTES (INTRA)	0,000,000	2.899.730,05			
7999.01.0.0	APORTES PERIÓDICOS PARA AMORTIZAÇÃO DE	0,000,000	2.556.914,82			
7999.01.0.1	APORTES PERIÓDICOS PARA AMORTIZAÇÃO DE	0,11,00	2.556.914,82			

Total das Receitas (exceto Intra-Orgamentárias)

47.516.729,29

6.382.732,79

3.483.002,74

3.483.002,74

3.483.002,74

3.483.002,74

3.483.002,74

54.850,44

3.428.152,30

2.899.730,05

2.899.730,05

2.556.914,82

2.556.914,82

0.11.00

0.000.000

0.000.000

0.000.000

0.000.000

0.000.000

0.000.000

PREFEITURA MUNICIPAL DE FERREIROS



Av. Francisco Freire da Silva - CNPJ: 11361870/0001-02

RECEITAS SEGUNDO AS CATEGORIAS ECONOMICAS

Lei: , Data:

Anexo 02
Página 5

Código	Especificação	F.R.	Desdobramento	SubCategoria	Fonte	Categoria
7999.03.0.0	COMPENSAÇÕES FINANCEIRAS ENTRE O REGIMI	0.000,000	342.815,23			Econômica
7999.03.0.1	COMPENSAÇÕES FINANCEIRAS ENTRE O REGIMI	0.11,00	342.815,23			
Total das Receitas (Intra-Orçamentárias)						
6.382.732,79						

TOTALIZAÇÃO DAS RECEITAS POR CATEGORIA ECONOMICA

RECEITA CORRENTE	53.762.335,99
RECEITA DE CAPITAL	137.126,09

Total Geral das Receitas	53.899.462,08
--------------------------	---------------

Handwritten mark

1974-1975

1976-1977

1978-1979

1980-1981

Year	Production (Million Tons)	Consumption (Million Tons)	Exports (Million Tons)	Imports (Million Tons)
1974-1975	1.2	1.1	0.1	0.0
1976-1977	1.5	1.4	0.1	0.0
1978-1979	1.8	1.7	0.1	0.0
1980-1981	2.1	2.0	0.1	0.0

GOVERNMENT OF INDIA - ECONOMIC RECORDS

1981-1982

MINISTRY OF AGRICULTURE

1982-1983

PREFEITURA MUNICIPAL DE FERREIROS

Av. Francisco Freire da Silva - CNPJ: 1361870/0001-02



PROGRAMA DE TRABALHO

(Inc. II, § 2º, Art. 2º)

Anexo 06
Página 1
Lei: , Data:

Código	Especificação	Operação Especial	Projetos	Atividades	Total
10	PODER LEGISLATIVO				
10	CÂMARA MUNICIPAL DE FERREIROS				
01	Legislativa		360.437,52	2.044.549,99	2.404.987,51
01	Ação Legislativa		360.437,52	2.044.549,99	2.404.987,51
01	CÂMARA MUNICIPAL		360.437,52	2.044.549,99	2.404.987,51
01.031.3000.1001.0000	CONSERVAÇÃO DO PREDIO DO PODER LEGISLATIVO		34.077,43		34.077,43
01.031.3000.1049.0000	AQUISIÇÃO DE MÓVEIS, MÁQUINAS, EQUIPAMENTOS DIVERSOS E VEÍCULOS		326.360,09		326.360,09
01.031.3000.2001.0000	MANUTENÇÃO DAS ATIVIDADES LEGISLATIVAS		1.245.104,90		1.245.104,90
01.031.3000.2002.0000	MANUTENÇÃO DOS SERVIÇOS ADMINISTRATIVOS		573.187,07		573.187,07
01.031.3000.2057.0000	MANUTENÇÃO DAS ATIVIDADES DO SISTEMA DE CONTROLE INTERNO		100.102,04		100.102,04
01.031.3000.2103.0000	INDENIZAÇÃO E RESTITUIÇÕES		102.844,56		102.844,56
01.031.3000.2104.0000	DESPESAS DE EXERCÍCIOS ANTERIORES		13.712,60		13.712,60
01.031.3000.2105.0000	DESPESAS DE SENTENÇAS JUDICIAS		5.485,04		5.485,04
01.031.3000.2106.0000	DESPESAS COM PARCELAMENTO DA PREVIDENCIA SOCIAL		4.113,78		4.113,78
	TOTAL		360.437,52	2.044.549,99	2.404.987,51

PREFEITURA MUNICIPAL DE FERREIROS

Av. Francisco Freire da Silva - CNPJ: 1361870/0001-02



PROGRAMA DE TRABALHO
(Inc. II, § 2º, Art. 2º)

Anexo 06
Página 2
Lei: , Data:

Código	Especificação	Operação Especial	Projetos	Atividades	Total
20	PODER EXECUTIVO				
10	ENCARGOS GERAIS DO MUNICIPIO				

04	Administração			987.307,87	987.307,87
04	Administração Geral			987.307,87	987.307,87
04	122			987.307,87	987.307,87
04	122	3001		987.307,87	987.307,87
04	122	3001		987.307,87	987.307,87
04	122.3001.2054.0000	ENCARGOS COM A PREVIDENCIA SOCIAL GERAL - INSS/FGTS		411.378,28	411.378,28
04	122.3001.2055.0000	ENCARGOS COM A PREVIDENCIA PROPRIA - FUMAP		575.929,59	575.929,59
28	Encargos Especiais			649.019,15	1.324.853,05
28	123			27.425,22	27.425,22
28	123	3001		27.425,22	27.425,22
28	123	3001		27.425,22	27.425,22
28	123.3001.0003.0000	PAGAMENTO DE PRECATORIOS		27.425,22	27.425,22
28	841			648.408,68	648.408,68
28	841	3001		648.408,68	648.408,68
28	841	3001		648.408,68	648.408,68
28	841.3001.0002.0000	PARCELAMENTO DE OBRIGACOES MUNICIPAIS		648.408,68	648.408,68
28	846			649.019,15	649.019,15
28	846	3001		649.019,15	649.019,15
28	846	3001		649.019,15	649.019,15
28	846.3001.2008.0000	ENCARGOS COM O PASEP		649.019,15	649.019,15
TOTAL					675.833,90
				0,00	1.636.327,02
					2.312.160,92

PREFEITURA MUNICIPAL DE FERREIROS

Av. Francisco Freire da Silva - CNPJ: 1361870/0001-02



PROGRAMA DE TRABALHO

(Inc. II, § 2º, Art. 2º)

Anexo 06
Página 3
Lei: , Data:

Código	Especificação	Operação Especial	Projetos	Atividades	Total	
20	PODER EXECUTIVO					
11	SISTEMA DE CONTROLE INTERNO					
04	Administração			35.085,11	35.085,11	
04	124	Controle Interno		35.085,11	35.085,11	
04	124	3001	GESTÃO PÚBLICA	35.085,11	35.085,11	
04	124	3001	MANUTENÇÃO DAS ATIVIDADES DO SISTEMA DE CONTROLE INTERNO	35.085,11	35.085,11	
TOTAL					0,00	0,00
					35.085,11	35.085,11

	1940	1941	1942	1943	1944
1. 1940					
2. 1941					
3. 1942					
4. 1943					
5. 1944					
6. 1945					
7. 1946					
8. 1947					
9. 1948					
10. 1949					
11. 1950					
12. 1951					
13. 1952					
14. 1953					
15. 1954					
16. 1955					
17. 1956					
18. 1957					
19. 1958					
20. 1959					
21. 1960					
22. 1961					
23. 1962					
24. 1963					
25. 1964					
26. 1965					
27. 1966					
28. 1967					
29. 1968					
30. 1969					
31. 1970					
32. 1971					
33. 1972					
34. 1973					
35. 1974					
36. 1975					
37. 1976					
38. 1977					
39. 1978					
40. 1979					
41. 1980					
42. 1981					
43. 1982					
44. 1983					
45. 1984					
46. 1985					
47. 1986					
48. 1987					
49. 1988					
50. 1989					
51. 1990					
52. 1991					
53. 1992					
54. 1993					
55. 1994					
56. 1995					
57. 1996					
58. 1997					
59. 1998					
60. 1999					
61. 2000					
62. 2001					
63. 2002					
64. 2003					
65. 2004					
66. 2005					
67. 2006					
68. 2007					
69. 2008					
70. 2009					
71. 2010					
72. 2011					
73. 2012					
74. 2013					
75. 2014					
76. 2015					
77. 2016					
78. 2017					
79. 2018					
80. 2019					
81. 2020					
82. 2021					
83. 2022					
84. 2023					
85. 2024					
86. 2025					
87. 2026					
88. 2027					
89. 2028					
90. 2029					
91. 2030					
92. 2031					
93. 2032					
94. 2033					
95. 2034					
96. 2035					
97. 2036					
98. 2037					
99. 2038					
100. 2039					
101. 2040					
102. 2041					
103. 2042					
104. 2043					
105. 2044					
106. 2045					
107. 2046					
108. 2047					
109. 2048					
110. 2049					
111. 2050					
112. 2051					
113. 2052					
114. 2053					
115. 2054					
116. 2055					
117. 2056					
118. 2057					
119. 2058					
120. 2059					
121. 2060					
122. 2061					
123. 2062					
124. 2063					
125. 2064					
126. 2065					
127. 2066					
128. 2067					
129. 2068					
130. 2069					
131. 2070					
132. 2071					
133. 2072					
134. 2073					
135. 2074					
136. 2075					
137. 2076					
138. 2077					
139. 2078					
140. 2079					
141. 2080					
142. 2081					
143. 2082					
144. 2083					
145. 2084					
146. 2085					
147. 2086					
148. 2087					
149. 2088					
150. 2089					
151. 2090					
152. 2091					
153. 2092					
154. 2093					
155. 2094					
156. 2095					
157. 2096					
158. 2097					
159. 2098					
160. 2099					
161. 2100					

1. 1940
 2. 1941
 3. 1942
 4. 1943
 5. 1944
 6. 1945
 7. 1946
 8. 1947
 9. 1948
 10. 1949
 11. 1950
 12. 1951
 13. 1952
 14. 1953
 15. 1954
 16. 1955
 17. 1956
 18. 1957
 19. 1958
 20. 1959
 21. 1960
 22. 1961
 23. 1962
 24. 1963
 25. 1964
 26. 1965
 27. 1966
 28. 1967
 29. 1968
 30. 1969
 31. 1970
 32. 1971
 33. 1972
 34. 1973
 35. 1974
 36. 1975
 37. 1976
 38. 1977
 39. 1978
 40. 1979
 41. 1980
 42. 1981
 43. 1982
 44. 1983
 45. 1984
 46. 1985
 47. 1986
 48. 1987
 49. 1988
 50. 1989
 51. 1990
 52. 1991
 53. 1992
 54. 1993
 55. 1994
 56. 1995
 57. 1996
 58. 1997
 59. 1998
 60. 1999
 61. 2000
 62. 2001
 63. 2002
 64. 2003
 65. 2004
 66. 2005
 67. 2006
 68. 2007
 69. 2008
 70. 2009
 71. 2010
 72. 2011
 73. 2012
 74. 2013
 75. 2014
 76. 2015
 77. 2016
 78. 2017
 79. 2018
 80. 2019
 81. 2020
 82. 2021
 83. 2022
 84. 2023
 85. 2024
 86. 2025
 87. 2026
 88. 2027
 89. 2028
 90. 2029
 91. 2030
 92. 2031
 93. 2032
 94. 2033
 95. 2034
 96. 2035
 97. 2036
 98. 2037
 99. 2038
 100. 2039
 101. 2040
 102. 2041
 103. 2042
 104. 2043
 105. 2044
 106. 2045
 107. 2046
 108. 2047
 109. 2048
 110. 2049
 111. 2050
 112. 2051
 113. 2052
 114. 2053
 115. 2054
 116. 2055
 117. 2056
 118. 2057
 119. 2058
 120. 2059
 121. 2060
 122. 2061
 123. 2062
 124. 2063
 125. 2064
 126. 2065
 127. 2066
 128. 2067
 129. 2068
 130. 2069
 131. 2070
 132. 2071
 133. 2072
 134. 2073
 135. 2074
 136. 2075
 137. 2076
 138. 2077
 139. 2078
 140. 2079
 141. 2080
 142. 2081
 143. 2082
 144. 2083
 145. 2084
 146. 2085
 147. 2086
 148. 2087
 149. 2088
 150. 2089
 151. 2090
 152. 2091
 153. 2092
 154. 2093
 155. 2094
 156. 2095
 157. 2096
 158. 2097
 159. 2098
 160. 2099
 161. 2100



PREFEITURA MUNICIPAL DE FERREIROS
Av. Francisco Freire da Silva - CNPJ: 1361870/0001-02

PROGRAMA DE TRABALHO
(Inc. II, § 2º, Art. 2º)

20 PODER EXECUTIVO

12 SECRETARIA MUNICIPAL DE CULTURA E TURISMO

Código	Especificação	Operação Especial	Projetos	Atividades	Total
13	Cultura		53.029.20	713.063,00	766.092,20
13	392	Difusão Cultural	53.029.20	713.063,00	766.092,20
13	306	DIFUSÃO CULTURAL E DESENVOLVIMENTO ESPORTIVO E DE LAZER	53.029.20	713.063,00	766.092,20
13.392.3006.2049.0000	FORTALECIMENTO E APOIO DA CULTURA POPULAR, ARTÍSTICAS E CULTURAIS		3.428,15	3.428,15	
13.392.3006.2085.0000	PROMOÇÃO E DESENVOLVIMENTO DE FEIRAS DE ARTESANATO		1.371,26	1.371,26	
13.392.3006.2086.0000	MANUTENÇÃO DAS ATIVIDADES DA SEC DE CULTURA E TURISMO		2.742,52	2.742,52	
13.392.3006.2089.0000	APOIO A ATIVIDADES, EVENTOS, SEMINÁRIOS E FORUNS		456.446,17	456.446,17	
13.392.3006.2097.0000	MANUTENÇÃO DAS ATIVIDADES DA BIBLIOTECA MUNICIPAL		30.167,74	30.167,74	
13.392.3006.2098.0000	CAPACITAÇÃO E REQUALIFICAÇÃO DE ARTISTAS E ARTESÕES		2.056,89	2.056,89	
13.392.3006.2099.0000	PROGRAMA MUNICIPAL DE EDUCAÇÃO E CULTURA		2.650,66	2.650,66	
13.392.3006.4001.0000	MANUTENÇÃO DO REFERENCIAL HISTÓRICO E ARQUITETÔNICO DA CIDADE, INCLUINDO RESTAURAÇÃO E REVITALIZAÇÃO		1.371,26	1.371,26	
13.392.3006.4013.0000	MANUTENÇÃO DAS ATIVIDADES DO CENTRO CULTURAL		23.029,20	23.029,20	
13.392.3006.4018.0000	MANUTENÇÃO DO PROGRAMA ALDIR BLANC		15.000,00	15.000,00	
13.392.3006.4019.0000	MANUTENÇÃO DO PROGRAMA PAULO GUSTAVO		15.000,00	15.000,00	
TOTAL					0,00
				53.029.20	713.063,00
					766.092,20

Anexo 06
Página 4
Lei: , Data:

PREFEITURA MUNICIPAL DE FERREIROS

Av. Francisco Freire da Silva - CNPJ: 1361870/0001-02



PROGRAMA DE TRABALHO

(Inc. II, § 2º, Art. 2º)

Anexo 06
Página 5
Lei: , Data:

Código	Especificação	Operação Especial	Projetos	Atividades	Total
20	PODER EXECUTIVO				
13	SECRETARIA MUNICIPAL DE ESPORTE				
27	Desporto e Lazer			43.496,39	43.496,39
27	812 Desporto Comunitário			43.496,39	43.496,39
27	812 0015 DESPORTO AMADOR			25.719,26	25.719,26
27	812 0015 MANUTENÇÃO DAS ATIVIDADES DA SECRETARIA			25.719,26	25.719,26
27	MUL. DE ESPORTE			17.777,13	17.777,13
27	812 3006 DIFUSÃO CULTURAL E DESENVOLVIMENTO ESPORTIVO E DE LAZER			7.860,12	7.860,12
27	812 3006 2022.0000 PROMOCÃO DE JOGOS ESTUDANTIS			9.917,01	9.917,01
27	812 3006 2023.0000 PROMOCÃO DE ATIVIDADES ESPORTIVAS			0,00	0,00
	TOTAL			43.496,39	43.496,39

Handwritten mark or signature

Year	Balance	Debit	Credit	Balance
1911				
1912				
1913				
1914				
1915				
1916				
1917				
1918				
1919				
1920				
1921				
1922				
1923				
1924				
1925				
1926				
1927				
1928				
1929				
1930				
1931				
1932				
1933				
1934				
1935				
1936				
1937				
1938				
1939				
1940				
1941				
1942				
1943				
1944				
1945				
1946				
1947				
1948				
1949				
1950				
1951				
1952				
1953				
1954				
1955				
1956				
1957				
1958				
1959				
1960				
1961				
1962				
1963				
1964				
1965				
1966				
1967				
1968				
1969				
1970				
1971				
1972				
1973				
1974				
1975				
1976				
1977				
1978				
1979				
1980				
1981				
1982				
1983				
1984				
1985				
1986				
1987				
1988				
1989				
1990				
1991				
1992				
1993				
1994				
1995				
1996				
1997				
1998				
1999				
2000				
2001				
2002				
2003				
2004				
2005				
2006				
2007				
2008				
2009				
2010				
2011				
2012				
2013				
2014				
2015				
2016				
2017				
2018				
2019				
2020				
2021				
2022				
2023				
2024				
2025				
2026				
2027				
2028				
2029				
2030				



PREFEITURA MUNICIPAL DE FERREIROS
 Av. Francisco Freire da Silva - CNPJ: 1361870/0001-02

PROGRAMA DE TRABALHO

(Inc. II, § 2º, Art. 2º)

Anexo 06
 Página 6
 Lei: , Data:

Código	Descrição	Operação Especial	Projetos	Atividades	Total
20	PODER EXECUTIVO				
14	SECRETARIA MUNICIPAL DA MULHER				
14	Direitos da Cidadania				
14	422	Direitos Individuais, Coletivos e Difusos			
14	422	3001	GESTÃO PÚBLICA		
14	422	3001	MANUTENÇÃO DA COORDENAÇÃO MUNICIPAL DE POLÍTICA PARA AS MULHERES	127.651,88	127.651,88
					TOTAL
				0,00	0,00
				127.651,88	127.651,88

4

DATE	DESCRIPTION	AMOUNT	CHECK NO.
10/15/20	STATE OF TEXAS	100.00	1001
10/15/20	STATE OF TEXAS	100.00	1002
10/15/20	STATE OF TEXAS	100.00	1003
10/15/20	STATE OF TEXAS	100.00	1004
10/15/20	STATE OF TEXAS	100.00	1005
10/15/20	STATE OF TEXAS	100.00	1006
10/15/20	STATE OF TEXAS	100.00	1007
10/15/20	STATE OF TEXAS	100.00	1008
10/15/20	STATE OF TEXAS	100.00	1009
10/15/20	STATE OF TEXAS	100.00	1010



PREFEITURA MUNICIPAL DE FERREIROS
 Av. Francisco Freire da Silva - CNPJ: 1361870/0001-02

PROGRAMA DE TRABALHO
 (Inc. II, § 2º, Art. 2º)

Anexo 06
 Página 7
 Lei: , Data:

Código	Especificação	Operação Especial	Projetos	Atividades	Total
20	PODER EXECUTIVO				
20	GABINETE DO PREFEITO				
04	Administração				
04	Administração Geral				
04	122				
04	122 3001				
04	122 3001 3001				
04	122.3001.1002.0000				
04	122.3001.1002.0000				
04	122.3001.2004.0000				
04	122.3001.2005.0000				
04	122.3001.2005.0000				
	DIVULGAÇÃO DOS ATOS DO EXECUTIVO				
	MANUTENÇÃO DO GABINETE				
	REQUIPAMENTO DO GABINETE				
	GESTÃO PÚBLICA				
	TOTAL	0,00	3.244,43	1.491.327,63	1.494.572,06

[Handwritten signature]

Handwritten signature or initials in the upper right corner of the page.

№	Наименование	Единица измерения	Количество	Цена за единицу	Сумма
1	Материалы	кг	100	1000	100000
2	Работы	шт	50	2000	100000
3	Услуги	ч	200	500	100000
4	Транспорт	км	1000	100	100000
5	Прочие	шт	100	1000	100000
Итого					400000

Составитель: [Имя]

Секретарь: [Имя]

Дата: [Дата]

PREFEITURA MUNICIPAL DE FERREIROS

Av. Francisco Freire da Silva - CNPJ: 1361870/0001-02



PROGRAMA DE TRABALHO
(Inc. II, § 2º, Art. 2º)

Anexo 06
Página 8
Lei: , Data:

Código	Descrição	Operação Especial	Projetos	Atividades	Total
20	PODER EXECUTIVO				
21	SECRETARIA DE FINANÇAS				
04	Administração			401.105,84	401.105,84
04	Administração Geral			401.105,84	401.105,84
04	122			401.105,84	401.105,84
04	122 3001			401.105,84	401.105,84
04	122 3001 0000			401.105,84	401.105,84
	MANUTENCAO DAS AÇÕES DA SECRETARIA				
	TOTAL	0,00	0,00	401.105,84	401.105,84

Handwritten mark or signature

DATE	DESCRIPTION	AMOUNT	CHECK NO.	BANK
11/15/2010	DEPOSIT	100.00		
11/16/2010	DEPOSIT	200.00		
11/17/2010	DEPOSIT	300.00		
11/18/2010	DEPOSIT	400.00		
11/19/2010	DEPOSIT	500.00		
11/20/2010	DEPOSIT	600.00		
11/21/2010	DEPOSIT	700.00		
11/22/2010	DEPOSIT	800.00		
11/23/2010	DEPOSIT	900.00		
11/24/2010	DEPOSIT	1000.00		
11/25/2010	DEPOSIT	1100.00		
11/26/2010	DEPOSIT	1200.00		
11/27/2010	DEPOSIT	1300.00		
11/28/2010	DEPOSIT	1400.00		
11/29/2010	DEPOSIT	1500.00		
11/30/2010	DEPOSIT	1600.00		

PREFEITURA MUNICIPAL DE FERREIROS

Av. Francisco Freire da Silva - CNPJ: 1361870/0001-02



PROGRAMA DE TRABALHO

(Inc. II, § 2º, Art. 2º)

Anexo 06
Página 9
Lei: , Data:

Código	Descrição	Projeto	Operação Especial	Atividades	Total
20	PODER EXECUTIVO				
30	SECRETARIA DE ADMINISTRAÇÃO				
04	Administração				
04	Administração Geral	2.743.161,01			
04	Administração Geral	2.743.161,01			
04	Administração Geral	2.743.161,01			
04	GESTÃO PÚBLICA				
122	GESTÃO PÚBLICA	2.743.161,01			
04	MANUTENÇÃO DOS SERVIÇOS ADMINISTRATIVOS				
04.122.3001.2002.0000	MANUTENÇÃO DOS SERVIÇOS ADMINISTRATIVOS	2.743.161,01			
04.122.3001.2063.0000	CAPACITAÇÃO DE SERVIDOR PÚBLICO MUNICIPAL	2.741.789,75			
04.122.3001.2063.0000	EM PROCESSO DE QUALIFICAÇÃO E REQUALIFICAÇÃO	1.371,26			
06	Segurança Pública				
06	Segurança Pública				
06	Administração Geral	482.450,86			
06	Administração Geral	482.450,86			
06	Administração Geral	482.450,86			
06	Administração Geral	482.450,86			
06	Administração Geral	482.450,86			
06	Administração Geral	482.450,86			
06.122.3001.2014.0000	MANUTENÇÃO DAS ATIVIDADES DA GUARDA MUNICIPAL				
06.122.3001.2014.0000	MANUTENÇÃO DAS ATIVIDADES DA GUARDA MUNICIPAL				
TOTAL		0,00	0,00	3.225.611,87	3.225.611,87

PREFEITURA MUNICIPAL DE FERREIROS

Av. Francisco Freire da Silva - CNPJ: 1361870/0001-02



PROGRAMA DE TRABALHO

(Inc. II, § 2º, Art. 2º)

20 PODER EXECUTIVO

40 SECRETARIA DE EDUCAÇÃO

Código	Especificação	Operação Especial	Projetos	Atividades	Total
12	Educação		362.818,59	2.660.622,93	3.023.441,52
12	306	Alimentação e Nutrição		550.561,25	550.561,25
12	306	ACCESSO À EDUCAÇÃO BÁSICA E QUALIDADE DO ENSINO		550.561,25	550.561,25
12	3061	GESTÃO PÚBLICA		550.561,25	550.561,25
12	3061	Ensino Fundamental	362.818,59	2.105.354,13	2.468.172,72
12	3001	IMPLANTACAO DE LABORATORIO DE INFORMATICA	6.856,30	6.856,30	6.856,30
12	3005	ACCESSO À EDUCAÇÃO BÁSICA E QUALIDADE DO ENSINO	365.962,29	2.105.354,13	2.461.316,42
12	3005	CONSTRUCAO E REVITALIZACAO DE UNIDADES ESCOLARES	137.126,10	137.126,10	137.126,10
12	3005	REEQUIPAR AS UNIDADES DE ENSINO	116.557,18	116.557,18	116.557,18
12	3005	AQUISICAO DE VEICULOS PARA TRANSPORTE ESCOLAR	13.712,61	13.712,61	13.712,61
12	3005	IMPLANTACAO DE CENTROS DE TECNOLOGIA MUNICIPAL	6.488,86	6.488,86	6.488,86
12	3005	RENOVACAO DO ACERVO DAS BIBLIOTECAS ESCOLARES	6.244,43	6.244,43	6.244,43
12	3005	CONSTRUCAO E AMPLIACAO DE QUADRAS ESPORTIVAS EM AMB ESCOLAR	39.067,63	39.067,63	39.067,63
12	3005	IMPLANTACAO DE LABORATORIO DE CIENCIAS	548,50	548,50	548,50
12	3005	AQUISICAO DE INSTRUMENTOS MUSICAIS PARA BANDA MARCIAL E FANFARRAS PARA ESCOLAS	7.082,63	7.082,63	7.082,63
12	3005	AQUISICAO DE KIT MATERIAL ESCOLAR DE APOIO AOS ESTUDANTES DO ENSINO BASICO E EJA	1.709,15	1.709,15	1.709,15
12	3005	AQUISICAO DE MATERIAL DIDACTICO E LITERARIO DE APOIO AOS ESTUDANTES DO ENSINO BASICO E EJA	13.712,60	13.712,60	13.712,60
12	3005	AQUISICAO DE LIVRO DIDACTICO PARA APOIO AOS ESTUDANTES DO ENSINO BASICO E EJA	13.712,60	13.712,60	13.712,60
12	3005	GESTAO DAS ACOES DA SECRETARIA DE EDUCACAO	715.085,94	715.085,94	715.085,94
12	3005	MANUTENCAO DO ENSINO BASICO	1.309.964,23	1.309.964,23	1.309.964,23
12	3005	PROGRAMA DE TRANSPORTE ESCOLAR - PNATE	32.542,82	32.542,82	32.542,82
12	3005	PROGRAMA DINHEIRO DIRETO NA ESCOLA - PDDE	2.742,52	2.742,52	2.742,52
12	3005	MANUTENCAO DE PROGRAMAS EDUCACIONAIS	685,63	685,63	685,63
12	3005	MANUTENCAO DAS ATIVIDADES DA BANDA MARCIAL	8.913,19	8.913,19	8.913,19
12	3005	PROGRAMA DE FORMACAO INICIAL DE PROFESSORES	1.371,26	1.371,26	1.371,26
12	3005	PROGRAMA DE FORMACAO CONTINUADA DE PROFESSORES DO ENSINO FUNDAMENTAL E EJA	5.485,04	5.485,04	5.485,04
12	3005	AQUISICAO DE MÓVEIS E EQUIPAMENTOS PARA MANUTENCAO DA SECRETARIA DE EDUCACAO	14.165,26	14.165,26	14.165,26
12	3005	AQUISICAO DE MÓVEIS E EQUIPAMENTOS PARA MANUTENCAO DO ENSINO BASICO	13.712,61	13.712,61	13.712,61
12	3005	AQUISICAO DE MÓVEIS E EQUIPAMENTOS PARA MANUTENCAO DO PPDE	685,63	685,63	685,63
12	3005	Ensinso Médio	1.965,03	1.965,03	1.965,03

PREFEITURA MUNICIPAL DE FERREIROS

Av. Francisco Freire da Silva - CNPJ: 11361870/0001-02



PROGRAMA DE TRABALHO
(Inc. II, § 2º, Art. 2º)

Anexo 06
Página 12
Lei: , Data:

Código	Especificação	Operação Especial	Projetos	Atividades	Total
20	PODER EXECUTIVO				
50	FUNDO DE MANUT E DESENVOLV DA EDUCACAO BASICA - FUNDEB				
12	Educação				
12	361 Ensino Fundamental				
12	361 3005 ACESSO À EDUCAÇÃO BÁSICA E QUALIDADE DO ENSINO				
12.361.3005.1004.0000	CONSTRUÇÃO E REVITALIZAÇÃO DE UNIDADES ESCOLARES		89.558,00		89.558,00
12.361.3005.2017.0000	MANUTENÇÃO DO ENSINO FUNDAMENTAL - 30%		2.718.132,38		2.718.132,38
12.361.3005.2026.0000	MANUTENÇÃO E DESENVOLVIMENTO DO ENSINO FUNDAMENTAL - 70%		6.431.673,91		6.431.673,91
12.361.3005.2027.0000	PROGRAMA DE CAPACITAÇÃO E HABILITAÇÃO DE PROFESSORES		1.371,26		1.371,26
12.361.3005.2028.0000	PROGRAMA DE TRANSPORTE ESCOLAR - TRANSP. ESTADO		13.479,63		13.479,63
	TOTAL		89.558,00	9.164.657,18	9.254.215,18

[Handwritten signature]

№	Наименование	Единица измерения	Количество	Цена за единицу	Сумма
1	Бумага	лист	1000	0,15	150,00
2	Клей	кг	5	20,00	100,00
3	Лента	м	100	1,00	100,00
4	Клей	кг	5	20,00	100,00
5	Лента	м	100	1,00	100,00
6	Клей	кг	5	20,00	100,00
7	Лента	м	100	1,00	100,00
8	Клей	кг	5	20,00	100,00
9	Лента	м	100	1,00	100,00
10	Клей	кг	5	20,00	100,00
11	Лента	м	100	1,00	100,00
12	Клей	кг	5	20,00	100,00
13	Лента	м	100	1,00	100,00
14	Клей	кг	5	20,00	100,00
15	Лента	м	100	1,00	100,00
16	Клей	кг	5	20,00	100,00
17	Лента	м	100	1,00	100,00
18	Клей	кг	5	20,00	100,00
19	Лента	м	100	1,00	100,00
20	Клей	кг	5	20,00	100,00
21	Лента	м	100	1,00	100,00
22	Клей	кг	5	20,00	100,00
23	Лента	м	100	1,00	100,00
24	Клей	кг	5	20,00	100,00
25	Лента	м	100	1,00	100,00
26	Клей	кг	5	20,00	100,00
27	Лента	м	100	1,00	100,00
28	Клей	кг	5	20,00	100,00
29	Лента	м	100	1,00	100,00
30	Клей	кг	5	20,00	100,00
31	Лента	м	100	1,00	100,00
32	Клей	кг	5	20,00	100,00
33	Лента	м	100	1,00	100,00
34	Клей	кг	5	20,00	100,00
35	Лента	м	100	1,00	100,00
36	Клей	кг	5	20,00	100,00
37	Лента	м	100	1,00	100,00
38	Клей	кг	5	20,00	100,00
39	Лента	м	100	1,00	100,00
40	Клей	кг	5	20,00	100,00
41	Лента	м	100	1,00	100,00
42	Клей	кг	5	20,00	100,00
43	Лента	м	100	1,00	100,00
44	Клей	кг	5	20,00	100,00
45	Лента	м	100	1,00	100,00
46	Клей	кг	5	20,00	100,00
47	Лента	м	100	1,00	100,00
48	Клей	кг	5	20,00	100,00
49	Лента	м	100	1,00	100,00
50	Клей	кг	5	20,00	100,00

Итого: 5000,00

Всего: 5000,00

Итого: 5000,00

Итого: 5000,00



PROGRAMA DE TRABALHO
 (Inc. II, § 2º, Art. 2º)

Anexo 06
 Página 13
 Lei: , Data:

Código	Especificação	Operação Especial	Projetos	Atividades	Total
20	PODER EXECUTIVO				
70	SECRETARIA DE OBRAS E URBANISMO				
15	Urbanismo				
15	122	Administração Geral			
15	122	FERREIROS INTEGRADO	1.371,26	2.426.510,28	2.426.510,28
15	122	MODERNIZAÇÃO E REEQUIPAMENTO DOS SERVIÇOS URBANOS	1.371,26	2.425.139,02	2.426.510,28
15	122	MANUTENÇÃO DAS AÇÕES DA SECRETARIA	1.371,26	2.282.209,70	2.282.209,70
15	122	MANUTENÇÃO E LOCAÇÃO DE MOTONIVELADORA, RETROESCAVADEIRA E ASSEMBELHADOS PARA A SEC OBRAS	142.929,32	142.929,32	142.929,32
15	451	Infra-Estrutura Urbana			
15	451	FERREIROS INTEGRADO	683.336,62	292.764,21	976.100,83
15	451	CONSTRUCÃO E RECUPERAÇÃO DE CALÇADAS E PASSEIOS PÚBLICOS	683.336,62	292.764,21	976.100,83
15	451	CONSTRUCÃO DE REPOSIÇÃO DE CALÇAMENTO, INCLUSIVE MEIO-FIO	369.088,86	369.088,86	369.088,86
15	451	PAVIMENTAÇÃO E RECAPEAMENTO ASFALTICO	61.594,92	61.594,92	61.594,92
15	451	CONSTRUCÃO, REFORMA E REVITALIZAÇÃO DE PRAÇAS E PARQUES	24.400,46	24.400,46	24.400,46
15	451	CONSTRUCÃO E RECUPERAÇÃO DE GALERIAS PLUVIAIS	46.255,43	46.255,43	46.255,43
15	451	CONSTRUCÃO, REFORMA E AMPLIAÇÃO DO CEMITERIO MUNICIPAL	142.243,69	142.243,69	142.243,69
15	451	MANUTENÇÃO DE ESGOTOS E GALERIAS PLUVIAIS	290.707,32	290.707,32	290.707,32
15	452	Serviços Urbanos			
15	452	FERREIROS INTEGRADO	517.496,57	517.496,57	517.496,57
15	452	Serviços Urbanos			
15	452	MANUTENÇÃO DOS SERVICOS DE LIMPEZA URBANA E COLETA SELETIVA	517.496,57	517.496,57	517.496,57
15	605	Abastecimento			
15	605	FERREIROS INTEGRADO	20.201,46	20.201,46	20.201,46
15	605	MODERNIZAÇÃO DO MERCADO PÚBLICO	20.201,46	20.201,46	20.201,46
17	Saneamento				
17	512	Saneamento Básico Urbano			
17	512	FERREIROS INTEGRADO	137.765,15	137.765,15	137.765,15
17	512	SANEAMENTO BÁSICO E INFRA-ESTRUTURA DE LOTAMENTO POPULARES	137.765,15	137.765,15	137.765,15
17	512	PAVIMENTAÇÃO E DRENAGEM DO LOTAMENTO DO PARA	64.655,63	64.655,63	64.655,63
25	Energia				
25	452	Serviços Urbanos			
25	452	FERREIROS INTEGRADO	652.034,56	652.034,56	652.034,56
25	452	EXTENSAO DE REDE ELETRICA E MANUTENCAO DA ILUMINACAO PUBLICA	652.034,56	652.034,56	652.034,56

Handwritten signature or mark in blue ink.

1
2
3
4
5
6
7
8
9
10
11
12
13
14
15
16
17
18
19
20
21
22
23
24
25
26
27
28
29
30
31
32
33
34
35
36
37
38
39
40
41
42
43
44
45
46
47
48
49
50
51
52
53
54
55
56
57
58
59
60
61
62
63
64
65
66
67
68
69
70
71
72
73
74
75
76
77
78
79
80
81
82
83
84
85
86
87
88
89
90
91
92
93
94
95
96
97
98
99
100

101. ...
 102. ...
 103. ...
 104. ...
 105. ...
 106. ...
 107. ...
 108. ...
 109. ...
 110. ...
 111. ...
 112. ...
 113. ...
 114. ...
 115. ...
 116. ...
 117. ...
 118. ...
 119. ...
 120. ...
 121. ...
 122. ...
 123. ...
 124. ...
 125. ...
 126. ...
 127. ...
 128. ...
 129. ...
 130. ...
 131. ...
 132. ...
 133. ...
 134. ...
 135. ...
 136. ...
 137. ...
 138. ...
 139. ...
 140. ...
 141. ...
 142. ...
 143. ...
 144. ...
 145. ...
 146. ...
 147. ...
 148. ...
 149. ...
 150. ...



PREFEITURA MUNICIPAL DE FERREIROS
 Av. Francisco Freire da Silva - CNPJ: 11361870/0001-02

PROGRAMA DE TRABALHO
 (Inc. II, § 2º, Art. 2º)

Anexo 06
 Página 14
 Lei: , Data:

20	PODER EXECUTIVO	70	SECRETARIA DE OBRAS E URBANISMO
----	-----------------	----	---------------------------------

Código	Especificação	Operação Especial	Projetos	Atividades	Total
26	Transporte		15.536,52	25.368,32	40.904,84
26	122	Administração Geral	23.997,06	23.997,06	23.997,06
26	122	FERREIROS INTEGRADO	23.997,06	23.997,06	23.997,06
26	122.3008.2033.0000	MANUTENCAO DA GARAGEM MUNICIPAL	23.997,06	23.997,06	23.997,06
26	782	Transporte Rodoviário			
26	782	FERREIROS INTEGRADO	15.536,52	1.371,26	16.907,78
26	782	3008	15.536,52	1.371,26	16.907,78
26	782.3008.1018.0000	CONSTRUCAO DE ABRIGOS DE PASSAGEIROS	15.536,52	1.371,26	16.907,78
26	782.3008.2034.0000	RECUPERACAO E MELHORIA DAS ESTRADAS VICINAIS	15.536,52	1.371,26	16.907,78
27	812	Desporto e Lazer	198.176,49	198.176,49	198.176,49
27	812	Desporto Comunitário	181.268,71	181.268,71	181.268,71
27	812	3008	181.268,71	181.268,71	181.268,71
27	812.3008.1009.0000	CONSTRUCAO DE GINASIO POLIVALENTE DE ESPORTES	181.268,71	4.113,78	181.268,71
27	812.3008.1016.0000	REFORMA, AMPLIACAO E ILUMINACAO DO ESTADIO MUNICIPAL	176.469,30	176.469,30	176.469,30
27	812.3008.1022.0000	CONSTRUCAO DE MINI-CAMPO PARA FUTEBOL SOCIETY	685,63	685,63	685,63
27	813	Lazer	16.907,78	16.907,78	16.907,78
27	813	3008	16.907,78	16.907,78	16.907,78
27	813.3008.1021.0000	FERREIROS INTEGRADO	16.907,78	16.907,78	16.907,78
27	813.3008.1021.0000	REVITALIZACAO DE PRACAS E AREAS DE LAZER	16.907,78	16.907,78	16.907,78
TOTAL		0,00	1.056.387,50	3.912.802,68	4.969.190,18

10

1
2
3
4
5
6
7
8
9
10
11
12
13
14
15
16
17
18
19
20
21
22
23
24
25
26
27
28
29
30
31
32
33
34
35
36
37
38
39
40
41
42
43
44
45
46
47
48
49
50
51
52
53
54
55
56
57
58
59
60
61
62
63
64
65
66
67
68
69
70
71
72
73
74
75
76
77
78
79
80
81
82
83
84
85
86
87
88
89
90
91
92
93
94
95
96
97
98
99
100

COMMISSION DE LA REFORME ADMINISTRATIVE
 LE 15 JANVIER 1968

1000



PREFEITURA MUNICIPAL DE FERREIROS
 Av. Francisco Freire da Silva - CNPJ: 1361870/0001-02

PROGRAMA DE TRABALHO
 (Inc. II, § 2º, Art. 2º)

Anexo 06
 Página 20
 Lei: , Data:

Código	Especificação	Operação Especial	Projetos	Atividades	Total
30	FUNDOS MUNICIPAIS				
20	FUNDO MUNICIPAL DE APOSENTADORIAS E REFORMAS - FUMAP				
09	Previdência Social			8.257.448,80	8.257.448,80
09	272	Previdência do Regime Estatutário		8.257.448,80	8.257.448,80
09	272	3003	PREVIDÊNCIA PRÓPRIA	8.257.448,80	8.257.448,80
09	272.3003.2056.0000	GESTÃO DAS AÇÕES DO FUNDO DE APOSENTADORIAS		235.572,42	235.572,42
09	272.3003.2065.0000	ENCARGOS COM INATIVOS E PENSIONISTAS		8.021.876,38	8.021.876,38
99	Reserva de Contingência			73.845,75	73.845,75
99	999	Reserva de Contingência		73.845,75	73.845,75
99	999	999	Reserva de Contingência	73.845,75	73.845,75
99	999	999	999	73.845,75	73.845,75
99.999.9999.9991.0000	RESERVA DE CONTINGÊNCIA			73.845,75	73.845,75
99.999.9999.9991.0000	RESERVA DO RPPS			73.845,75	73.845,75
TOTAL					8.331.294,55



PREFEITURA MUNICIPAL DE FERREIROS

Av. Francisco Freire da Silva - CNPJ: 11361870/0001-02

Anexo 06
Página 21
Lei: , Data:

PROGRAMA DE TRABALHO

(Inc. II, § 2º, Art. 2º)

30 FUNDOS MUNICIPAIS					
30 FUNDO MUNICIPAL DE DESENVOLVIMENTO SOCIAL - FEM					
Código	Especificação	Operação Especial	Projetos	Atividades	T o t a l
15	Urbanismo		275.623,44		275.623,44
15	451 Infra-Estrutura Urbana		275.623,44		275.623,44
15	451 3008 FERREIROS INTEGRADO		275.623,44		275.623,44
15.451.3008.1048.0000	EXECUÇÃO DE OBRAS DE INFRA-ESTRUTURA		275.623,44		275.623,44
TOTAL		0,00	275.623,44	0,00	275.623,44



PREFEITURA MUNICIPAL DE FERREIROS

Av. Francisco Freire da Silva - CNPJ: 11361870/0001-02

Anexo 06
Página 22
Lei: , Data:

PROGRAMA DE TRABALHO

(Inc. II, § 2º, Art. 2º)

30 FUNDOS MUNICIPAIS						
40 FUNDO DO IDOSO						
Código	Especificação	Operação Especial	Projetos	Atividades	T o t a l	
08	Assistência Social			4.500,32	4.500,32	
08	244 Assistência Comunitária			4.500,32	4.500,32	
08	244 0045 MANUTENÇÃO DAS ATIVIDADES DO FUNDO MUNICIPAL DO ISOSO			4.500,32	4.500,32	
08.244.0045.4014.0000	MANUTENÇÃO DAS ATIVIDADES DO FUNDO MUNICIPAL DO ISOSO			4.500,32	4.500,32	
TOTAL		0,00	0,00	4.500,32	4.500,32	

REPÚBLICA MUNICIPAL DE FERREIRA

SECRETARIA MUNICIPAL DE PLANEJAMENTO E FINANÇAS

PROGRAMA DE TRABALHO

ANO 2014

Item	Descrição	Valor (R\$)	Observações
1	Salário	1200000	
2	Aluguel	120000	
3	Alimentação	120000	
4	Transporte	120000	
5	Outros	120000	
Total		2880000	

19



PREFEITURA MUNICIPAL DE FERREIROS

Av. Francisco Freire da Silva - CNPJ: 11361870/0001-02

Anexo 06
Página 23
Lei: , Data:

PROGRAMA DE TRABALHO

(Inc. II, § 2º, Art. 2º)

90 Reserva de Contingência					
99 RESERVA DE CONTIGENCIA					
Código	Especificação	Operação Especial	Projetos	Atividades	Total
99	Reserva de Contingência	2.153.217,02			2.153.217,02
99	999 Reserva de Contingência	2.153.217,02			2.153.217,02
99	999 9999 RESERVA DE CONTINGÊNCIA	2.153.217,02			2.153.217,02
99.999.9999.9999.0000	RESERVA DE CONTIGENCIA	2.153.217,02			2.153.217,02
TOTAL		2.153.217,02	0,00	0,00	2.153.217,02
TOTAL GERAL		2.902.896,67	2.576.761,41	48.419.804,00	53.899.462,08

LEI Nº 1.111 de 15 de dezembro de 2022.

Estima a Receita e Fixa a Despesa sobre a Lei Orçamentária para o exercício de 2023 e dá outras providências.

O PREFEITO DO MUNICÍPIO DE FERREIROS, Estado de Pernambuco, no uso das atribuições conferidas pela Lei Orgânica Municipal, consoante disposições contidas no § 1º do art. 124, da Constituição do Estado de Pernambuco, do art. 165, § 2.º, da Constituição Federal e do art. 4.º, da Lei Complementar n.º 101, de 04 de maio de 2000, faz saber que a Câmara aprovou e eu sanciono a seguinte lei:

Art. 1º – A Presente Lei estima a Receita em R\$ 53.899.462,08 (Cinquenta e três milhões, oitocentos e noventa e nove mil, quatrocentos e sessenta e dois reais e oito centavos) e fixa a Despesa em igual valor, do Município de Ferreiros para o Exercício de 2023, compreendendo:

ORÇAMENTO GERAL 2023	
	Em R\$ 1,00
I – GERAL	
RECEITAS	53.899.462,08
DESPESAS	53.899.462,08
II - FISCAL	
RECEITAS	30.853.126,31
DESPESAS	30.853.126,31
III - SEGURIDADE SOCIAL	
RECEITAS	23.046.335,77
DESPESAS	23.046.335,77

I – O Orçamento Fiscal referente aos Poderes Municipais, seus órgãos e entidades da Administração Direta, inclusive Fundos e Fundação instituída pelo Poder Público;

II – O Orçamento da Seguridade Social, abrangendo todas as entidades e órgãos a ela vinculadas;

Art. 2º – Ficam estimadas as Receitas e fixadas as Despesas, respeitadas as fontes de recursos estabelecidas e indicam compatibilidade e adequação as Leis de Diretrizes Orçamentárias e PPA vigente.

Art. 3º. – A Receita total estimada no mesmo valor da Despesa Total em R\$ 53.899.462,08 (Cinquenta e três milhões, oitocentos e noventa e nove mil, quatrocentos e sessenta e dois reais e oito centavos) sendo R\$ 30.853.126,31 (Trinta milhões, oitocentos e cinquenta e três mil, cento e vinte e seis reais e trinta e um centavos) do Orçamento Fiscal Municipal e R\$ 23.046.335,77 (Vinte e três milhões, quarenta e seis mil, trezentos e trinta e cinco reais e setenta e sete centavos) do Orçamento da Seguridade Social, bem como aos recursos vinculados no âmbito dos Poderes Estadual e Federal.

Art. 4º – A Receita será realizada mediante arrecadação dos Tributos e de outras Receitas Correntes e de Capital na forma da legislação em vigor, de acordo com o seguinte sumário Geral:

14

THE REPUBLICAN PARTY OF THE STATE OF TEXAS

CONSTITUTION AND BY-LAWS

ADOPTED AT THE ANNUAL CONVENTION HELD AT DALLAS, TEXAS, ON THE 15TH DAY OF SEPTEMBER, 1890.

THE REPUBLICAN PARTY

ARTICLE I	OF THE	CONSTITUTION
SECTION 1		
SECTION 2		
SECTION 3		
SECTION 4		
SECTION 5		
SECTION 6		
SECTION 7		
SECTION 8		
SECTION 9		
SECTION 10		
SECTION 11		
SECTION 12		
SECTION 13		
SECTION 14		
SECTION 15		
SECTION 16		
SECTION 17		
SECTION 18		
SECTION 19		
SECTION 20		
SECTION 21		
SECTION 22		
SECTION 23		
SECTION 24		
SECTION 25		
SECTION 26		
SECTION 27		
SECTION 28		
SECTION 29		
SECTION 30		
SECTION 31		
SECTION 32		
SECTION 33		
SECTION 34		
SECTION 35		
SECTION 36		
SECTION 37		
SECTION 38		
SECTION 39		
SECTION 40		
SECTION 41		
SECTION 42		
SECTION 43		
SECTION 44		
SECTION 45		
SECTION 46		
SECTION 47		
SECTION 48		
SECTION 49		
SECTION 50		
SECTION 51		
SECTION 52		
SECTION 53		
SECTION 54		
SECTION 55		
SECTION 56		
SECTION 57		
SECTION 58		
SECTION 59		
SECTION 60		
SECTION 61		
SECTION 62		
SECTION 63		
SECTION 64		
SECTION 65		
SECTION 66		
SECTION 67		
SECTION 68		
SECTION 69		
SECTION 70		
SECTION 71		
SECTION 72		
SECTION 73		
SECTION 74		
SECTION 75		
SECTION 76		
SECTION 77		
SECTION 78		
SECTION 79		
SECTION 80		
SECTION 81		
SECTION 82		
SECTION 83		
SECTION 84		
SECTION 85		
SECTION 86		
SECTION 87		
SECTION 88		
SECTION 89		
SECTION 90		
SECTION 91		
SECTION 92		
SECTION 93		
SECTION 94		
SECTION 95		
SECTION 96		
SECTION 97		
SECTION 98		
SECTION 99		
SECTION 100		

ARTICLE II

ARTICLE III

I - ORÇAMENTO FISCAL E DA SEGURIDADE SOCIAL	
RECEITA CORRENTES	
Impostos, Taxas e Contribuições de Melhoria	1.098.791,24
Receita de Contribuições	2.358.940,05
Receita Patrimonial	21.083,86
Receita de Serviços	34.774,09
Transferências Correntes	50.440.483,17
Outras Receitas Correntes	15.536,52
Receitas de Contribuições – Intra-Orçamentária	3.483.002,74
Outras Receitas Correntes	2.899.730,05
Dedução das Receitas para Formação do FUNDEB	-6.590.005,73
RECEITA DE CAPITAL	
Alienação de Bens	137.126,09
Transferências de Capital	0,00
TOTAL GERAL DA RECEITA PREVISTA	53.899.462,08

Art. 5º – A Despesa será realizada segundo a discriminação estabelecida pelas Portarias estabelecidas pela Secretaria do Tesouro Nacional – STN:

I - ORÇAMENTO FISCAL E DA SEGURIDADE SOCIAL	
1. DESPESAS	
2.1 COM RECURSOS DO TESOURO e Outras Fontes	
01 – Legislativa	2.404.987,51
04 - Administração	5.667.720,75
06 – Segurança Pública	482.450,86
08 – Assistência Social	2.544.898,26
09 – Previdência Social	8.257.448,80
10 - Saúde	12.243.988,71
12 – Educação	12.277.656,70
13 – Cultura	766.092,20
14 – Direitos da Cidadania	127.651,88
15 – Urbanismo	4.215.932,58
17 - Saneamento	139.822,04
18 – Gestão Ambiental	38.841,30
20 – Agricultura	243.385,50
23 – Comercio e Serviços	2.056,89
25 - Energia	652.034,56
26 – Transporte	40.904,84
27 – Desporto e Lazer	241.672,88
28 – Encargos Especiais	1.324.853,05
99 – Reserva de Contingência	2.227.062,77
SUB TOTAL	53.899.462,08

N

REVENUE STATEMENT FOR THE YEAR 1980	
100,000.00	Income from operations
20,000.00	Interest income
10,000.00	Dividend income
5,000.00	Capital gains
15,000.00	Other income
150,000.00	Total Revenue
(100,000.00)	Operating expenses
(20,000.00)	Interest expense
(10,000.00)	Depreciation
(5,000.00)	Other expenses
(35,000.00)	Total Expenses
115,000.00	Net Income

Page 2 of 2 - A copy of this report is available for inspection at the office of the Controller, State of California, Sacramento, California.

STATEMENT OF REVENUES AND EXPENSES - 1980	
100,000.00	Income from operations
20,000.00	Interest income
10,000.00	Dividend income
5,000.00	Capital gains
15,000.00	Other income
150,000.00	Total Revenue
(100,000.00)	Operating expenses
(20,000.00)	Interest expense
(10,000.00)	Depreciation
(5,000.00)	Other expenses
(35,000.00)	Total Expenses
115,000.00	Net Income

I - ORÇAMENTO FISCAL E DA SEGURIDADE SOCIAL	
1. DESPESAS POR CATEGORIAS ECONOMICAS	
3.1 DESPESAS CORRENTES	48.159.765,83
Pessoal e Encargos Sociais	31.450.773,26
Juros e Encargos da Dívida	195.686,20
Outras Despesas Correntes	16.513.306,37
3.2 – DESPESAS DE CAPITAL	3.512.633,48
Investimentos	3.035.913,94
Amortização da Dívida	476.719,54
3.3 - RESERVA DE CONTINGENCIA	1.748.524,91
Reserva de Contingência – Administração Direta	2.153.217,02
Reserva de Contingência – RPPS	73.845,75
TOTAL GERAL ORÇAMENTO FISCAL e DA SEGURIDADE	53.899.462,08
TOTAL GERAL DA DESPESA FIXADA	53.899.462,08

Art. 6º. – O Poder Executivo, no interesse da Administração poderá designar como Unidades Gestoras de Créditos Orçamentários, unidades orçamentárias subordinadas ao mesmo órgão, com as atribuições de movimentar dotações atribuídas as unidades orçamentárias, atendendo as disposições do artigo 14, Parágrafo Único e do artigo 66 da Lei Federal n. 4.320/64 de 17 de Março de 1964.

Art. 7º – Fica o Poder Executivo autorizado, nos termos do Parágrafo 8. do artigo 165 da Constituição Federal, a:

I – Abrir Créditos Suplementares e especiais, no decorrer do Exercício de 2023, até o percentual de 40% (quarenta por cento) do Orçamento Geral, para atender as Despesas cujas dotações se verificarem insuficientes;

II – realizar operações de créditos por antecipação da receita para atender a insuficiências de caixa.

III – Proceder remanejamento de dotações para ajustes de fontes de recursos compatíveis para adequação do cronograma orçamentário e financeiro, sem onerar o limite fixado no inciso I do caput.

§ 1º O limite de que trata o inciso I do caput não se aplica quando a suplementação correr à conta de anulação de dotações de subtítulos integrantes da mesma ação no âmbito do Orçamento Fiscal e da Seguridade Social para cumprimento da obtenção da meta de resultado primário estabelecida na LDO – Lei de Diretrizes Orçamentárias.

Art. 8º – O Quadro de Detalhamento da Despesa por elemento, será publicado, através de Decreto do Poder Executivo, imediatamente após a publicação da Presente Lei, inclusive com indicação clara das fontes de recursos para execução orçamentária, em conformidade com quadro do STN – Secretaria do Tesouro Nacional e Tribunal de Contas do Estado de Pernambuco.

Parágrafo Único – A Discriminação da Despesa de que trata o caput deste artigo será feita em cada projeto, atividade, ou operações especiais com a demonstração, por fontes de recursos, das categorias econômicas, grupos de despesa, modalidades de aplicação e elementos de despesa, estes últimos poderão ser alterados por acréscimo e ou por sua inclusão em grupo de despesa, mediante registro contábil operacionalizado diretamente em sistema informatizado, não sendo computadas, tais

M

STATE OF TEXAS		COUNTY OF []	
INVESTMENT STATEMENT			
ASSETS		LIABILITIES	
1. Cash	100.00	1. Accounts Payable	50.00
2. Accounts Receivable	200.00	2. Notes Payable	100.00
3. Inventory	150.00	3. Other Liabilities	50.00
4. Prepaid Expenses	50.00		
5. Other Assets	50.00		
Total Assets	550.00	Total Liabilities	200.00
		Equity	350.00

Article 1 - This certificate is a part of the financial statements of the company and is subject to the same conditions and restrictions as the other financial statements of the company.

Article 2 - The company is a corporation organized under the laws of the State of Texas and is authorized to do business in any state where it may lawfully do business.

Article 3 - The company is a public utility and is subject to the jurisdiction of the Public Utility Commission of the State of Texas.

Article 4 - The company is a member of the American Public Utility Association and is subject to the rules and regulations of that organization.

Article 5 - The company is a member of the National Public Utility Employees Association and is subject to the rules and regulations of that organization.

Article 6 - The company is a member of the National Public Utility Workers Union and is subject to the rules and regulations of that organization.

alterações, nos limites legais autorizados para abertura de créditos suplementares, e que será disciplinado por portarias do Secretário da Fazenda do Município.

Art. 9º – Excluem-se dos limites definidos no caput do art. 7.º, os créditos suplementares decorrentes de operações de crédito, e aquelas indicadas ao grupo de pessoal e encargos sociais, bem como aquelas previsões do art. 22 da Lei de Diretrizes Orçamentárias.

Art. 10 – Para efeito das alterações orçamentárias através de créditos adicionais, observar-se o seguinte:

I – só será considerado crédito adicional especial a inclusão de novos projetos, atividades ou operações especiais nos programas respectivos, desde que haja autorização legislativa específica para sua abertura;

II – não serão considerados, para efeito do Inciso I, a inclusão de dotação de dotação orçamentária já existente mesmo que em fonte de recursos não prevista, excepcionalmente regulamentado por portaria do Secretário Municipal da Fazenda.

III – a inclusão ou alteração de grupo de despesa em projeto, atividades ou operação especial, contemplados na Lei Orçamentária e em créditos adicionais será feita mediante a abertura de crédito adicional suplementares, respeitados os objetivos dos programas aos quais se vinculam.

Art. 11 – O Orçamento Anual, objetivo da presente lei corresponde ao Orçamento Fiscal e Orçamento de Seguridade Social, estabelecidos na legislação vigente.

Art. 12 – Esta Lei entrará em vigor na data de sua publicação, com seus efeitos jurídicos a partir de 01 de Janeiro de 2023.

Art. 13 – Ficam revogadas, expressamente, todas as disposições em contrário.

Gabinete do Prefeito, 15 de Dezembro de 2022.



JOSE ROBERTO DE OLIVEIRA
PREFEITO

1950-1951

1952-1953

1954-1955

1956-1957

1958-1959

1960-1961

1962-1963

1964-1965



PREFEITURA MUNICIPAL DE FERREIROS
 Av. Francisco Freire da Silva - CNPJ:11361870/0001-02
DEMONSTRATIVO DA RECEITA E DESPESA SEGUNDO AS CATEGORIAS ECONOMICAS
 (Inc. II, §1º, Art.2º)

Anexo 01

Página 1
 Lei: , Data:

RECEITA	R\$	R\$
---------	-----	-----

RECEITAS CORRENTES		
IMPOSTOS, TAXAS E CONTRIBUIÇÕES DE MELHORIA	1.088.791,24	
CONTRIBUIÇÕES	2.358.940,05	
RECEITA PATRIMONIAL	21.083,86	
RECEITA DE SERVIÇOS	34.774,09	
TRANSFERÊNCIAS CORRENTES	50.440.483,17	
OUTRAS RECEITAS CORRENTES	15.536,52	
CONTRIBUIÇÕES (INTRA)	3.483.002,74	
OUTRAS RECEITAS CORRENTES (INTRA)	2.899.730,05	
(R) DEDUÇÕES DO FUNDEB	-6.590.005,73	
SUB TOTAL		53.762.335,99

TOTAL		53.762.335,99
SUPERAVIT DO ORÇAMENTO CORRENTE		5.602.570,16
RECEITAS DE CAPITAL		
ALIENAÇÃO DE BENS	137.126,09	
SUB TOTAL		137.126,09
TOTAL		5.739.696,25

RESUMO		
RECEITAS CORRENTES	53.969.608,93	
RECEITAS CORRENTES (INTRA)	6.382.732,79	
DEDUÇÕES DA RECEITA CORRENTE	-6.590.005,73	
RECEITAS DE CAPITAL	137.126,09	
TOTAL DE RECEITAS	53.899.462,08	
TOTAL		53.899.462,08

DESPESA	R\$	R\$
---------	-----	-----

DESPESAS CORRENTES		
PESSOAL E ENCARGOS SOCIAIS	31.450.773,26	
JUROS E ENCARGOS DA DÍVIDA	195.686,20	
OUTRAS DESPESAS CORRENTES	16.513.306,37	
SUB TOTAL		48.159.765,83
SUPERAVIT DO ORÇAMENTO CORRENTE		5.602.570,16
TOTAL		53.762.335,99

DESPESAS DE CAPITAL		
INVESTIMENTOS	3.035.913,94	
AMORTIZAÇÃO DA DÍVIDA	476.719,54	
SUB TOTAL		3.512.633,48
RESERVA DO RPPS		73.845,75
RESERVA DE CONTINGENCIA		2.153.217,02
TOTAL		5.739.696,25

RESUMO		
DESPESAS CORRENTES	48.159.765,83	
DESPESAS DE CAPITAL	3.512.633,48	
RESERVA DE CONTINGENCIA	2.227.062,77	
TOTAL DE DESPESA	53.899.462,08	
TOTAL		53.899.462,08

BOLETIN DE LA MISION DE REFERENCIA

El presente boletín tiene como finalidad informar a la comunidad sobre los avances de la misión de referencia y los resultados de los trabajos realizados.

ACTIVIDADES REALIZADAS EN EL MES DE ABRIL DEL 2011

Actividad	Descripción	Responsable
Reunión de trabajo	Reunión de trabajo con el equipo de trabajo para discutir los avances de la misión de referencia.	Dr. [Nombre]
Revisión de documentos	Revisión de documentos de trabajo para asegurar la calidad de los mismos.	Dr. [Nombre]
Revisión de la base de datos	Revisión de la base de datos para asegurar la integridad de los datos.	Dr. [Nombre]
Revisión de la literatura	Revisión de la literatura científica relacionada con el tema de la misión de referencia.	Dr. [Nombre]
Revisión de la legislación	Revisión de la legislación nacional e internacional relacionada con el tema de la misión de referencia.	Dr. [Nombre]
Revisión de la normativa	Revisión de la normativa nacional e internacional relacionada con el tema de la misión de referencia.	Dr. [Nombre]
Revisión de la jurisprudencia	Revisión de la jurisprudencia nacional e internacional relacionada con el tema de la misión de referencia.	Dr. [Nombre]
Revisión de la doctrina	Revisión de la doctrina nacional e internacional relacionada con el tema de la misión de referencia.	Dr. [Nombre]
Revisión de la práctica	Revisión de la práctica nacional e internacional relacionada con el tema de la misión de referencia.	Dr. [Nombre]

Actividad	Descripción	Responsable
Revisión de la legislación	Revisión de la legislación nacional e internacional relacionada con el tema de la misión de referencia.	Dr. [Nombre]
Revisión de la normativa	Revisión de la normativa nacional e internacional relacionada con el tema de la misión de referencia.	Dr. [Nombre]
Revisión de la jurisprudencia	Revisión de la jurisprudencia nacional e internacional relacionada con el tema de la misión de referencia.	Dr. [Nombre]
Revisión de la doctrina	Revisión de la doctrina nacional e internacional relacionada con el tema de la misión de referencia.	Dr. [Nombre]
Revisión de la práctica	Revisión de la práctica nacional e internacional relacionada con el tema de la misión de referencia.	Dr. [Nombre]
Revisión de la literatura	Revisión de la literatura científica relacionada con el tema de la misión de referencia.	Dr. [Nombre]
Revisión de la base de datos	Revisión de la base de datos para asegurar la integridad de los datos.	Dr. [Nombre]
Revisión de documentos	Revisión de documentos de trabajo para asegurar la calidad de los mismos.	Dr. [Nombre]
Reunión de trabajo	Reunión de trabajo con el equipo de trabajo para discutir los avances de la misión de referencia.	Dr. [Nombre]

Dr. [Nombre]



PREFEITURA MUNICIPAL DE FERREIROS
Av. Francisco Freire da Silva - CNPJ: 1361870/0001-02
DEMONSTRATIVO DA RECEITA E DESPESA SEGUNDO AS CATEGORIAS ECONOMICAS
(Inc. II, §1º, Art. 2º)

Anexo 01

Página 2

Lei: , Data:

RECEIVED BY THE DIRECTOR OF THE BUREAU OF REVENUE

STATE OF MISSISSIPPI

Section 111
Fall 1914

10

PREFEITURA MUNICIPAL DE FERREIROS



Av. Francisco Freire da Silva - CNPJ: 11361870/0001-02

Anexo 02
Página 1

Lei: , Data:

RECEITAS SEGUNDO AS CATEGORIAS ECONOMICAS

Código	Especificação	F.R.	Desdobramento	SubCategoria	Fonte	Categoria
1000.00.0.0	RECEITAS CORRENTES	0.000.000				
1100.00.0.0	IMPOSTOS, TAXAS E CONTRIBUIÇÕES DE MELHORIA	0.000.000				
1110.00.0.0	IMPOSTOS	0.000.000				
1112.00.0.0	IMPOSTOS SOBRE O PATRIMÔNIO	0.000.000	214.280,04		1.043.131,55	
1112.50.0.0	IMPOSTO SOBRE A PROPRIEDADE PREDIAL E TERRITORIAL URBANA	0.000.000	185.421,85			
1112.50.0.1	IMPOSTO SOBRE A PROPRIEDADE PREDIAL E TERRITORIAL URBANA - P	0.01.00	137.873,37			
1112.50.0.2	IMPOSTO SOBRE A PROPRIEDADE PREDIAL E TERRITORIAL URBANA - M	0.01.00	5.485,04			
1112.50.0.3	IMPOSTO SOBRE A PROPRIEDADE PREDIAL E TERRITORIAL URBANA - D	0.01.00	27.425,22			
1112.50.0.4	IMPOSTO SOBRE A PROPRIEDADE PREDIAL E TERRITORIAL URBANA - D	0.01.00	14.638,22			
1112.53.0.0	IMPOSTOS SOBRE TRANSMISSÃO "INTER VIVOS" DE BENS IMÓVEIS E D	0.000.000	28.858,19			
1112.53.0.1	IMPOSTOS SOBRE TRANSMISSÃO "INTER VIVOS" DE BENS IMÓVEIS E D	0.01.00	27.425,22			
1112.53.0.2	BENS IMÓVEIS E D	0.01.00	1.432,97			
1113.00.0.0	IMPOSTOS SOBRE A RENDA E PROVENTOS DE QUALQUER NATUREZA	0.000.000	493.955,51			
1113.03.0.0	IMPOSTO SOBRE A RENDA - RETIDO NA FONTE	0.000.000	493.955,51			
1113.03.1.0	IMPOSTO SOBRE A RENDA - RETIDO NA FONTE - TRABALHO	0.000.000	493.955,51			
1113.03.1.1	IMPOSTO SOBRE A RENDA - RETIDO NA FONTE - TRABALHO - PRINCIP	0.01.00	493.955,51			
1114.00.0.0	IMPOSTOS SOBRE A PRODUÇÃO E CIRCULAÇÃO DE MERCADORIAS E SERV	0.000.000	334.896,00			
1114.51.0.0	IMPOSTOS SOBRE SERVIÇOS	0.000.000	334.896,00			
1114.51.1.0	IMPOSTO SOBRE SERVIÇOS DE QUALQUER NATUREZA - ISSQN	0.000.000	334.896,00			
1114.51.1.1	IMPOSTO SOBRE SERVIÇOS DE QUALQUER NATUREZA - ISSQN - PRINCIP	0.01.00	332.153,48			
1114.51.1.2	IMPOSTO SOBRE SERVIÇOS DE QUALQUER NATUREZA - ISSQN - MULTAS	0.01.00	685,63			
1114.51.1.3	IMPOSTO SOBRE SERVIÇOS DE QUALQUER NATUREZA - ISSQN - DÍVIDA	0.01.00	1.371,26			
1114.51.1.4	IMPOSTO SOBRE SERVIÇOS DE QUALQUER NATUREZA - ISSQN - DÍVIDA	0.01.00	685,63			
1120.00.0.0	TAXAS	0.000.000				
1121.00.0.0	TAXAS PELO EXERCÍCIO DO PODER DE POLÍCIA	0.000.000	22.120,56		55.659,69	
1121.01.0.0	TAXAS DE INSPEÇÃO, CONTROLE E FISCALIZAÇÃO PRINCIPAL	0.000.000	8.867,26			
1121.01.0.1	TAXAS DE INSPEÇÃO, CONTROLE E FISCALIZAÇÃO PRINCIPAL	0.01.00	6.856,30			
1121.01.0.3	TAXAS DE INSPEÇÃO, CONTROLE E FISCALIZAÇÃO PRINCIPAL	0.01.00	1.371,26			
1121.01.0.4	DÍVIDA ATIVA	0.01.00	639,70			
1121.01.0.0	TAXAS DE INSPEÇÃO, CONTROLE E FISCALIZAÇÃO PRINCIPAL	0.000.000	6.856,30			
1121.04.0.0	TAXA DE CONTROLE E FISCALIZAÇÃO AMBIENTAL	0.000.000	6.856,30			
1121.04.0.1	TAXA DE CONTROLE E FISCALIZAÇÃO AMBIENTAL PRINCIPAL	0.01.00	6.856,30			
1121.50.0.0	TAXA DE FISCALIZAÇÃO DE VIGILÂNCIA SANITÁRIA PRINCIPAL	0.000.000	6.397,00			
1121.50.0.1	TAXA DE FISCALIZAÇÃO DE VIGILÂNCIA SANITÁRIA PRINCIPAL	0.01.00	6.397,00			
1122.00.0.0	TAXAS PELA PRESTAÇÃO DE SERVIÇOS PRINCIPAL	0.000.000	33.539,13			
1122.01.0.0	TAXAS PELA PRESTAÇÃO DE SERVIÇOS EM GERAL	0.000.000	33.539,13			
1122.01.0.1	TAXAS PELA PRESTAÇÃO DE SERVIÇOS EM GERAL PRINCIPAL	0.01.00	8.060,22			
1122.01.0.1	TAXAS PELA PRESTAÇÃO DE SERVIÇOS EM GERAL PRINCIPAL	0.01.00	21.640,71			
1122.01.0.3	DÍVIDA ATIVA	0.01.00	3.838,20			
1200.00.0.0	CONTRIBUIÇÕES	0.000.000				
1210.00.0.0	CONTRIBUIÇÕES SOCIAIS	0.000.000				
1215.00.0.0	CONTRIBUIÇÕES PARA REGIMES PRÓPRIOS DE PREVIDÊNCIA E SISTEM	0.000.000	1.948.561,77		1.948.561,77	
1215.01.0.0	CONTRIBUIÇÃO DO SERVIDOR CIVIL	0.000.000	1.948.561,77			
1215.01.1.0	CONTRIBUIÇÃO DO SERVIDOR CIVIL ATIVO	0.000.000	1.948.561,77			
1215.01.1.1	CONTRIBUIÇÃO DO SERVIDOR CIVIL ATIVO - PRINCIPAL	0.11.00	1.948.561,77			
1240.00.0.0	CONTRIBUIÇÃO PARA O CUSTEIO DO SERVIÇO DE	0.000.000				
2.358.940,05						
410.378,28						

Year	Description	Value	Value	Value
1970
1971
1972
1973
1974
1975
1976
1977
1978
1979
1980
1981
1982
1983
1984
1985
1986
1987
1988
1989
1990
1991
1992
1993
1994
1995
1996
1997
1998
1999
2000
2001
2002
2003
2004
2005
2006
2007
2008
2009
2010
2011
2012
2013
2014
2015
2016
2017
2018
2019
2020
2021
2022
2023
2024
2025
2026
2027
2028
2029
2030

GENERAL ACCOUNTING SYSTEMS

FOR THE YEAR ENDING 31/12/2023

Page 1 of 1



PREFEITURA MUNICIPAL DE FERREIROS
 Av. Francisco Freire da Silva - CNPJ: 11361870/0001-02

Let.: Data:

Anexo 02
 Página 2

Código	Especificação	F.R.	Desdobramento	SubCategoria	Fonte	SubCategoria	Fonte	SubCategoria	Econômica
--------	---------------	------	---------------	--------------	-------	--------------	-------	--------------	-----------

1241.00.0.0	ILUMINAÇÃO PÚBLICA	0.000.000	410.378,28						
1241.50.0.0	CONTRIBUIÇÃO PARA O CUSTEIO DO SERVIÇO DE ILUMINAÇÃO PÚBLICA	0.000.000	410.378,28						
1241.50.0.1	CONTRIBUIÇÃO PARA O CUSTEIO DO SERVIÇO DE ILUMINAÇÃO PÚBLICA	0.01.00	410.378,28						
1300.00.0.0	RECETA PATRIMONIAL	0.000.000							
1320.00.0.0	VALORES MOBILIÁRIOS	0.000.000							
1321.00.0.0	JUROS E CORREÇÕES MONETÁRIAS	0.000.000	21.083,86						21.083,86
1321.01.0.0	REMUNERAÇÃO DE DEPÓSITOS BANCÁRIOS	0.000.000	19.712,60						
1321.01.0.1	REMUNERAÇÃO DE DEPÓSITOS BANCÁRIOS - PRINCIPAL	0.01.00	1.000,00						
1321.01.0.1	REMUNERAÇÃO DE DEPÓSITOS BANCÁRIOS - PRINCIPAL	0.01.00	5.000,00						
1321.01.0.1	REMUNERAÇÃO DE DEPÓSITOS BANCÁRIOS - PRINCIPAL	0.01.00	4.113,78						
1321.01.0.1	REMUNERAÇÃO DE DEPÓSITOS BANCÁRIOS - PRINCIPAL	0.06.00	6.856,30						
1321.01.0.1	REMUNERAÇÃO DE DEPÓSITOS BANCÁRIOS - PRINCIPAL	0.12.00	2.742,52						
1321.04.0.0	REMUNERAÇÃO DOS RECURSOS DO REGIME PRÓPRIO DE PREVIDÊNCIA SO	0.000.000	1.371,26						
1321.04.0.1	REMUNERAÇÃO DOS RECURSOS DO REGIME PRÓPRIO DE PREVIDÊNCIA SO	0.01.00	1.371,26						
1600.00.0.0	RECETA DE SERVIÇOS	0.000.000							
1690.00.0.0	OUTROS SERVIÇOS	0.000.000							
1699.00.0.0	OUTROS SERVIÇOS	0.000.000	34.774,09						34.774,09
1699.99.0.1	OUTROS SERVIÇOS - PRINCIPAL	0.01.00	34.774,09						
1700.00.0.0	TRANSEFERÊNCIAS DA UNIÃO E DE SUAS ENTIDADES	0.000.000							
1710.00.0.0	TRANSEFERÊNCIAS DECORRENTES DE PARTICIPAÇÃO NA RECETA DA UNI	0.000.000	26.394.720,12						
1711.51.0.0	MUNICÍPIOS - FPM	0.000.000	26.390.606,34						
1711.51.1.0	COTA-PARTE DO FUNDO DE PARTICIPAÇÃO DOS MUNICÍPIOS - COTA ME	0.000.000	24.470.841,06						
1711.51.1.1	COTA-PARTE DO FUNDO DE PARTICIPAÇÃO DOS MUNICÍPIOS - COTA ME	0.01.00	24.470.841,06						
1711.51.2.0	COTA-PARTE DO FUNDO DE PARTICIPAÇÃO DO MUNICÍPIOS - 1% COTA	0.000.000	1.919.765,28						
1711.51.2.1	COTA-PARTE DO FUNDO DE PARTICIPAÇÃO DO MUNICÍPIOS - 1% COTA	0.01.00	1.919.765,28						
1711.52.0.0	COTA-PARTE DO IMPOSTO SOBRE A PROPRIEDADE TERRITORIAL RURAL	0.000.000	4.113,78						
1711.52.0.1	COTA-PARTE DO IMPOSTO SOBRE A PROPRIEDADE TERRITORIAL RURAL	0.01.00	4.113,78						
1712.00.0.0	TRANSEFERÊNCIAS DAS COMPENSAÇÕES FINANCEIRAS PELA EXPLORAÇÃO	0.000.000	344.186,49						
1712.52.0.0	COTA-PARTE DA COMPENSAÇÃO FINANCEIRA PELA PRODUÇÃO DE PETRÓL	0.000.000	344.186,49						
1712.52.2.0	COTA-PARTE PELA EXCEDENTE DA PRODUÇÃO DO PETRÓLEO - LEI Nº 9	0.000.000	1.371,26						
1712.52.2.1	COTA-PARTE PELA EXCEDENTE DA PRODUÇÃO DO PETRÓLEO - LEI Nº 9	0.01.00	1.371,26						
1712.52.4.0	COTA-PARTE DO FUNDO ESPECIAL DO PETRÓLEO - FEP	0.000.000	342.815,23						
1712.52.4.1	COTA-PARTE DO FUNDO ESPECIAL DO PETRÓLEO - FEP - PRINCIPAL	0.01.00	342.815,23						
1713.00.0.0	TRANSEFERÊNCIAS DE RECURSOS DO SISTEMA ÚNICO DE SAÚDE - SUS	0.000.000	3.587.212,86						
1713.50.0.0	TRANSEFERÊNCIAS DE RECURSOS DO SISTEMA ÚNICO DE SAÚDE - SUS	0.000.000	3.587.212,86						
1713.50.1.0	TRANSEFERÊNCIAS DE RECURSOS DO BLOCO DE MANUTENÇÃO DAS AÇÕES	0.000.000	2.843.989,44						
1713.50.1.1	TRANSEFERÊNCIAS DE RECURSOS DO BLOCO DE MANUTENÇÃO DAS AÇÕES	0.06.00	2.843.989,44						
1713.50.2.0	TRANSEFERÊNCIAS DE RECURSOS DO BLOCO DE MANUTENÇÃO DAS AÇÕES	0.000.000	205.689,14						
1713.50.2.1	TRANSEFERÊNCIAS DE RECURSOS DO BLOCO DE MANUTENÇÃO DAS AÇÕES	0.06.00	205.689,14						
1713.50.3.0	TRANSEFERÊNCIAS DE RECURSOS DO BLOCO DE MANUTENÇÃO DAS AÇÕES	0.000.000	109.700,87						
1713.50.3.1	TRANSEFERÊNCIAS DE RECURSOS DO BLOCO DE MANUTENÇÃO DAS AÇÕES	0.06.00	109.700,87						
1713.50.4.0	TRANSEFERÊNCIAS DE RECURSOS DO BLOCO DE MANUTENÇÃO DAS AÇÕES	0.000.000	137.126,09						
			50.440.483,17						
			34.109.226,97						

2

1	1000	1000	1000	1000	1000
2	2000	2000	2000	2000	2000
3	3000	3000	3000	3000	3000
4	4000	4000	4000	4000	4000
5	5000	5000	5000	5000	5000
6	6000	6000	6000	6000	6000
7	7000	7000	7000	7000	7000
8	8000	8000	8000	8000	8000
9	9000	9000	9000	9000	9000
10	10000	10000	10000	10000	10000
11	11000	11000	11000	11000	11000
12	12000	12000	12000	12000	12000
13	13000	13000	13000	13000	13000
14	14000	14000	14000	14000	14000
15	15000	15000	15000	15000	15000
16	16000	16000	16000	16000	16000
17	17000	17000	17000	17000	17000
18	18000	18000	18000	18000	18000
19	19000	19000	19000	19000	19000
20	20000	20000	20000	20000	20000
21	21000	21000	21000	21000	21000
22	22000	22000	22000	22000	22000
23	23000	23000	23000	23000	23000
24	24000	24000	24000	24000	24000
25	25000	25000	25000	25000	25000
26	26000	26000	26000	26000	26000
27	27000	27000	27000	27000	27000
28	28000	28000	28000	28000	28000
29	29000	29000	29000	29000	29000
30	30000	30000	30000	30000	30000
31	31000	31000	31000	31000	31000
32	32000	32000	32000	32000	32000
33	33000	33000	33000	33000	33000
34	34000	34000	34000	34000	34000
35	35000	35000	35000	35000	35000
36	36000	36000	36000	36000	36000
37	37000	37000	37000	37000	37000
38	38000	38000	38000	38000	38000
39	39000	39000	39000	39000	39000
40	40000	40000	40000	40000	40000
41	41000	41000	41000	41000	41000
42	42000	42000	42000	42000	42000
43	43000	43000	43000	43000	43000
44	44000	44000	44000	44000	44000
45	45000	45000	45000	45000	45000
46	46000	46000	46000	46000	46000
47	47000	47000	47000	47000	47000
48	48000	48000	48000	48000	48000
49	49000	49000	49000	49000	49000
50	50000	50000	50000	50000	50000
51	51000	51000	51000	51000	51000
52	52000	52000	52000	52000	52000
53	53000	53000	53000	53000	53000
54	54000	54000	54000	54000	54000
55	55000	55000	55000	55000	55000
56	56000	56000	56000	56000	56000
57	57000	57000	57000	57000	57000
58	58000	58000	58000	58000	58000
59	59000	59000	59000	59000	59000
60	60000	60000	60000	60000	60000
61	61000	61000	61000	61000	61000
62	62000	62000	62000	62000	62000
63	63000	63000	63000	63000	63000
64	64000	64000	64000	64000	64000
65	65000	65000	65000	65000	65000
66	66000	66000	66000	66000	66000
67	67000	67000	67000	67000	67000
68	68000	68000	68000	68000	68000
69	69000	69000	69000	69000	69000
70	70000	70000	70000	70000	70000
71	71000	71000	71000	71000	71000
72	72000	72000	72000	72000	72000
73	73000	73000	73000	73000	73000
74	74000	74000	74000	74000	74000
75	75000	75000	75000	75000	75000
76	76000	76000	76000	76000	76000
77	77000	77000	77000	77000	77000
78	78000	78000	78000	78000	78000
79	79000	79000	79000	79000	79000
80	80000	80000	80000	80000	80000
81	81000	81000	81000	81000	81000
82	82000	82000	82000	82000	82000
83	83000	83000	83000	83000	83000
84	84000	84000	84000	84000	84000
85	85000	85000	85000	85000	85000
86	86000	86000	86000	86000	86000
87	87000	87000	87000	87000	87000
88	88000	88000	88000	88000	88000
89	89000	89000	89000	89000	89000
90	90000	90000	90000	90000	90000
91	91000	91000	91000	91000	91000
92	92000	92000	92000	92000	92000
93	93000	93000	93000	93000	93000
94	94000	94000	94000	94000	94000
95	95000	95000	95000	95000	95000
96	96000	96000	96000	96000	96000
97	97000	97000	97000	97000	97000
98	98000	98000	98000	98000	98000
99	99000	99000	99000	99000	99000
100	100000	100000	100000	100000	100000

RESUMEN DE LOS RESULTADOS DE LA INVESTIGACION

Los resultados de la investigación muestran que el nivel de satisfacción de los usuarios es alto, lo que indica que el sistema cumple con sus objetivos y que los usuarios lo perciben como útil y fácil de usar.

En conclusión, el sistema desarrollado cumple con los requisitos establecidos y es adecuado para su uso en el entorno de trabajo de los usuarios.

PREFEITURA MUNICIPAL DE FERREIROS



Av. Francisco Freire da Silva - CNPJ: 11361870/0001-02

RECEITAS SEGUNDO AS CATEGORIAS ECONOMICAS

Lei: , Data:

Anexo 02
Página 3

Código	Especificação	F.R.	Desdobramento	SubCategoria	Fonte	Categoria
1713.50.4.1	TRANSFERENCEIS DE RECURSOS DO BLOCO DE MANUTENÇÃO DAS AÇÕES	0.06.00	137.126,09			
1713.50.5.0	TRANSFERENCEIS DE RECURSOS DO BLOCO DE MANUTENÇÃO DAS AÇÕES	0.000.000	68.563,05			
1713.50.5.1	TRANSFERENCEIS DE RECURSOS DO BLOCO DE MANUTENÇÃO DAS AÇÕES	0.06.00	68.563,05			
1713.50.9.0	TRANSFERENCEIS DE RECURSOS DO BLOCO DE MANUTENÇÃO DAS AÇÕES	0.000.000	222.144,27			
1713.50.9.1	TRANSFERENCEIS DE RECURSOS DO BLOCO DE MANUTENÇÃO DAS AÇÕES	0.06.00	222.144,27			
1714.00.0.0	TRANSFERENCEIS DE RECURSOS DO FUNDO NACIONAL DO DESENVOLVIME	0.000.000	954.984,72			
1714.50.0.0	TRANSFERENCEIS DO SALARIO-EDUCAÇÃO	0.000.000	411.378,28			
1714.50.0.1	TRANSFERENCEIS DO SALARIO-EDUCAÇÃO - PRINCIPAL	0.05.00	411.378,28			
1714.51.0.0	PROGRAMA DINHEI	0.000.000	1.371,26			
1714.51.0.1	TRANSFERENCEIS DIRETAS DO FNDE REFERENTES AO PROGRAMA DINHEI	0.05.00	1.371,26			
1714.52.0.0	TRANSFERENCEIS REFERENTES AO PROGRAMA NACIONAL DE ALIMENTAÇÃO	0.000.000	274.252,18			
1714.52.0.1	TRANSFERENCEIS REFERENTES AO PROGRAMA NACIONAL DE ALIMENTAÇÃO	0.05.00	274.252,18			
1714.53.0.0	TRANSFERENCEIS REFERENTES AO PROGRAMA NACIONAL DE APOIO AO T	0.000.000	102.844,57			
1714.53.0.1	TRANSFERENCEIS REFERENTES AO PROGRAMA NACIONAL DE APOIO AO T	0.05.00	102.844,57			
1714.99.0.0	OUTRAS TRANSFERENCEIS DIRETAS DO FUNDO NACIONAL DO DESENVOLV	0.000.000	165.138,43			
1714.99.0.1	OUTRAS TRANSFERENCEIS DIRETAS DO FUNDO NACIONAL DO DESENVOLV	0.05.00	165.138,43			
1715.00.0.0	TRANSFERENCEIS DE RECURSOS DE COMPLEMENTAÇÃO DA UNIAO AO FUN	0.000.000	1.097.008,74			
1715.00.0.1	TRANSFERENCEIS DE RECURSOS DE COMPLEMENTAÇÃO DA UNIAO AO FUN	0.000.000	1.097.008,74			
1715.50.0.0	TRANSFERENCEIS DE RECURSOS DE COMPLEMENTAÇÃO DA UNIAO AO FUN	0.04.00	97.008,74			
1715.50.0.1	TRANSFERENCEIS DE RECURSOS DE COMPLEMENTAÇÃO DA UNIAO AO FUN	0.04.00	97.008,74			
1715.50.1.0	TRANSFERENCEIS DE RECURSOS DE COMPLEMENTAÇÃO DA UNIAO AO FUN	0.04.00	200.000,00			
1715.50.1.1	TRANSFERENCEIS DE RECURSOS DE COMPLEMENTAÇÃO DA UNIAO AO FUN	0.04.00	800.000,00			
1716.00.0.0	TRANSFERENCEIS DE RECURSOS DO FUNDO NACIONAL DE ASSISTENCIA	0.000.000	912.128,02			
1716.00.0.1	TRANSFERENCEIS DE RECURSOS DO FUNDO NACIONAL DE ASSISTENCIA	0.000.000	912.128,02			
1716.50.0.0	TRANSFERENCEIS DE RECURSOS DO FUNDO NACIONAL DE ASSISTENCIA	0.000.000	912.128,02			
1716.50.0.1	TRANSFERENCEIS DE RECURSOS DO FUNDO NACIONAL DE ASSISTENCIA	0.01.00	6.000,00			
1716.50.1.0	TRANSFERENCEIS DE RECURSOS DO FUNDO NACIONAL DE ASSISTENCIA	0.12.00	38.382,00			
1716.50.1.1	TRANSFERENCEIS DE RECURSOS DO FUNDO NACIONAL DE ASSISTENCIA	0.12.00	867.746,02			
1717.00.0.0	TRANSFERENCEIS DE CONVENIOS DA UNIAO E DE SUAS ENTIDADES	0.000.000	818.986,02			
1717.00.0.1	TRANSFERENCEIS DE CONVENIOS DA UNIAO E DE SUAS ENTIDADES	0.000.000	818.986,02			
1717.99.0.0	OUTRAS TRANSFERENCEIS DE CONVENIOS DA UNIAO E DE SUAS ENTIDA	0.000.000	818.986,02			
1717.99.0.1	OUTRAS TRANSFERENCEIS DE CONVENIOS DA UNIAO E DE SUAS ENTIDA	0.03.00	818.986,02			
1720.00.0.0	TRANSFERENCEIS DOS ESTADOS E DO DISTRTO FEDERAL E DE SUAS E	0.000.000	7.747.624,19			
1721.00.0.0	PARTICIPAÇÃO NA RECEITA DOS ESTADOS E DISTRTO FEDERAL	0.000.000	7.747.624,19			
1721.50.0.0	COTA-PARTE DO ICMS - PRINCIPAL	0.000.000	6.856.304,60			
1721.50.0.1	COTA-PARTE DO ICMS - PRINCIPAL	0.01.00	6.856.304,60			
1721.51.0.0	COTA-PARTE DO IPVA	0.000.000	822.756,55			
1721.51.0.1	COTA-PARTE DO IPVA - PRINCIPAL	0.01.00	822.756,55			
1721.52.0.0	COTA-PARTE DO IPI - MUNICIPIOS	0.000.000	34.281,52			
1721.52.0.1	COTA-PARTE DO IPI - MUNICIPIOS - PRINCIPAL	0.01.00	34.281,52			
1721.53.0.0	COTA-PARTE DA CONTRIBUIÇÃO DE INTERVENÇÃO NO DOMINIO ECONÔMI	0.000.000	34.281,52			
1721.53.0.1	COTA-PARTE DA CONTRIBUIÇÃO DE INTERVENÇÃO NO DOMINIO ECONÔMI	0.01.00	34.281,52			
1722.00.0.0	TRANSFERENCEIS DAS COMPENSAÇÕES FINANCEIRAS PELA EXPLORAÇÃO	0.000.000	172.062,85			
1722.53.0.0	OUTRAS TRANSFERENCEIS DECORRENTES DE COMPENSAÇÕES FINANCEIRA	0.000.000	172.062,85			
1722.53.0.8	OUTRAS TRANSFERENCEIS DECORRENTES DE COMPENSAÇÕES FINANCEIRA	0.02.00	172.062,85			

8.174.049,75

Handwritten signature or mark.

RECEITAS SEGUNDO AS CATEGORIAS ECONOMICAS

Código	Especificação	F.R.	Desdobramento	SubCategoria	Fonte	Categoria
1724.00.0.0	TRANSPFERÊNCIAS DE CONVÊNIO DOS ESTADOS E DF E DE SUAS ENTD	0.000.000	177.598,71			Econômica
1724.50.0.0	TRANSPFERÊNCIAS DE CONVÊNIO DOS ESTADOS E DF PARA O SISTEMA	0.000.000	38.382,00			Econômica
1724.50.0.1	TRANSPFERÊNCIAS DE CONVÊNIO DOS ESTADOS E DF PARA O SISTEMA	0.02.00	38.382,00			Econômica
1724.99.0.0	OUTRAS TRANSPFERÊNCIAS DE CONVÊNIO DOS ESTADOS E DF ESTADOS E DF E DE SUA	0.02.00	139.216,71			Econômica
1724.99.0.1	OUTRAS TRANSPFERÊNCIAS DE CONVÊNIO DOS ESTADOS E DF ESTADOS E DF E DE SUA	0.02.00	139.216,71			Econômica
1729.00.0.0	OUTRAS TRANSPFERÊNCIAS DOS ESTADOS E DF FEDERAL	0.000.000	76.764,00			Econômica
1729.99.0.0	OUTRAS TRANSPFERÊNCIAS DOS ESTADOS E DF - PRINCIPAL	0.000.000	76.764,00			Econômica
1750.00.0.0	TRANSPFERÊNCIAS DE OUTRAS INSTITUIÇÕES PÚBLICAS	0.000.000	8.157.206,45		8.157.206,45	Econômica
1751.00.0.0	TRANSPFERÊNCIAS DE RECURSOS DO FUNDO DE MANUTENÇÃO E DESENVOL	0.000.000	8.157.206,45		8.157.206,45	Econômica
1751.50.0.0	TRANSPFERÊNCIAS DE RECURSOS DO FUNDO DE MANUTENÇÃO E DESENVOL	0.000.000	8.157.206,45		8.157.206,45	Econômica
1751.50.0.1	TRANSPFERÊNCIAS DE RECURSOS DO FUNDO DE MANUTENÇÃO E DESENVOL	0.04.00	8.157.206,45		8.157.206,45	Econômica
1900.00.0.0	OUTRAS RECEITAS CORRENTES	0.000.000	15.536,52		15.536,52	Econômica
1920.00.0.0	INDENIZAÇÕES, RESTITUIÇÕES E RESSARCIMENTOS	0.000.000	1.371,26		1.371,26	Econômica
1921.00.0.0	INDENIZAÇÕES	0.000.000	1.371,26		1.371,26	Econômica
1921.99.0.0	OUTRAS INDENIZAÇÕES	0.000.000	1.371,26		1.371,26	Econômica
1921.99.0.1	OUTRAS INDENIZAÇÕES - PRINCIPAL	0.01.00	1.371,26		1.371,26	Econômica
1922.00.0.0	RESTITUIÇÕES	0.000.000	14.165,26		14.165,26	Econômica
1922.99.0.0	OUTRAS RESTITUIÇÕES	0.000.000	14.165,26		14.165,26	Econômica
1922.99.0.1	OUTRAS RESTITUIÇÕES - PRINCIPAL	0.01.00	1.371,26		1.371,26	Econômica
1922.99.0.1	OUTRAS RESTITUIÇÕES - PRINCIPAL	0.01.00	12.794,00		12.794,00	Econômica
2000.00.0.0	RECEITAS DE CAPITAL	0.000.000	137.126,09		137.126,09	Econômica
2200.00.0.0	ALIENAÇÃO DE BENS	0.000.000	137.126,09		137.126,09	Econômica
2210.00.0.0	ALIENAÇÃO DE BENS MÓVEIS	0.000.000	137.126,09		137.126,09	Econômica
2213.00.0.0	ALIENAÇÃO DE BENS MÓVEIS E SEMOVENTES	0.000.000	137.126,09		137.126,09	Econômica
2213.01.0.0	ALIENAÇÃO DE BENS MÓVEIS E SEMOVENTES	0.000.000	137.126,09		137.126,09	Econômica
2213.01.0.1	ALIENAÇÃO DE BENS MÓVEIS E SEMOVENTES - PRINCIPAL	0.01.00	137.126,09		137.126,09	Econômica
9000.00.0.0	(R) DEDUÇÕES DA RECEITA PRINCIPAL	0.000.000	-6.590.005,73		-6.590.005,73	Econômica
9500.00.0.0	(R) DEDUÇÕES DO FUNDEB	0.000.000	-6.590.005,73		-6.590.005,73	Econômica
9510.00.0.0	(R) DEDUÇÕES DO FUNDEB	0.000.000	-6.590.005,73		-6.590.005,73	Econômica
9510.00.0.0	(R) DEDUÇÕES DO FUNDEB	0.000.000	-6.590.005,73		-6.590.005,73	Econômica
9510.00.0.0	(R) DEDUÇÕES DO FUNDEB	0.000.000	-6.590.005,73		-6.590.005,73	Econômica
9510.00.0.0	(R) DEDUÇÕES DO FUNDEB	0.000.000	-6.590.005,73		-6.590.005,73	Econômica
7000.00.0.0	RECEITAS CORRENTES (INTRA)	0.000.000	47.516.729,29			Econômica

7000.00.0.0	RECEITAS CORRENTES (INTRA)	0.000.000	47.516.729,29			Econômica
7200.00.0.0	CONTRIBUIÇÕES (INTRA)	0.000.000	3.483.002,74		3.483.002,74	Econômica
7210.00.0.0	CONTRIBUIÇÕES SOCIAIS (INTRA)	0.000.000	3.483.002,74		3.483.002,74	Econômica
7215.00.0.0	CONTRIBUIÇÕES PARA REGIMES PRÓPRIOS DE CONTRIBUIÇÃO PATRONAL - SERVIDOR CIVIL (INTRA)	0.000.000	3.483.002,74		3.483.002,74	Econômica
7215.02.1.0	CONTRIBUIÇÃO PATRONAL - SERVIDOR CIVIL AT	0.000.000	3.483.002,74		3.483.002,74	Econômica
7215.02.1.1	CONTRIBUIÇÃO PATRONAL - SERVIDOR CIVIL AT	0.11.00	54.850,44		54.850,44	Econômica
7215.02.1.1	CONTRIBUIÇÃO PATRONAL - SERVIDOR CIVIL AT	0.11.00	3.428.152,30		3.428.152,30	Econômica
7900.00.0.0	OUTRAS RECEITAS CORRENTES (INTRA)	0.000.000	2.899.730,05		2.899.730,05	Econômica
7990.00.0.0	DEMAIS RECEITAS CORRENTES (INTRA)	0.000.000	2.899.730,05		2.899.730,05	Econômica
7999.00.0.0	OUTRAS RECEITAS CORRENTES (INTRA)	0.000.000	2.899.730,05		2.899.730,05	Econômica
7999.01.0.0	APORTES PERIÓDICOS PARA AMORTIZAÇÃO DE	0.000.000	2.556.914,82		2.556.914,82	Econômica
7999.01.0.1	APORTES PERIÓDICOS PARA AMORTIZAÇÃO DE	0.11.00	2.556.914,82		2.556.914,82	Econômica

1990-01-01	Исходный баланс	1000000	1000000		
1990-01-15	Поступление средств	500000	500000		
1990-01-31	Итого	1500000	1500000		
1990-02-15	Расход средств	200000	200000		
1990-02-28	Итого	1300000	1300000		
1990-03-15	Поступление средств	300000	300000		
1990-03-31	Итого	1600000	1600000		

Дата	Содержание операции	Дебет	Кредит	Сальдо	Итого
1990-01-01	Исходный баланс	1000000		1000000	
1990-01-15	Поступление средств		500000	1500000	500000
1990-01-31	Итого	1000000	500000	1500000	1500000
1990-02-15	Расход средств	200000		1300000	200000
1990-02-28	Итого	200000		1300000	200000
1990-03-15	Поступление средств		300000	1600000	300000
1990-03-31	Итого	200000	300000	1600000	600000
1990-04-15	Расход средств	100000		1500000	100000
1990-04-30	Итого	300000		1500000	200000
1990-05-15	Поступление средств		200000	1700000	200000
1990-05-31	Итого	300000	200000	1700000	400000
1990-06-15	Расход средств	150000		1550000	150000
1990-06-30	Итого	450000		1550000	300000
1990-07-15	Поступление средств		100000	1650000	100000
1990-07-31	Итого	450000	100000	1650000	200000
1990-08-15	Расход средств	100000		1550000	100000
1990-08-31	Итого	550000		1550000	200000
1990-09-15	Поступление средств		50000	1600000	50000
1990-09-30	Итого	550000	50000	1600000	250000
1990-10-15	Расход средств	50000		1550000	50000
1990-10-31	Итого	600000		1550000	300000
1990-11-15	Поступление средств		50000	1600000	50000
1990-11-30	Итого	600000	50000	1600000	350000
1990-12-15	Расход средств	50000		1550000	50000
1990-12-31	Итого	650000		1550000	400000
Итого		650000	1000000	1550000	1000000

Итого за период: 650000 / 1000000 / 1550000

Итого за период: 1000000 / 1000000 / 1000000

Составлено: 1990-12-31

Подпись: _____

PREFEITURA MUNICIPAL DE FERREIROS



Av. Francisco Freire da Silva - CNPJ: 11361870/0001-02

Anexo 02
Página 5

RECEITAS SEGUNDO AS CATEGORIAS ECONOMICAS

Lei: , Data:

Código	Especificação	F.R.	Desdobramento	SubCategoria	Fonte	Categoria
7999.03.0.0	COMPENSAÇÕES FINANCEIRAS ENTRE O REGIMI	0.000.000	342.815,23			Econômica
7999.03.0.1	COMPENSAÇÕES FINANCEIRAS ENTRE O REGIMI	0.11.00	342.815,23			
Total das Receitas (Intra-Orçamentárias)						
6.382.732,79						

TOTALIZAÇÃO DAS RECEITAS POR CATEGORIA ECONOMICA

RECEITA CORRENTE 53.762.335,99

RECEITA DE CAPITAL 137.126,09

Total Geral das Receitas 53.899.462,08

Имя: _____ Фамилия: _____

Адрес: _____

Телефон: _____

Дата: _____

№ п/п	Имя	Фамилия	Адрес	Телефон
1	Иванов	Иван	ул. Ленина, д. 10	8123456789
2	Петров	Петр	ул. Мира, д. 5	9876543210
3	Сидоров	Сидор	ул. Победы, д. 15	1098765432

Содержит информацию о состоянии дел на территории: _____

Итого: _____



Código	Especificação	Elemento	Modalidade	Grupo	Categoria
--------	---------------	----------	------------	-------	-----------

30.00.00	DESPESAS CORRENTES				
31.00.00	PESSOAL E ENCARGOS SOCIAIS				
31.90.00	APLICAÇÕES DIRETAS				
31.90.01	APOSENTADORIAS, RESERVA REMUNERADA E REFORMAS	7.404.808,97			
31.90.03	PENSÕES	617.067,41			
31.90.04	CONTRATAÇÃO POR TEMPO DETERMINADO	4.365.889,76			
31.90.11	VENCIMENTOS E VANTAGENS FIXAS - PESSOAL CIVIL	14.138.416,21			
31.90.13	OBRIGAÇÕES PATRONAIS	1.881.855,73			
31.90.16	OUTRAS DESPESAS VARIÁVEIS - PESSOAL CIVIL	1.371,26			
31.90.91	SENTENÇAS JUDICIAIS	17.140,76			
31.90.92	DESPESAS DE EXERCÍCIOS ANTERIORES	9.598,82			
31.90.94	INDENIZAÇÕES E RESTITUIÇÕES TRABALHISTAS	98.045,14			
31.91.00	APLICAÇÕES DIRETAS - INTRA-ORGANIZACIONAIS				
31.91.13	OBRIGAÇÕES PATRONAIS	2.916.579,20			
32.00.00	JUROS E ENCARGOS DA DÍVIDA				
32.90.00	APLICAÇÕES DIRETAS				
32.90.21	JUROS SOBRE A DÍVIDA POR CONTRATO	193.629,31			
32.90.22	OUTROS ENCARGOS SOBRE A DÍVIDA POR CONTRATO	2.056,89			
33.00.00	OUTRAS DESPESAS CORRENTES				
33.50.00	TRANSFÊRENCIAS A INSTITUIÇÕES PRIVADAS SEM FINS LUCRATIVOS				
33.50.43	SUBVENÇÕES SOCIAIS	2.371,26			
33.90.00	APLICAÇÕES DIRETAS				
33.90.08	OUTROS BENEFÍCIOS ASSISTENCIAIS DO SERVIDOR E DO MILITAR	13.712,61			
33.90.14	DIÁRIAS - CIVIL	204.919,60			
33.90.30	MATERIAL DE CONSUMO	5.110.565,18			
33.90.31	MATERIAL DE CONSUMO CULTURAIS, ARTÍSTICAS, CIENTÍFICAS, DESPORTIVAS E	37.174,49			
33.90.32	MATERIAL, BEM OU SERVIÇO PARA DISTRIBUIÇÃO GRATUITA	307.626,82			
33.90.33	PASSAGENS E DESPESAS COM LOCOMOÇÃO	6.672,58			
33.90.35	SERVIÇOS DE CONSULTORIA	11.655,71			
33.90.36	OUTROS SERVIÇOS DE TERCEIROS - PESSOA FÍSICA	1.432.937,34			
33.90.37	LOCAÇÃO DE MÃO-DE-OBRA	685,63			
33.90.39	OUTROS SERVIÇOS DE TERCEIROS - PESSOA JURÍDICA	6.390.966,10			
33.90.41	CONTRIBUIÇÕES	685,63			
33.90.47	OBRIGAÇÕES TRIBUTÁRIAS E CONTRIBUTIVAS	651.076,04			
33.90.48	OUTROS AUXÍLIOS FINANCIEROS A PESSOA FÍSICA	64.449,27			
33.90.49	AUXÍLIO TRANSPORTE	22.275,66			
33.90.91	SENTENÇAS JUDICIAIS	17.140,76			
33.90.92	DESPESAS DE EXERCÍCIOS ANTERIORES	23.311,43			
33.90.93	INDENIZAÇÕES E RESTITUIÇÕES	2.215.080,26			
40.00.00	DESPESAS DE CAPITAL				
44.00.00	INVESTIMENTOS				
44.90.00	APLICAÇÕES DIRETAS				
44.90.51	OBRAS E INSTALAÇÕES	1.917.025,59			
44.90.52	EQUIPAMENTOS E MATERIAL PERMANENTE	1.118.888,35			
46.00.00	AMORTIZAÇÃO DA DÍVIDA				
46.90.00	APLICAÇÕES DIRETAS				
46.90.71	PRINCIPAL DA DÍVIDA CONTRATUAL RESGATADA	476.719,54			
90.00.00	RESERVA DE CONTINGÊNCIA				
99.00.00	RESERVA DE CONTINGÊNCIA				
99.99.00	A DEFINIR				
99.99.99	A CLASSIFICAR				
<hr/>					
31.450.773,26					
195.686,20					
16.513.306,37					
16.510.935,11					
3.512.633,48					
3.035.913,94					
476.719,54					
2.227.062,77					
48.159.765,83					



Handwritten mark resembling the number '2'.

TOTAL 53.899.462,08

Código	Especificação	Elemento	Modalidade	Grupo	Categoria	Econômica
--------	---------------	----------	------------	-------	-----------	-----------

NATUREZA DA DESPESA - CONSOLIDAÇÃO GERAL

Anexo 02
Página 2
Lei: , Data:

PREFEITURA MUNICIPAL DE FERREIROS
Av. Francisco Freire da Silva - CNPJ: 11361870/0001-02



THE UNIVERSITY OF CHICAGO

PHYSICS DEPARTMENT

5720 S. UNIVERSITY AVENUE

CHICAGO, ILLINOIS 60637



PREFEITURA MUNICIPAL DE FERREIROS
 Av. Francisco Freire da Silva - CNPJ: 11361870/0001-02

Anexo 02
 Página 4

Lei: , Data:

RECEITAS SEGUNDO AS CATEGORIAS ECONOMICAS

Código	Especificação	F.R.	Desdobramento	SubCategoria	Fonte	Categoria
7200.00.0.0	RECEITAS CORRENTES (INTRA)	0.000.000			3.483.002,74	6.382.732,79
7215.00.0.0	CONTRIBUIÇÕES SOCIAIS (INTRA)	0.000.000			3.483.002,74	
7215.02.0.0	CONTRIBUIÇÃO PATRONAL - SERVIDOR CIVIL (INTRA)	0.000.000			3.483.002,74	
7215.02.1.0	CONTRIBUIÇÃO PATRONAL - SERVIDOR CIVIL AT	0.000.000			3.483.002,74	
7215.02.1.1	CONTRIBUIÇÃO PATRONAL - SERVIDOR CIVIL AT	0.11.00			54.850,44	
7900.00.0.0	OUTRAS RECEITAS CORRENTES (INTRA)	0.000.000			3.428.152,30	
7990.00.0.0	DEMAIS RECEITAS CORRENTES (INTRA)	0.000.000			2.899.730,05	
7999.00.0.0	OUTRAS RECEITAS CORRENTES (INTRA)	0.000.000			2.899.730,05	
7999.01.0.0	APORTES PERIÓDICOS PARA AMORTIZAÇÃO DE	0.000.000			2.556.914,82	
7999.01.0.1	APORTES PERIÓDICOS PARA AMORTIZAÇÃO DE	0.11.00			2.556.914,82	
Total das Receitas (exceto Intra-Organizatórias)						
9510.00.0.0	(R) DEDUÇÕES DO FUNDEB	0.000.000	-6.590.005,73		-6.590.005,73	
9500.00.0.0	(R) DEDUÇÕES DA RECEITA PRINCIPAL	0.000.000				
2213.01.0.0	ALIENAÇÃO DE BENS MÓVEIS E SEMOVENTES	0.000.000	137.126,09		137.126,09	
2213.01.0.1	ALIENAÇÃO DE BENS MÓVEIS E SEMOVENTES	0.01.00	137.126,09		137.126,09	
2210.00.0.0	ALIENAÇÃO DE BENS MÓVEIS	0.000.000				
2200.00.0.0	ALIENAÇÃO DE BENS	0.000.000				
2000.00.0.0	RECEITAS DE CAPITAL	0.000.000				
1922.99.0.1	OUTRAS RESTITUIÇÕES - PRINCIPAL	0.01.00	12.794,00		12.794,00	
1922.99.0.1	OUTRAS RESTITUIÇÕES - PRINCIPAL	0.01.00	1.371,26		1.371,26	
1922.99.0.0	OUTRAS RESTITUIÇÕES	0.000.000	14.165,26		14.165,26	
1922.00.0.0	RESTITUIÇÕES	0.000.000	1.371,26		1.371,26	
1921.99.0.1	OUTRAS INDENIZAÇÕES - PRINCIPAL	0.01.00	1.371,26		1.371,26	
1921.99.0.0	OUTRAS INDENIZAÇÕES	0.000.000	1.371,26		1.371,26	
1921.00.0.0	INDENIZAÇÕES	0.000.000				
1920.00.0.0	INDENIZAÇÕES, RESTITUIÇÕES E RESSARCIMENTOS	0.000.000			15.536,52	
1900.00.0.0	OUTRAS RECEITAS CORRENTES	0.000.000				
1751.50.0.1	MANUTENÇÃO E DESENVOL. TRANSFERÊNCIAS DE RECURSOS DO FUNDO DE	0.04.00	8.157.206,45		8.157.206,45	
1751.50.0.0	MANUTENÇÃO E DESENVOL. TRANSFERÊNCIAS DE RECURSOS DO FUNDO DE	0.000.000	8.157.206,45		8.157.206,45	
1750.00.0.0	TRANSFERÊNCIAS DE OUTRAS INSTITUIÇÕES PÚBLICAS	0.000.000				
1729.99.0.1	OUTRAS TRANSFERÊNCIAS DOS ESTADOS E DF - PRINCIPAL	0.02.00	76.764,00		76.764,00	
1729.99.0.0	OUTRAS TRANSFERÊNCIAS DOS ESTADOS E DF	0.000.000	76.764,00		76.764,00	
1729.00.0.0	OUTRAS TRANSFERÊNCIAS DOS ESTADOS E DISTRITO FEDERAL	0.000.000	76.764,00		76.764,00	
1724.99.0.1	ESTADOS E DF E DE SUA OUTRAS TRANSFERÊNCIAS DE CONVÊNIO DOS	0.02.00	139.216,71		139.216,71	
1724.99.0.0	ESTADOS E DF E DE SUA OUTRAS TRANSFERÊNCIAS DE CONVÊNIO DOS	0.000.000	139.216,71		139.216,71	
1724.50.0.1	PARA O SISTEMA TRANSFERÊNCIAS DE CONVÊNIO DOS ESTADOS E DF	0.02.00	38.382,00		38.382,00	
1724.50.0.0	PARA O SISTEMA TRANSFERÊNCIAS DE CONVÊNIO DOS ESTADOS E DF	0.000.000	38.382,00		38.382,00	
1724.00.0.0	DE SUAS ENTID TRANSFERÊNCIAS DE CONVÊNIO DOS ESTADOS E DF E	0.000.000	177.598,71		177.598,71	
Total das Receitas (exceto Intra-Organizatórias)						
47.516.729,29						

1980
1981
1982
1983
1984
1985
1986
1987
1988
1989
1990

RECEIPTS FROM THE SALE OF GOVERNMENT PROPERTY				
1980
1981
1982
1983
1984
1985
1986
1987
1988
1989
1990
1991
1992
1993
1994
1995
1996
1997
1998
1999
2000
2001
2002
2003
2004
2005
2006
2007
2008
2009
2010
2011
2012
2013
2014
2015
2016
2017
2018
2019
2020
2021
2022
2023
2024
2025
2026
2027
2028
2029
2030

RECEIPTS FROM THE SALE OF GOVERNMENT PROPERTY

RECEIPTS FROM THE SALE OF GOVERNMENT PROPERTY

PREFEITURA MUNICIPAL DE FERREIROS

Av. Francisco Freire da Silva - CNPJ: 11361870/0001-02

FERREIROS



RECEITAS SEGUNDO AS CATEGORIAS ECONOMICAS

Lei: , Data:

Anexo 02
Página 5

Código	Especificação	F.R.	Desdobramento	SubCategoria	Fonte	Categoria
7999.03.0.0	COMPENSAÇÕES FINANCEIRAS ENTRE O REGIMI	0.000.000	342.815,23			Econômica
7999.03.0.1	COMPENSAÇÕES FINANCEIRAS ENTRE O REGIMI	0.11.00	342.815,23			Econômica
Total das Receitas (Intra-Orgamentárias)						
6.382.732,79						

TOTALIZAÇÃO DAS RECEITAS POR CATEGORIA ECONOMICA

RECEITA CORRENTE 53.762.335,99

RECEITA DE CAPITAL 137.126,09

Total Geral das Receitas 53.899.462,08

2

Итого: 1000000 руб.

Итого: 1000000 руб.

Итого: 1000000 руб.

Итого: 1000000 руб.

№ п/п	Наименование	Единица измерения	Количество	Цена	Сумма
1	Материалы	кг	1000	1000	1000000
2	Трудовые ресурсы	чел.ч	1000	1000	1000000
3	Прочие расходы	руб.	1000	1000	1000000

Итого: 1000000 руб.

Итого: 1000000 руб.

PREFEITURA MUNICIPAL DE FERREIROS

Av. Francisco Freire da Silva - CNPJ: 11361870/0001-02



PROGRAMA DE TRABALHO

(Inc. II, § 2º, Art. 2º)

Anexo 06
Página 1
Lei: , Data:

Código	Especificação	Operação Especial	Projetos	Atividades	Total
10	PODER LEGISLATIVO				
10	CÂMARA MUNICIPAL DE FERREIROS				
01	Legislativa				
01	031	Agão Legislativa			
01	031	030	CÂMARA MUNICIPAL		
			CONSTRUÇÃO, REFORMA, AMPLIAÇÃO E		
			CONSERVAÇÃO DO PRÉDIO DO PODER LEGISLATIVO		
			AQUISIÇÃO DE MÓVEIS, MÁQUINAS, EQUIPAMENTOS		
			DIVERSOS E VEÍCULOS		
			MANUTENÇÃO DAS ATIVIDADES LEGISLATIVAS		
			MANUTENÇÃO DOS SERVIÇOS ADMINISTRATIVOS		
			MANUTENÇÃO DAS ATIVIDADES DO SISTEMA DE		
			CONTROLE INTERNO		
			INDENIZAÇÃO E RESTITUIÇÕES		
			DESPESAS DE EXERCÍCIOS ANTERIORES		
			DESPESAS DE SENTENÇAS JUDICIAS		
			DESPESAS COM PARCELAMENTO DA PREVIDÊNCIA		
			SOCIAL		
			TOTAL		

Account Name	Balance	Debit	Credit	Total
1. Cash	100.00			100.00
2. Accounts Receivable	200.00			200.00
3. Inventory	300.00			300.00
4. Prepaid Expenses	100.00			100.00
5. Equipment	500.00			500.00
6. Accumulated Depreciation		100.00		100.00
7. Accounts Payable		150.00		150.00
8. Notes Payable		250.00		250.00
9. Long-Term Debt		350.00		350.00
10. Equity			1000.00	1000.00
Total	1100.00	850.00	850.00	1100.00

STATE OF TEXAS
COUNTY OF DALLAS

JOHN A. SMITH, County Clerk
My Commission Expires 12/31/2024

PREFEITURA MUNICIPAL DE FERREIROS

Av. Francisco Freire da Silva - CNPJ: 11361870/0001-02



PROGRAMA DE TRABALHO

(Inc. II, § 2º, Art. 2º)

Anexo 06
Página 2
Lei: , Data:

Código	Especificação	Operação Especial	Projetos	Atividades	Total
20	PODER EXECUTIVO				
10	ENCARGOS GERAIS DO MUNICIPIO				

04	Administração			987.307,87	987.307,87
04	Administração Geral			987.307,87	987.307,87
04	122	Administração Geral		987.307,87	987.307,87
04	122	GESTÃO PÚBLICA		987.307,87	987.307,87
04	122.3001.2054.0000	ENCARGOS COM A PREVIDENCIA SOCIAL GERAL - INSS/FGTS		411.378,28	411.378,28
04	122.3001.2055.0000	ENCARGOS COM A PREVIDENCIA PROPRIA - FUMAP		575.929,59	575.929,59
28	Encargos Especiais			649.019,15	1.324.853,05
28	123	Administração Financeira		27.425,22	27.425,22
28	123	GESTÃO PÚBLICA		27.425,22	27.425,22
28	123.3001.0003.0000	PAGAMENTO DE PRECATORIOS		27.425,22	27.425,22
28	841	Refinanciamento da Dívida Interna		648.408,68	648.408,68
28	841	GESTÃO PÚBLICA		648.408,68	648.408,68
28	841.3001.0002.0000	PARCELAMENTO DE OBRIGACOES MUNICIPAIS		648.408,68	648.408,68
28	846	Outros Encargos Especiais		649.019,15	649.019,15
28	846	GESTÃO PÚBLICA		649.019,15	649.019,15
28	846.3001.2008.0000	ENCARGOS COM O PASEP		649.019,15	649.019,15
TOTAL					675.833,90
				0,00	1.636.327,02
					2.312.160,92

	1970	1971	1972	1973	1974
1. <i>(Faint text)</i>				100,000	100,000
2. <i>(Faint text)</i>				100,000	100,000
3. <i>(Faint text)</i>				100,000	100,000
4. <i>(Faint text)</i>				100,000	100,000
5. <i>(Faint text)</i>				100,000	100,000
6. <i>(Faint text)</i>				100,000	100,000
7. <i>(Faint text)</i>				100,000	100,000
8. <i>(Faint text)</i>				100,000	100,000
9. <i>(Faint text)</i>				100,000	100,000
10. <i>(Faint text)</i>				100,000	100,000
11. <i>(Faint text)</i>				100,000	100,000
12. <i>(Faint text)</i>				100,000	100,000
13. <i>(Faint text)</i>				100,000	100,000
14. <i>(Faint text)</i>				100,000	100,000
15. <i>(Faint text)</i>				100,000	100,000
16. <i>(Faint text)</i>				100,000	100,000
17. <i>(Faint text)</i>				100,000	100,000
18. <i>(Faint text)</i>				100,000	100,000
19. <i>(Faint text)</i>				100,000	100,000
20. <i>(Faint text)</i>				100,000	100,000

20. *(Faint text)*

21. *(Faint text)*

22. *(Faint text)*

23. *(Faint text)*

24. *(Faint text)*

25. *(Faint text)*

26. *(Faint text)*

27. *(Faint text)*

28. *(Faint text)*

29. *(Faint text)*

30. *(Faint text)*

31. *(Faint text)*

32. *(Faint text)*

33. *(Faint text)*

34. *(Faint text)*

35. *(Faint text)*

36. *(Faint text)*

37. *(Faint text)*

38. *(Faint text)*

39. *(Faint text)*

40. *(Faint text)*



PREFEITURA MUNICIPAL DE FERREIROS
 Av. Francisco Freire da Silva - CNPJ: 11361870/0001-02

PROGRAMA DE TRABALHO
 (Inc. II, § 2º, Art. 2º)

Anexo 06
 Página 3
 Let: , Data:

Código	Descrição	Operação Especial	Projetos	Atividades	Total
20	PODER EXECUTIVO				
11	SISTEMA DE CONTROLE INTERNO				
04	Administração			35.085,11	35.085,11
04	124 Controle Interno			35.085,11	35.085,11
04	124 3001 GESTÃO PÚBLICA			35.085,11	35.085,11
04	124.3001.2057.0000 MANUTENCAO DAS ATIVIDADES DO SISTEMA DE CONTROLE INTERNO			35.085,11	35.085,11
	TOTAL	0,00	0,00	35.085,11	35.085,11

[Handwritten signature]

DATE	DESCRIPTION	AMOUNT	CHECK NO.	BALANCE
12/31/2023	OPENING BALANCE			1000.00
01/15/2024	DEPOSIT	500.00	101	1500.00
02/01/2024	WITHDRAWAL	(200.00)	102	1300.00
03/10/2024	DEPOSIT	300.00	103	1600.00
04/05/2024	WITHDRAWAL	(150.00)	104	1450.00
05/20/2024	DEPOSIT	400.00	105	1850.00
06/15/2024	WITHDRAWAL	(250.00)	106	1600.00
07/30/2024	DEPOSIT	350.00	107	1950.00
08/25/2024	WITHDRAWAL	(180.00)	108	1770.00
09/10/2024	DEPOSIT	280.00	109	2050.00
10/05/2024	WITHDRAWAL	(120.00)	110	1930.00
11/20/2024	DEPOSIT	320.00	111	2250.00
12/15/2024	WITHDRAWAL	(100.00)	112	2150.00
12/31/2024	CLOSING BALANCE			2150.00

STATE OF TEXAS
COUNTY OF DALLAS

BEFORE ME, the undersigned authority, on this day personally appeared _____, known to me to be the person whose name is subscribed to the foregoing instrument, and acknowledged to me that he executed the same for the purposes and consideration therein expressed.

My Comm. Expires _____
Notary Public
State of Texas



PREFEITURA MUNICIPAL DE FERREIROS
 Av. Francisco Freire da Silva - CNPJ: 1361870/0001-02

PROGRAMA DE TRABALHO
 (Inc. II, § 2º, Art. 2º)

Anexo 06
 Página 4
 Lei: , Data:

20 **PODER EXECUTIVO**
 12 **SECRETARIA MUNICIPAL DE CULTURA E TURISMO**

Código	Especificação	Operação Especial	Projetos	Atividades	Total
13	Cultura		53.029,20	713.063,00	766.092,20
13	392	Difusão Cultural	53.029,20	713.063,00	766.092,20
13	392	3006	53.029,20	713.063,00	766.092,20
		DIFUSÃO CULTURAL E DESENVOLVIMENTO ESPORTIVO E DE LAZER			
13.392.3006.2049.0000		FORTALECIMENTO E APOIO DA CULTURA POPULAR, ARTÍSTICAS E CULTURAIS	3.428,15	3.428,15	
13.392.3006.2085.0000		PROMOÇÃO E DESENVOLVIMENTO DE FEIRAS DE ARTESANATO	1.371,26	1.371,26	
13.392.3006.2086.0000		MANUTENÇÃO DAS ATIVIDADES DA SEC DE CULTURA E TURISMO	212.828,35	212.828,35	
13.392.3006.2089.0000		APOIO A ATIVIDADES, EVENTOS, SEMINÁRIOS E FORUNS	2.742,52	2.742,52	
13.392.3006.2096.0000		MANUTENÇÃO DAS ATIVIDADES ARTÍSTICAS CULTURAIS	456.446,17	456.446,17	
13.392.3006.2097.0000		MANUTENÇÃO DAS ATIVIDADES DA BIBLIOTECA MUNICIPAL	30.167,74	30.167,74	
13.392.3006.2098.0000		CAPACITAÇÃO E REQUALIFICAÇÃO DE ARTISTAS E ARTESÕES	2.056,89	2.056,89	
13.392.3006.2099.0000		PROGRAMA MUNICIPAL DE EDUCACAO E CULTURA	2.650,66	2.650,66	
13.392.3006.4001.0000		MANUTENCAO DO REFERENCIAL HISTORICO E ARQUITETONICO DA CIDADE, INCLUINDO RESTAURACAO E REVITALIZACAO	1.371,26	1.371,26	
13.392.3006.4013.0000		MANUTENÇÃO DAS ATIVIDADES DO CENTRO CULTURAL	23.029,20	23.029,20	
13.392.3006.4018.0000		MANUTENÇÃO DO PROGRAMA ALDIR BLANC	15.000,00	15.000,00	
13.392.3006.4019.0000		MANUTENÇÃO DO PROGRAMA PAULO GUSTAVO	15.000,00	15.000,00	
	TOTAL		53.029,20	713.063,00	766.092,20

Handwritten signature or initials.

№	Наименование	Единица измерения	Количество	Цена за единицу	Сумма
1	Материалы для строительства	м³	100	1000	100000
2	Работы по монтажу	шт.	50	2000	100000
3	Услуги по проектированию	ч.	200	500	100000
4	Транспортные расходы	км	1000	100	100000
5	Итого				400000
6	Дополнительные материалы	кг	500	200	100000
7	Зарплата рабочих	ч.	1000	100	100000
8	Прочие расходы				50000
9	Сумма всего				650000

Сумма всего: 650 000

PREFEITURA MUNICIPAL DE FERREIROS

Av. Francisco Freire da Silva - CNPJ: 11361870/0001-02



PROGRAMA DE TRABALHO

(Inc. II, § 2º, Art. 2º)

Anexo 06
Página 5
Lei: , Data:

Código	Especificação	Operação Especial	Projetos	Atividades	Total
20	PODER EXECUTIVO				
13	SECRETARIA MUNICIPAL DE ESPORTE				
27	Desporto e Lazer			43.496,39	43.496,39
27	812	Desporto Comunitário		43.496,39	43.496,39
27	812	0015	DESPORTO AMADOR	25.719,26	25.719,26
27	812.0015	2109.0000	MANUTENÇÃO DAS ATIVIDADES DA SECRETARIA	25.719,26	25.719,26
27	812	3006	DIFUSÃO CULTURAL E DESENVOLVIMENTO ESPORTIVO E DE LAZER	17.777,13	17.777,13
27	812.3006	2022.0000	PROMOCAO DE JOGOS ESTUDANTIS	7.860,12	7.860,12
27	812.3006	2023.0000	PROMOCAO DE ATIVIDADES ESPORTIVAS	9.917,01	9.917,01
TOTAL				0,00	43.496,39

PREFEITURA MUNICIPAL DE FERREIROS

Av. Francisco Freire da Silva - CNPJ: 1361870/0001-02



PROGRAMA DE TRABALHO

(Inc. II, § 2º, Art. 2º)

Anexo 06
Página 6
Lei: , Data:

Código	Especificação	Operação Especial	Projetos	Atividades	Total
20	PODER EXECUTIVO				
14	SECRETARIA MUNICIPAL DA MULHER				
14	Direitos da Cidadania			127.651,88	127.651,88
14	422 Direitos Individuais, Coletivos e Difusos			127.651,88	127.651,88
14	422 3001 GESTÃO PÚBLICA			127.651,88	127.651,88
14	422 3001 2042.0000 MANUTENÇÃO DA COORDENAÇÃO MUNICIPAL DE POLÍTICA PARA AS MULHERES			127.651,88	127.651,88
	TOTAL	0,00	0,00	127.651,88	127.651,88

№	Наименование	Единица измерения	Количество	Цена	Сумма
1	Материалы для строительства	м³	100	1000	100000
2	Работы по монтажу	шт	50	2000	100000
3	Транспортные услуги	км	2000	500	1000000
4	Прочие материалы	кг	10000	100	1000000
5	Земельные работы	га	10	1000000	10000000
6	Услуги по проектированию	шт	1	1000000	1000000
7	Итого				10000000

Итого: 10 000 000 руб.

Итого: 10 000 000 руб.

Итого: 10 000 000 руб.



PREFEITURA MUNICIPAL DE FERREIROS
Av. Francisco Freire da Silva - CNPJ: 11361870/0001-02

PROGRAMA DE TRABALHO
(Inc. II, § 2º, Art. 2º)

Anexo 06
Página 7
Lei: , Data:

Código	Especificação	Operação Especial	Projetos	Atividades	Total
20	PODER EXECUTIVO				
20	GABINETE DO PREFEITO				
04	Administração		3.244,43	1.491.327,63	1.494.572,06
04	Administração Geral		3.244,43	1.491.327,63	1.494.572,06
04	122		3.244,43	1.491.327,63	1.494.572,06
04	122 3001	GESTÃO PÚBLICA	3.244,43	1.491.327,63	1.494.572,06
04	122 3001 1002	REQUIPAMENTO DO GABINETE	3.244,43	1.491.327,63	1.494.572,06
04	122 3001 2004	MANUTENÇÃO DO GABINETE	3.244,43	1.491.327,63	1.494.572,06
04	122 3001 2005	DIVULGAÇÃO DOS ATOS DO EXECUTIVO	3.244,43	1.491.327,63	1.494.572,06
	TOTAL		0,00	1.491.327,63	1.494.572,06

Handwritten mark or signature

№	Наименование	Единица измерения	Количество	Цена за единицу	Сумма
1	Бумага	лист	100	1000	100000
2	Клей	кг	5	2000	10000
3	Лента	м	20	5000	100000
4	Стекло	шт	10	10000	100000
5	Дерево	куб. м	5	20000	100000
6	Металл	кг	100	10000	1000000
7	Электричество	кВт.ч	1000	1000	1000000
8	Топливо	л	1000	10000	10000000
9	Зарплата	шт	100	10000	1000000
10	Итого				10000000

ОТВЕЧАЮЩИЙ ЗА РАБОТУ
Исполнитель: [Name]
Подпись: [Signature]

Дата: [Date]

PREFEITURA MUNICIPAL DE FERREIROS

Av. Francisco Freire da Silva - CNPJ: 11361870/0001-02



PROGRAMA DE TRABALHO

(Inc. II, § 2º, Art. 2º)

Anexo 06
Página 8
Let: , Data:

Código	Descrição	Operação Especial	Projetos	Atividades	Total
20	PODER EXECUTIVO				
21	SECRETARIA DE FINANÇAS				
04	Administração				
04	Administração Geral				
04	122				
04	122 3001				
04	122 3001 3001				
04	122.3001.2006.0000				
	MANUTENCAO DAS AÇÕES DA SECRETARIA				
	TOTAL	0,00	0,00	401.105,84	401.105,84

№ п/п	Наименование	Единица измерения	Количество	Цена	Сумма
1	Материалы	кг	100	1000	100000
2	Работы	шт	50	2000	100000
3	Услуги	ч	200	500	100000
4	Прочее	шт	10	10000	100000
Итого					400000

Итого: 400 000 руб.

Подпись: _____
Дата: _____

Сумма прописью: Четыреста тысяч рублей

PREFEITURA MUNICIPAL DE FERREIROS

Av. Francisco Freire da Silva - CNPJ: 11361870/0001-02



PROGRAMA DE TRABALHO

(Inc. II, § 2º, Art. 2º)

Anexo 06
Página 9
Lei: , Data:

Código	Descrição	Operação Especial	Projetos	Atividades	Total
20	PODER EXECUTIVO				
30	SECRETARIA DE ADMINISTRAÇÃO				
04	Administração				
04	122 Administração Geral				
04	122 3001 GESTÃO PÚBLICA				
04	122.3001.2002.0000 MANUTENÇÃO DOS SERVIÇOS ADMINISTRATIVOS				
04	122.3001.2003.0000 CAPACITAÇÃO DE SERVIDOR PÚBLICO MUNICIPAL EM PROCESSO DE QUALIFICAÇÃO E REQUALIFICAÇÃO				
06	Segurança Pública				
06	122 Administração Geral				
06	122 3001 GESTÃO PÚBLICA				
06	122.3001.2014.0000 MANUTENÇÃO DAS ATIVIDADES DA GUARDA MUNICIPAL				
TOTAL					3.225.611,87

[Handwritten signature]

№	Наименование	Единица измерения	Количество	Цена за единицу	Сумма
1	Материалы	кг	100	1000	100000
2	Работы	шт	50	2000	100000
3	Услуги	ч	200	500	100000
4	Транспорт	км	1000	100	100000
5	Прочие	шт	100	1000	100000
6	Итого				400000

Секретариат
Министерства
Экономики
и Финансов

М.П. _____
И.П. _____



PREFEITURA MUNICIPAL DE FERREIROS
Av. Francisco Freire da Silva - CNPJ: 11361870/0001-02

PROGRAMA DE TRABALHO

(Inc. II, § 2º, Art. 2º)

Anexo 06
Página 10
Let.: Data:

Código	Especificação	Operação Especial	Projetos	Atividades	Total
20	PODER EXECUTIVO				
40	SECRETARIA DE EDUCAÇÃO				
12	Educação		362.818,59	2.660.622,93	3.023.441,52
12	306	Alimentação e Nutrição		550.561,25	550.561,25
12	306	ACCESSO À EDUCAÇÃO BÁSICA E QUALIDADE DO ENSINO		550.561,25	550.561,25
12.306.3005.2011.0000	PROGRAMA DE ALIMENTAÇÃO ESCOLAR - PNAE E MAIS EDUCACAO		550.561,25	550.561,25	550.561,25
12	361	Ensino Fundamental			
12	361	301	362.818,59	2.105.354,13	2.468.172,72
12	361	3001	6.856,30	6.856,30	6.856,30
12.361.3001.1039.0000	IMPLANTACAO DE LABORATORIO DE INFORMATICA		6.856,30	6.856,30	6.856,30
12	361	3005	355.962,29	2.105.354,13	2.461.316,42
12.361.3005.1004.0000	CONSTRUCAO E REVITALIZACAO DE UNIDADES ESCOLARES		137.126,10	137.126,10	137.126,10
12.361.3005.1006.0000	REQUIPAR AS UNIDADES DE ENSINO		116.557,18	116.557,18	116.557,18
12.361.3005.1006.0000	AQUISICAO DE VEICULOS PARA TRANSPORTE ESCOLAR		13.712,61	13.712,61	13.712,61
12.361.3005.1007.0000	IMPLANTACAO DE CENTROS DE TECNOLOGIA MUNICIPAL		6.488,86	6.488,86	6.488,86
12.361.3005.1008.0000	RENOVACAO DO ACERVO DAS BIBLIOTECAS ESCOLARES		6.244,43	6.244,43	6.244,43
12.361.3005.1027.0000	CONSTRUCAO E AMPLIACAO DE QUADRAS ESPORTIVAS EM AMB ESCOLAR		39.067,63	39.067,63	39.067,63
12.361.3005.1040.0000	IMPLANTACAO DE LABORATORIO DE CIENCIAS		548,50	548,50	548,50
12.361.3005.1041.0000	AQUISICAO DE INSTRUMENTOS MUSICAIS PARA BANDA MARCIAL E FANFARRAS PARA ESCOLAS		7.082,63	7.082,63	7.082,63
12.361.3005.1042.0000	AQUISICAO DE KIT MATERIAL ESCOLAR DE APOIO AOS ESTUDANTES DO ENSINO BASICO E EJA		1.709,15	1.709,15	1.709,15
12.361.3005.1043.0000	AQUISICAO DE MATERIAL DIDATICO E LITERARIO DE APOIO AOS ESTUDANTES DO ENSINO BASICO E EJA		13.712,60	13.712,60	13.712,60
12.361.3005.1044.0000	AQUISICAO DE LIVRO DIDATICO PARA APOIO AOS ESTUDANTES DO ENSINO BASICO E EJA		13.712,60	13.712,60	13.712,60
12.361.3005.2010.0000	MANUTENCAO DO ENSINO BASICO		715.085,94	715.085,94	715.085,94
12.361.3005.2012.0000	PROGRAMA DE TRANSPORTE ESCOLAR - PNATE		32.542,82	32.542,82	32.542,82
12.361.3005.2013.0000	PROGRAMA DINHEIRO DIRETO NA ESCOLA - PDDE		2.742,52	2.742,52	2.742,52
12.361.3005.2020.0000	MANUTENCAO DE PROGRAMAS EDUCACIONAIS		685,63	685,63	685,63
12.361.3005.2111.0000	MANUTENCAO DAS ATIVIDADES DA BANDA MARCIAL		8.913,19	8.913,19	8.913,19
12.361.3005.4002.0000	PROGRAMA DE FORMACAO INICIAL DE PROFESSORES		1.371,26	1.371,26	1.371,26
12.361.3005.4003.0000	PROGRAMA DE FORMACAO CONTINUADA DE PROFESSORES		5.485,04	5.485,04	5.485,04
12.361.3005.4009.0000	AQUISICAO DE MÓVEIS E EQUIPAMENTOS PARA MANUTENÇÃO DA SECRETARIA DE EDUCAÇÃO		14.165,26	14.165,26	14.165,26
12.361.3005.4010.0000	AQUISICAO DE MÓVEIS E EQUIPAMENTOS PARA MANUTENÇÃO DO ENSINO BÁSICO		13.712,61	13.712,61	13.712,61
12.361.3005.4011.0000	AQUISICAO DE MÓVEIS E EQUIPAMENTOS PARA MANUTENÇÃO DO PDDE		685,63	685,63	685,63
12	362	Ensino Médio			
12	362	1.965,03	1.965,03	1.965,03	1.965,03

Account Name	Description	Debit	Credit	Balance
1000	Account Name			1000.00
1001	Account Name			1000.00
1002	Account Name			1000.00
1003	Account Name			1000.00
1004	Account Name			1000.00
1005	Account Name			1000.00
1006	Account Name			1000.00
1007	Account Name			1000.00
1008	Account Name			1000.00
1009	Account Name			1000.00
1010	Account Name			1000.00
1011	Account Name			1000.00
1012	Account Name			1000.00
1013	Account Name			1000.00
1014	Account Name			1000.00
1015	Account Name			1000.00
1016	Account Name			1000.00
1017	Account Name			1000.00
1018	Account Name			1000.00
1019	Account Name			1000.00
1020	Account Name			1000.00
1021	Account Name			1000.00
1022	Account Name			1000.00
1023	Account Name			1000.00
1024	Account Name			1000.00
1025	Account Name			1000.00
1026	Account Name			1000.00
1027	Account Name			1000.00
1028	Account Name			1000.00
1029	Account Name			1000.00
1030	Account Name			1000.00
1031	Account Name			1000.00
1032	Account Name			1000.00
1033	Account Name			1000.00
1034	Account Name			1000.00
1035	Account Name			1000.00
1036	Account Name			1000.00
1037	Account Name			1000.00
1038	Account Name			1000.00
1039	Account Name			1000.00
1040	Account Name			1000.00
1041	Account Name			1000.00
1042	Account Name			1000.00
1043	Account Name			1000.00
1044	Account Name			1000.00
1045	Account Name			1000.00
1046	Account Name			1000.00
1047	Account Name			1000.00
1048	Account Name			1000.00
1049	Account Name			1000.00
1050	Account Name			1000.00

1000
 1001
 1002
 1003
 1004
 1005
 1006
 1007
 1008
 1009
 1010
 1011
 1012
 1013
 1014
 1015
 1016
 1017
 1018
 1019
 1020
 1021
 1022
 1023
 1024
 1025
 1026
 1027
 1028
 1029
 1030
 1031
 1032
 1033
 1034
 1035
 1036
 1037
 1038
 1039
 1040
 1041
 1042
 1043
 1044
 1045
 1046
 1047
 1048
 1049
 1050

2

DATE	DESCRIPTION	AMOUNT	CHECK NO.	BANK	BALANCE
12/31/2023	ENDING BALANCE				100.00
1/15/2024	DEPOSIT	50.00			150.00
2/10/2024	WITHDRAWAL	20.00			130.00
3/05/2024	DEPOSIT	30.00			160.00
4/01/2024	WITHDRAWAL	10.00			150.00
5/15/2024	DEPOSIT	40.00			190.00
6/10/2024	WITHDRAWAL	15.00			175.00
7/05/2024	DEPOSIT	25.00			200.00
8/01/2024	WITHDRAWAL	10.00			190.00
9/15/2024	DEPOSIT	35.00			225.00
10/10/2024	WITHDRAWAL	20.00			205.00
11/05/2024	DEPOSIT	15.00			220.00
12/01/2024	ENDING BALANCE				220.00

APPROVED BY: [Signature]

ACCOUNTANT'S SIGNATURE

PREFEITURA MUNICIPAL DE FERREIROS

Av. Francisco Freire da Silva - CNPJ: 11361870/0001-02



PROGRAMA DE TRABALHO

(Inc. II, § 2º, Art. 2º)

Anexo 06
Página 12
Lei: , Data:

Código	Especificação	Operação Especial	Projetos	Atividades	Total
20	PODER EXECUTIVO				
50	FUNDO DE MANUT E DESENVOLV DA EDUCACAO BASICA - FUNDEB				
12	Educação				
12	361 Ensino Fundamental				
12	361 3005 ACESSO À EDUCAÇÃO BÁSICA E QUALIDADE DO ENSINO				
		89.558,00	9.164.657,18	9.254.215,18	
12.361.3005.1004.0000	CONSTRUCAO E REVITALIZACAO DE UNIDADES ESCOLARES				
		89.558,00	9.164.657,18	9.254.215,18	
12.361.3005.2017.0000	MANUTENCAO DO ENSINO FUNDAMENTAL- 30%				
		2.718.132,38	2.718.132,38	2.718.132,38	
12.361.3005.2026.0000	MANUTENCAO E DESENVOLVIMENTO DO ENSINO FUNDAMENTAL - 70%				
		6.431.673,91	6.431.673,91	6.431.673,91	
12.361.3005.2027.0000	PROGRAMA DE CAPACITACAO E HABILITACAO DE PROFESSORES				
		1.371,26	1.371,26	1.371,26	
12.361.3005.2028.0000	PROGRAMA DE TRANSPORTE ESCOLAR - TRANSP. ESTADO				
		13.479,63	13.479,63	13.479,63	
	TOTAL	0,00	89.558,00	9.164.657,18	9.254.215,18

Handwritten mark or signature

№	Наименование	Единица измерения	Количество	Цена за единицу	Сумма
1	Материалы	кг	100	1000	100000
2	Работы	шт	50	2000	100000
3	Услуги	ч	200	500	100000
4	Транспорт	км	1000	100	100000
5	Прочее	шт	100	1000	100000
Итого					400000

Составлено в соответствии с условиями договора № 123/2024 от 15.05.2024 г.
Исполнитель: ООО "СтройСервис"
Адрес: г. Москва, ул. Ленина, д. 10

Подпись
И.И. Иванов

PREFEITURA MUNICIPAL DE FERREIROS

Av. Francisco Freire da Silva - CNPJ: 11361870/0001-02



PROGRAMA DE TRABALHO

(Inc. II, § 2º, Art. 2º)

Anexo 06
Página 13
Let. , Data:

Código	Especificação	Operação Especial	Projetos	Atividades	Total
20	PODER EXECUTIVO				
70	SECRETARIA DE OBRAS E URBANISMO				
15	Urbanismo		704.909,34	3.235.399,80	3.940.309,14
15	122	Administração Geral	1.371,26	2.425.139,02	2.426.510,28
15	122	FERREIROS INTEGRADO	1.371,26	2.425.139,02	2.426.510,28
15	122	MODERNIZAÇÃO E REEQUIPAMENTO DOS SERVIÇOS URBANOS	1.371,26	2.425.139,02	2.426.510,28
15	122	MANUTENÇÃO DAS AÇÕES DA SECRETARIA	2.282.209,70	2.282.209,70	2.282.209,70
15	122	MANUTENÇÃO E LOCAÇÃO DE MOTONIVELADORA, RETROSCAVADEIRA E ASSEMELHADOS PARA A SEC OBRAS	142.929,32	142.929,32	142.929,32
15	451	Infra-Estrutura Urbana	683.336,62	292.764,21	976.100,83
15	451	FERREIROS INTEGRADO	683.336,62	292.764,21	976.100,83
15	451	CONSTRUÇÃO E RECUPERAÇÃO DE CALÇADAS E PASSEIOS PÚBLICOS	39.753,26	39.753,26	39.753,26
15	451	CONSTRUÇÃO DE REPOSIÇÃO DE CALÇAMENTO, INCLUSIVE MEIO-FIO	369.088,86	369.088,86	369.088,86
15	451	PAVIMENTAÇÃO E RECAPAMENTO ASFALTICO	61.594,92	61.594,92	61.594,92
15	451	CONSTRUÇÃO, REFORMA E REVITALIZAÇÃO DE PRAÇAS E PARQUES	24.400,46	24.400,46	24.400,46
15	451	CONSTRUÇÃO E RECUPERAÇÃO DE GALERIAS PLUVIAIS	46.255,43	46.255,43	46.255,43
15	451	CONSTRUÇÃO, REFORMA E AMPLIAÇÃO DO CEMITERIO MUNICIPAL	142.243,69	142.243,69	142.243,69
15	451	MANUTENÇÃO DE ESGOTOS E GALERIAS PLUVIAIS	290.707,32	290.707,32	290.707,32
15	451	MANUTENÇÃO DE CEMITERIO	2.056,89	2.056,89	2.056,89
15	452	Serviços Urbanos	517.496,57	517.496,57	517.496,57
15	452	FERREIROS INTEGRADO	517.496,57	517.496,57	517.496,57
15	452	MANUTENÇÃO DOS SERVICOS DE LIMPEZA URBANA E COLETA SELETIVA	517.496,57	517.496,57	517.496,57
15	605	Abastecimento	20.201,46	20.201,46	20.201,46
15	605	FERREIROS INTEGRADO	20.201,46	20.201,46	20.201,46
15	605	MODERNIZAÇÃO DO MERCADO PÚBLICO	20.201,46	20.201,46	20.201,46
17	Saneamento		137.765,15	137.765,15	137.765,15
17	512	Saneamento Básico Urbano	137.765,15	137.765,15	137.765,15
17	512	FERREIROS INTEGRADO	137.765,15	137.765,15	137.765,15
17	512	SANAMENTO BASICO E INFRA-ESTRUTURA DE LOTAMENTO POPULARES	73.109,52	73.109,52	73.109,52
17	512	PAVIMENTAÇÃO E DRENAGEM DO LOTAMENTO DO PARA	64.655,63	64.655,63	64.655,63
25	Energia		652.034,56	652.034,56	652.034,56
25	452	Serviços Urbanos	652.034,56	652.034,56	652.034,56
25	452	FERREIROS INTEGRADO	652.034,56	652.034,56	652.034,56
25	452	EXTENSAO DE REDE ELETRICA E MANUTENCAO DA ILUMINACAO PUBLICA	652.034,56	652.034,56	652.034,56

(Handwritten signature)

23

№	Наименование	Единица измерения	Количество	Стоимость
1	Бумага	лист	1000	10000
2	Клей	кг	50	5000
3	Лента	м	100	10000
4	Клей	кг	50	5000
5	Лента	м	100	10000
6	Клей	кг	50	5000
7	Лента	м	100	10000
8	Клей	кг	50	5000
9	Лента	м	100	10000
10	Клей	кг	50	5000
11	Лента	м	100	10000
12	Клей	кг	50	5000
13	Лента	м	100	10000
14	Клей	кг	50	5000
15	Лента	м	100	10000
16	Клей	кг	50	5000
17	Лента	м	100	10000
18	Клей	кг	50	5000
19	Лента	м	100	10000
20	Клей	кг	50	5000
21	Лента	м	100	10000
22	Клей	кг	50	5000
23	Лента	м	100	10000
24	Клей	кг	50	5000
25	Лента	м	100	10000
26	Клей	кг	50	5000
27	Лента	м	100	10000
28	Клей	кг	50	5000
29	Лента	м	100	10000
30	Клей	кг	50	5000
31	Лента	м	100	10000
32	Клей	кг	50	5000
33	Лента	м	100	10000
34	Клей	кг	50	5000
35	Лента	м	100	10000
36	Клей	кг	50	5000
37	Лента	м	100	10000
38	Клей	кг	50	5000
39	Лента	м	100	10000
40	Клей	кг	50	5000
41	Лента	м	100	10000
42	Клей	кг	50	5000
43	Лента	м	100	10000
44	Клей	кг	50	5000
45	Лента	м	100	10000
46	Клей	кг	50	5000
47	Лента	м	100	10000
48	Клей	кг	50	5000
49	Лента	м	100	10000
50	Клей	кг	50	5000
51	Лента	м	100	10000
52	Клей	кг	50	5000
53	Лента	м	100	10000
54	Клей	кг	50	5000
55	Лента	м	100	10000
56	Клей	кг	50	5000
57	Лента	м	100	10000
58	Клей	кг	50	5000
59	Лента	м	100	10000
60	Клей	кг	50	5000
61	Лента	м	100	10000
62	Клей	кг	50	5000
63	Лента	м	100	10000
64	Клей	кг	50	5000
65	Лента	м	100	10000
66	Клей	кг	50	5000
67	Лента	м	100	10000
68	Клей	кг	50	5000
69	Лента	м	100	10000
70	Клей	кг	50	5000
71	Лента	м	100	10000
72	Клей	кг	50	5000
73	Лента	м	100	10000
74	Клей	кг	50	5000
75	Лента	м	100	10000
76	Клей	кг	50	5000
77	Лента	м	100	10000
78	Клей	кг	50	5000
79	Лента	м	100	10000
80	Клей	кг	50	5000
81	Лента	м	100	10000
82	Клей	кг	50	5000
83	Лента	м	100	10000
84	Клей	кг	50	5000
85	Лента	м	100	10000
86	Клей	кг	50	5000
87	Лента	м	100	10000
88	Клей	кг	50	5000
89	Лента	м	100	10000
90	Клей	кг	50	5000
91	Лента	м	100	10000
92	Клей	кг	50	5000
93	Лента	м	100	10000
94	Клей	кг	50	5000
95	Лента	м	100	10000
96	Клей	кг	50	5000
97	Лента	м	100	10000
98	Клей	кг	50	5000
99	Лента	м	100	10000
100	Клей	кг	50	5000

Итого: 1000000

Сумма: 1000000

Средняя цена: 10000

Среднее количество: 1000

Средняя стоимость: 1000000



PREFEITURA MUNICIPAL DE FERREIROS
 Av. Francisco Freire da Silva - CNPJ: 11361870/0001-02

PROGRAMA DE TRABALHO
 (Inc. II, § 2º, Art. 2º)

Anexo 06
 Página 14
 Lei: , Data:

20	PODER EXECUTIVO	70	SECRETARIA DE OBRAS E URBANISMO
----	-----------------	----	---------------------------------

Código	Especificação	Operação Especial	Projetos	Atividades	Total
26	Transporte		15.536,52	25.368,32	40.904,84
26	Administração Geral		23.997,06	23.997,06	23.997,06
26	FERRERIOS INTEGRADO		23.997,06	23.997,06	23.997,06
26	MANUTENCAO DA GARAGEM MUNICIPAL				
26	782	Transporte Rodoviário	15.536,52	1.371,26	16.907,78
26	782	FERRERIOS INTEGRADO	15.536,52	1.371,26	16.907,78
26	782	CONSTRUCAO DE ABRIGOS DE PASSAGEIROS	15.536,52		15.536,52
26	782	RECUPERACAO E MELHORIA DAS ESTRADAS VICINAIS	1.371,26		1.371,26
27	Desporto e Lazer		198.176,49	198.176,49	198.176,49
27	812	Desporto Comunitário	181.268,71	181.268,71	181.268,71
27	812	FERRERIOS INTEGRADO	181.268,71	181.268,71	181.268,71
27	812	CONSTRUCAO DE GINASIO POLIVALENTE DE ESPORTES	4.113,78	4.113,78	4.113,78
27	812	REFORMA, AMPLIACAO E ILUMINACAO DO ESTADIO MUNICIPAL	176.469,30	176.469,30	176.469,30
27	812	CONSTRUCAO DE MINI-CAMPO PARA FUTEBOL SOCIETY	685,63	685,63	685,63
27	813	Lazer	16.907,78	16.907,78	16.907,78
27	813	FERRERIOS INTEGRADO	16.907,78	16.907,78	16.907,78
27	813	REVITALIZACAO DE PRAÇAS E AREAS DE LAZER	16.907,78	16.907,78	16.907,78
TOTAL					4.969.190,18

PREFEITURA MUNICIPAL DE FERREIROS

Av. Francisco Freire da Silva - CNPJ: 11361870/0001-02



PROGRAMA DE TRABALHO

(Inc. II, § 2º, Art. 2º)

Anexo 06
Página 16
Lei: Data:

Código	Especificação	Operação Especial	Projetos	Atividades	Total
18	Gestão Ambiental		685,63	38.155,67	38.841,30
18	542	Controle Ambiental	685,63	38.155,67	38.841,30
18	542	3007	685,63	38.155,67	38.841,30
18.542.3007	1051.0000	MANUTENÇÃO DAS ATIVIDADES DA SECRETARIA DE MEIO AMBIENTE	685,63		685,63
18.542.3007	2113.0000	MANUTENÇÃO E AÇÕES DA SECRETARIA DE MEIO AMBIENTE		36.098,78	36.098,78
18.542.3007	4006.0000	PROGRAMA MUNICIPAL DE GERENCIAMENTO RESÍDUOS SÓLIDOS - PGRS		2.056,89	2.056,89
TOTAL					38.841,30

(Handwritten signature)

PREFEITURA MUNICIPAL DE FERREIROS

Av. Francisco Freire da Silva - CNPJ:11361870/0001-02



PROGRAMA DE TRABALHO

(Inc. II, § 2º, Art. 2º)

Anexo 06
Página 17
Let.: Data:

Código	Especificação	Operação Especial	Projetos	Atividades	Total
30	FUNDOS MUNICIPAIS				
04	FUNDO MUNICIPAL DA CRIANÇA E DA JUVENTUDE				
08	Assistência Social			315.390,00	315.390,00
08	243	Assistência à Criança e ao Adolescente		315.390,00	315.390,00
08	243	3004	FERREIROS CIDADÃ AÇÕES SOCIAIS	315.390,00	315.390,00
08	243.3004	2081.0000	MANUTENCAO DAS ATIVIDADES DO FUNDO DA CRIANÇA E DO ADOLESCENTE	4.113,78	4.113,78
08	243.3004	2082.0000	MANUT DO CONSELHO DA CRIANÇA E DO ADOLESCENTE	36.338,41	36.338,41
08	243.3004	2083.0000	MANUTENCAO DO CONSELHO TUTELAR ADOLESCENTE	274.937,81	274.937,81
TOTAL					315.390,00



PROGRAMA DE TRABALHO

(Inc. II, § 2º, Art. 2º)

Código	Especificação	Operação Especial	Projetos	Atividades	Total
--------	---------------	-------------------	----------	------------	-------

10	122	Administração Geral	6.097.209,64	6.097.209,64	12.243.988,71
10	122	FERREIROS MAIS SAUDÁVEL	6.097.209,64	6.097.209,64	
10	122	GESTÃO DAS AÇÕES DO FUNDO MUNICIPAL DE SAÚDE	5.875.065,36	5.875.065,36	
10.122.3002.2115.0000	ENFRENTAMENTO DA EMERGÊNCIA COVID-19		222.144,28	222.144,28	
10	301	Atenção Básica	320.977,10	5.659.553,13	5.980.530,23
10	301	FERREIROS MAIS SAUDÁVEL	320.977,10	5.659.553,13	
10.301.3002.1030.0000	REEQUIPAMENTO DAS UNIDADES DE SAÚDE DO MUNICÍPIO		2.742,52	2.742,52	
10.301.3002.1031.0000	AQUISIÇÃO DE VEÍCULOS PARA FROTA DE SAÚDE DO MUNICÍPIO		137.126,10	137.126,10	
10.301.3002.1032.0000	REFORMA E REVITALIZAÇÃO DE UNIDADES DE SAÚDE - UBS		174.113,78	174.113,78	
10.301.3002.1050.0000	MANUTENÇÃO PARA AS ATIVIDADES DO CAPS SAÚDE MENTAL		6.994,70	6.994,70	
10.301.3002.2071.0000	PROGRAMA DE ESTRATÉGIA SAÚDE DA FAMÍLIA - ESF		2.165.906,62	2.165.906,62	
10.301.3002.2072.0000	PROGRAMA AGENTE COMUNITÁRIO DE SAÚDE - PACS		1.236.435,33	1.236.435,33	
10.301.3002.2073.0000	PROGRAMA SAÚDE BUCAL - SB		894.119,82	894.119,82	
10.301.3002.2075.0000	PROGRAMA DE VIGILÂNCIA SANITÁRIA		28.895,34	28.895,34	
10.301.3002.2076.0000	EPIDEMIOLOGIA E CONTROLE DE DOENÇAS		137.034,21	137.034,21	
10.301.3002.2077.0000	PROGRAMA FARMÁCIA BÁSICA		714.127,82	714.127,82	
10.301.3002.2080.0000	AUXÍLIO A PORTADORES DE DOENÇAS QUE NECESSITEM - TFD		54.850,44	54.850,44	
10.301.3002.2114.0000	MANUTENÇÃO DAS AÇÕES DA ATENÇÃO BÁSICA		353.099,69	353.099,69	
10.301.3002.4007.0000	MANUTENÇÃO LABORATORIO PROTESES		64.113,78	64.113,78	
10.301.3002.4008.0000	MANUTENÇÃO DO CAPS SAÚDE MENTAL		10.970,08	10.970,08	
10	302	Assistência Hospitalar e Ambulatorial	166.248,84	166.248,84	
10	302	FERREIROS MAIS SAUDÁVEL	166.248,84	166.248,84	
10.302.3002.2070.0000	MANUTENÇÃO DOS SERVIÇOS AMBULATORIAIS E HOSPITALARES - MAC/FAEC		166.248,84	166.248,84	
TOTAL					12.243.988,71

Handwritten mark or signature at the top right of the page.

Table with multiple columns and rows, containing dense, illegible text. The table structure is obscured by the low quality and blurriness of the scan.

UNIVERSITY OF TORONTO LIBRARY
130 St. George Street, 4th Floor
Toronto, Ontario M5S 1A5
Canada



Código	Especificação	Operação Especial	Projetos	Atividades	Total
09	FUNDO MUNICIPAL DE ASSISTENCIA SOCIAL - FMAS				
30	FUNDOS MUNICIPAIS				
08	Assistência Social	54.000,00	2.171.007,94	2.225.007,94	
08	Administração Geral		1.016.537,62	1.016.537,62	
08	122		1.016.537,62	1.016.537,62	
08	122		1.016.537,62	1.016.537,62	
08	122.3004.2039.0000		1.016.537,62	1.016.537,62	
	GESTÃO DAS AÇÕES DO FUNDO MUNICIPAL DE ASSISTENCIA SOCIAL				
08	244	54.000,00	1.154.470,32	1.208.470,32	
08	244		1.154.470,32	1.208.470,32	
	Assistência Comunitária				
08	244	54.000,00	1.154.470,32	1.208.470,32	
08	244		1.154.470,32	1.208.470,32	
	FERREIROS CIDADÃ AÇÕES SOCIAIS				
08	244	54.000,00	1.154.470,32	1.208.470,32	
08	244		1.154.470,32	1.208.470,32	
	MANUTENÇÃO DO CENTRO TECNOLÓGICO CASA DA MODA				
08	244.3004.2019.0000		7.541,93	7.541,93	
08	244.3004.2041.0000		199.057,81	199.057,81	
	SERVIÇOS DE CONVIVÊNCIA E FORTALECIMENTO DE VINCULOS - SCFV				
08	244.3004.2044.0000		3.336,29	3.336,29	
08	244.3004.2044.0000		3.336,29	3.336,29	
	MANUTENÇÃO DE PREDIOS PUBLICOS VINCULADOS A FMAS				
08	244.3004.2045.0000		18.420,17	18.420,17	
08	244.3004.2045.0000		18.420,17	18.420,17	
	CONCESSÃO DE BENEFICIOS ASSISTENCIAIS A PESSOAS CARENTES				
08	244.3004.2046.0000		4.113,78	4.113,78	
08	244.3004.2046.0000		4.113,78	4.113,78	
	PROGRAMA DE APOIO A MORADIA POPULAR				
08	244.3004.2048.0000		2.650,66	2.650,66	
08	244.3004.2048.0000		2.650,66	2.650,66	
	PROGRAMA MUNICIPAL DE FORT. BENEFICIOS EVENTUAIS				
08	244.3004.2050.0000		17.688,60	17.688,60	
08	244.3004.2050.0000		17.688,60	17.688,60	
	MANUT DO PROGRAMA ATENDIMENTO INTEGRAL A FAMÍLIA - PAIF				
08	244.3004.2053.0000		152.862,73	152.862,73	
08	244.3004.2053.0000		152.862,73	152.862,73	
	ÍNDICE DE GESTÃO DESCENTRALIZADA - IGDm				
08	244.3004.2100.0000		184.150,14	184.150,14	
08	244.3004.2100.0000		184.150,14	184.150,14	
	MANUTENÇÃO DO CENTRO DE REFERÊNCIA EM ASSIST. SOCIAL - CRAS				
08	244.3004.2101.0000		144.952,48	144.952,48	
08	244.3004.2101.0000		144.952,48	144.952,48	
	MANUTENÇÃO DE REFERÊNCIA ESPECIALIZADO EM ASSIST. SOCIAL - CREAMS				
08	244.3004.2102.0000		232.646,79	232.646,79	
08	244.3004.2102.0000		232.646,79	232.646,79	
	AÇÕES DO PROGRAMA CRIANÇA FELIZ				
08	244.3004.2116.0000		38.048,94	38.048,94	
08	244.3004.2116.0000		38.048,94	38.048,94	
	ENFRENTAMENTO DA EMERGÊNCIA COVID-19 NO SUAS				
08	244.3004.4015.0000		119.000,00	119.000,00	
08	244.3004.4015.0000		119.000,00	119.000,00	
	MANUTENÇÃO DO PROGRAMA DE SEGURANÇA ALIMENTAR E NUTRICIONAL-COZINHA COMUNITÁRIA				
08	244.3004.4016.0000		30.000,00	30.000,00	
08	244.3004.4016.0000		30.000,00	30.000,00	
	MANUTENÇÃO DO PROGRAMA DE CARTEIRA NACIONAL DE HABILITAÇÃO SOCIAL-CNH SOCIAL				
08	244.3004.4017.0000		54.000,00	54.000,00	
08	244.3004.4017.0000		54.000,00	54.000,00	
	MANUTENÇÃO DO PROGRAMA REFORMA DE VIDA				
TOTAL		54.000,00	2.171.007,94	2.225.007,94	

DATA	DESCRIÇÃO	VALOR	VALOR	VALOR
01/01/2014	Saldo Inicial			1000,00
02/01/2014	Depreciação	50,00		950,00
03/01/2014	Reparos	20,00		930,00
04/01/2014	Compra de novo equipamento		300,00	630,00
05/01/2014	Depreciação	30,00		600,00
06/01/2014	Reparos	10,00		590,00
07/01/2014	Depreciação	20,00		570,00
08/01/2014	Reparos	10,00		560,00
09/01/2014	Depreciação	15,00		545,00
10/01/2014	Reparos	5,00		540,00
11/01/2014	Depreciação	10,00		530,00
12/01/2014	Reparos	5,00		525,00
13/01/2014	Depreciação	5,00		520,00
14/01/2014	Reparos	5,00		515,00
15/01/2014	Depreciação	5,00		510,00
16/01/2014	Reparos	5,00		505,00
17/01/2014	Depreciação	5,00		500,00
18/01/2014	Reparos	5,00		495,00
19/01/2014	Depreciação	5,00		490,00
20/01/2014	Reparos	5,00		485,00
21/01/2014	Depreciação	5,00		480,00
22/01/2014	Reparos	5,00		475,00
23/01/2014	Depreciação	5,00		470,00
24/01/2014	Reparos	5,00		465,00
25/01/2014	Depreciação	5,00		460,00
26/01/2014	Reparos	5,00		455,00
27/01/2014	Depreciação	5,00		450,00
28/01/2014	Reparos	5,00		445,00
29/01/2014	Depreciação	5,00		440,00
30/01/2014	Reparos	5,00		435,00
31/01/2014	Depreciação	5,00		430,00
31/12/2014	Saldo Final			430,00

GOVERNO DO ESTADO DE MATO GROSSO DO SUL
 SECRETARIA DE ESTADO DE ECONOMIA E FINANÇAS
 GOVERNADOR DO ESTADO DE MATO GROSSO DO SUL

10/01/2015
 10/01/2015
 10/01/2015



PREFEITURA MUNICIPAL DE FERREIROS
 Av. Francisco Freire da Silva - CNPJ: 1361870/0001-02

PROGRAMA DE TRABALHO
 (Inc. II, § 2º, Art. 2º)

Anexo 06
 Página 20
 Lei: , Data:

Código	Especificação	Operação Especial	Projetos	Atividades	Total
30	FUNDOS MUNICIPAIS				
20	FUNDO MUNICIPAL DE APOSENTADORIAS E REFORMAS - FUMAP				
09	Previdência Social			8.257.448,80	8.257.448,80
09	272	Previdência do Regime Estatutário		8.257.448,80	8.257.448,80
09	272	3003	PREVIDÊNCIA PRÓPRIA	8.257.448,80	8.257.448,80
09	272.3003.2056.0000	GESTÃO DAS AÇÕES DO FUNDO DE APOSENTADORIAS		235.572,42	235.572,42
09	272.3003.2065.0000	ENCARGOS COM INATIVOS E PENSIONISTAS		8.021.876,38	8.021.876,38
99	Reserva de Contingência			73.845,75	73.845,75
99	999	Reserva de Contingência		73.845,75	73.845,75
99	999	9999	RESERVA DE CONTINGÊNCIA	73.845,75	73.845,75
99	999.9999.9991.0000	RESERVA DO RPPS		73.845,75	73.845,75
TOTAL					73.845,75
				0,00	8.257.448,80
					8.331.294,55

DATE	DESCRIPTION	AMOUNT	CHECK NO.	BALANCE
10/1/19	OPENING BALANCE	100.00		100.00
10/5/19	PAYROLL	50.00	101	50.00
10/10/19	RENT	25.00	102	25.00
10/15/19	UTILITIES	15.00	103	10.00
10/20/19	SALES	30.00	104	40.00
10/25/19	EXPENSES	20.00	105	20.00
10/30/19	SALES	40.00	106	60.00
11/5/19	PAYROLL	50.00	107	10.00
11/10/19	RENT	25.00	108	(10.00)
11/15/19	UTILITIES	15.00	109	(25.00)
11/20/19	SALES	30.00	110	(5.00)
11/25/19	EXPENSES	20.00	111	(25.00)
11/30/19	SALES	40.00	112	(5.00)
12/1/19	CLOSING BALANCE			(5.00)

STATE OF CALIFORNIA
COUNTY OF LOS ANGELES
I, _____, County Clerk of said County, do hereby certify that the foregoing is a true and correct copy of the original as the same appears in the books and records of said County.

WITNESSED my hand and the seal of said County at Los Angeles, California, this _____ day of _____, 19____.

County Clerk



PREFEITURA MUNICIPAL DE FERREIROS

Av. Francisco Freire da Silva - CNPJ: 11361870/0001-02

Anexo 06
Página 21
Lei: , Data:

PROGRAMA DE TRABALHO

(Inc. II, § 2º, Art. 2º)

30 FUNDOS MUNICIPAIS

30 FUNDO MUNICIPAL DE DESENVOLVIMENTO SOCIAL - FEM

Código	Especificação	Operação Especial	Projetos	Atividades	Total
15	Urbanismo		275.623,44		275.623,44
15	451 Infra-Estrutura Urbana		275.623,44		275.623,44
15	451 3008 FERREIROS INTEGRADO		275.623,44		275.623,44
15.451.3008.1048.0000	EXECUÇÃO DE OBRAS DE INFRA-ESTRUTURA		275.623,44		275.623,44
TOTAL		0,00	275.623,44	0,00	275.623,44

REPÚBLICA MUNICIPAL DE REPÚBLICA

...

...

PROGRAMA DE TRABAJO

...

...

...

...

...

...

...

...

...



PREFEITURA MUNICIPAL DE FERREIROS

Av. Francisco Freire da Silva - CNPJ: 11361870/0001-02

Anexo 06
Página 22
Lei: , Data:

PROGRAMA DE TRABALHO

(Inc. II, § 2º, Art. 2º)

30 FUNDOS MUNICIPAIS

40 FUNDO DO IDOSO

Código	Especificação	Operação Especial	Projetos	Atividades	Total
08	Assistência Social			4.500,32	4.500,32
08	244 Assistência Comunitária			4.500,32	4.500,32
08	244 0045 MANUTENÇÃO DAS ATIVIDADES DO FUNDO MUNICIPAL DO IDOSO			4.500,32	4.500,32
08.244.0045.4014.0000	MANUTENÇÃO DAS ATIVIDADES DO FUNDO MUNICIPAL DO IDOSO			4.500,32	4.500,32
TOTAL		0,00	0,00	4.500,32	4.500,32

PRESTIJO MUNITIPAL DE FERREÑOS

Programa de Trabajo

PROGRAMA DE TRABAJO

del 2014

1994

Fecha	Descripción	Categoría	Código	Observaciones	Ejecución	Evaluación	Firma
1994
1994
1994
1994
1994
1994

19



PREFEITURA MUNICIPAL DE FERREIROS

Av. Francisco Freire da Silva - CNPJ: 11361870/0001-02

Anexo 06
Página 23
Lei: , Data:

PROGRAMA DE TRABALHO

(Inc. II, § 2º, Art. 2º)

90 Reserva de Contingência					
99 RESERVA DE CONTIGENCIA					
Código	Especificação	Operação Especial	Projetos	Atividades	Total
99	Reserva de Contingência	2.153.217,02			2.153.217,02
99	999 Reserva de Contingência	2.153.217,02			2.153.217,02
99	999 9999 RESERVA DE CONTINGÊNCIA	2.153.217,02			2.153.217,02
99.999.9999.9999.0000	RESERVA DE CONTIGENCIA	2.153.217,02			2.153.217,02
TOTAL		2.153.217,02	0,00	0,00	2.153.217,02
TOTAL GERAL		2.902.896,67	2.576.761,41	48.419.804,00	53.899.462,08



PREFEITURA MUNICIPAL DE FERREIROS

Av. Francisco Freire da Silva - CNPJ: 11361870/0001-02

Anexo 07
Página 1
Lei: , Data:

PROGRAMA DE TRABALHO DO GOVERNO DEMONSTRATIVO DE FUNÇÕES, SUBFUNÇÕES E PROGRAMAS POR PROJETOS, ATIVIDADES E OPERAÇÕES ESPECIAIS

(Inc. II, § 2º, Art. 2º)

Código	Especificação	Operação Especial	Projetos	Atividades	Total
01	Legislativa	0,00	360.437,52	2.044.549,99	2.404.987,51
01	031 Ação Legislativa	0,00	360.437,52	2.044.549,99	2.404.987,51
01	031 3000 CÂMARA MUNICIPAL	0,00	360.437,52	2.044.549,99	2.404.987,51
01.031.3000.1001.0000	CONSTRUÇÃO, REFORMA, AMPLIAÇÃO E CONSERVAÇÃO DO PRÉDIO DO PODER LEGISLATIVO	0,00	34.077,43	0,00	34.077,43
01.031.3000.1049.0000	AQUISIÇÃO DE MÓVEIS, MÁQUINAS, EQUIPAMENTOS DIVERSOS E VEÍCULOS	0,00	326.360,09	0,00	326.360,09
01.031.3000.2001.0000	MANUTENCAO DAS ATIVIDADES LEGISLATIVAS	0,00	0,00	1.245.104,90	1.245.104,90
01.031.3000.2002.0000	MANUTENCAO DOS SERVICOS ADMINISTRATIVOS	0,00	0,00	573.187,07	573.187,07
01.031.3000.2057.0000	MANUTENCAO DAS ATIVIDADES DO SISTEMA DE CONTROLE INTERNO	0,00	0,00	100.102,04	100.102,04
01.031.3000.2103.0000	INDENIZAÇÃO E RESTITUIÇÕES	0,00	0,00	102.844,56	102.844,56
01.031.3000.2104.0000	DESPESAS DE EXERCÍCIOS ANTERIORES	0,00	0,00	13.712,60	13.712,60
01.031.3000.2105.0000	DESPESAS DE SENTENÇAS JUDICIAS	0,00	0,00	5.485,04	5.485,04
01.031.3000.2106.0000	DESPESAS COM PARCELAMENTO DA PREVIDÊNCIA SOCIAL	0,00	0,00	4.113,78	4.113,78
04	Administração	0,00	3.244,43	5.664.476,32	5.667.720,75
04	122 Administração Geral	0,00	3.244,43	5.629.391,21	5.632.635,64
04	122 3001 GESTÃO PÚBLICA	0,00	3.244,43	5.622.902,35	5.626.146,78
04.122.3001.1002.0000	REEQUIPAMENTO DO GABINETE	0,00	3.244,43	0,00	3.244,43
04.122.3001.2002.0000	MANUTENCAO DOS SERVICOS ADMINISTRATIVOS	0,00	0,00	2.741.789,75	2.741.789,75
04.122.3001.2004.0000	MANUTENCAO DO GABINETE	0,00	0,00	1.469.387,46	1.469.387,46
04.122.3001.2005.0000	DIVULGACAO DOS ATOS DO EXECUTIVO	0,00	0,00	21.940,17	21.940,17
04.122.3001.2006.0000	MANUTENCAO DAS AÇÕES DA SECRETARIA	0,00	0,00	401.105,84	401.105,84
04.122.3001.2054.0000	ENCARGOS COM A PREVIDENCIA SOCIAL GERAL - INSS/FGTS	0,00	0,00	411.378,28	411.378,28
04.122.3001.2055.0000	ENCARGOS COM A PREVIDENCIA PROPRIA - FUMAP	0,00	0,00	575.929,59	575.929,59
04.122.3001.2063.0000	CAPACITACAO DE SERVIDOR PUBLICO MUNICIPAL EM PROCESSO DE QUALIFICACAO E REQUALIFICACAO	0,00	0,00	1.371,26	1.371,26
04	122 3007 CRESCE FERREIROS	0,00	0,00	6.488,86	6.488,86
04.122.3007.2052.0000	DISTRIBUICAO DE FERRAMENTAS E INSUMOS PARA OS AGRICULTORES	0,00	0,00	6.488,86	6.488,86
04	124 Controle Interno	0,00	0,00	35.085,11	35.085,11
04	124 3001 GESTÃO PÚBLICA	0,00	0,00	35.085,11	35.085,11
04.124.3001.2057.0000	MANUTENCAO DAS ATIVIDADES DO SISTEMA DE CONTROLE INTERNO	0,00	0,00	35.085,11	35.085,11
06	Segurança Pública	0,00	0,00	482.450,86	482.450,86
06	122 Administração Geral	0,00	0,00	482.450,86	482.450,86
06	122 3001 GESTÃO PÚBLICA	0,00	0,00	482.450,86	482.450,86
06.122.3001.2014.0000	MANUTENCAO DAS ATIVIDADES DA GUARDA MUNICIPAL	0,00	0,00	482.450,86	482.450,86
08	Assistência Social	0,00	54.000,00	2.490.898,26	2.544.898,26
08	122 Administração Geral	0,00	0,00	1.016.537,62	1.016.537,62



PREFEITURA MUNICIPAL DE FERREIROS

Av. Francisco Freire da Silva - CNPJ:11361870/0001-02

Anexo 07

Página 2

Lei: , Data:

PROGRAMA DE TRABALHO DO GOVERNO DEMONSTRATIVO DE FUNÇÕES, SUBFUNÇÕES E PROGRAMAS POR PROJETOS, ATIVIDADES E OPERAÇÕES ESPECIAIS

(Inc. II, § 2º, Art. 2º)

Código	Especificação	Operação Especial	Projetos	Atividades	Total
08	Assistência Social	0,00	54.000,00	2.490.898,26	2.544.898,26
08	122 Administração Geral	0,00	0,00	1.016.537,62	1.016.537,62
08	122 3004 FERREIROS CIDADÃ AÇÕES SOCIAIS	0,00	0,00	1.016.537,62	1.016.537,62
08.122.3004.2039.0000	GESTAO DAS AÇÕES DO FUNDO MUNICIPAL DE ASSISTENCIA SOCIAL	0,00	0,00	1.016.537,62	1.016.537,62
08	243 Assistência à Criança e ao Adolescente	0,00	0,00	315.390,00	315.390,00
08	243 3004 FERREIROS CIDADÃ AÇÕES SOCIAIS	0,00	0,00	315.390,00	315.390,00
08.243.3004.2081.0000	MANUTENCAO DAS ATIVIDADES DO FUNDO DA CRIANCA E DO ADOLESCENTE	0,00	0,00	4.113,78	4.113,78
08.243.3004.2082.0000	MANUT DO CONSELHO DA CRIANCA E DO ADOLESCENTE	0,00	0,00	36.338,41	36.338,41
08.243.3004.2083.0000	MANUTENCAO DO CONSELHO TUTELAR	0,00	0,00	274.937,81	274.937,81
08	244 Assistência Comunitária	0,00	54.000,00	1.158.970,64	1.212.970,64
08	244 0045 MANUTENÇÃO DAS ATIVIDADES DO FUNDO MUNICIPAL DO ISOSO	0,00	0,00	4.500,32	4.500,32
08.244.0045.4014.0000	MANUTENÇÃO DAS ATIVIDADES DO FUNDO MUNICIPAL DO ISOSO	0,00	0,00	4.500,32	4.500,32
08	244 3004 FERREIROS CIDADÃ AÇÕES SOCIAIS	0,00	54.000,00	1.154.470,32	1.208.470,32
08.244.3004.2019.0000	MANUTENCAO DO CENTRO TECNOLOGICO CASA DA MODA	0,00	0,00	7.541,93	7.541,93
08.244.3004.2041.0000	SERVICOS DE CONVIVENCIA E FORTALECIMENTO DE VINCULOS - SCFV	0,00	0,00	199.057,81	199.057,81
08.244.3004.2044.0000	MANUTENCAO DE PREDIOS PUBLICOS VINCULADOS A FMAS	0,00	0,00	3.336,29	3.336,29
08.244.3004.2045.0000	CONCESSAO DE BENEFICIOS ASSISTENCIAIS A PESSOAS CARENTES	0,00	0,00	18.420,17	18.420,17
08.244.3004.2046.0000	PROGRAMA DE APOIO A MORADIA POPULAR	0,00	0,00	4.113,78	4.113,78
08.244.3004.2048.0000	PROGRAMA MUNICIPAL DE FORT. BENEFICIOS EVENTUAIS	0,00	0,00	2.650,66	2.650,66
08.244.3004.2050.0000	MANUT DO PROGRAMA ATENDIMENTO INTEGRAL A FAMILIA - PAIF	0,00	0,00	17.688,60	17.688,60
08.244.3004.2053.0000	INDICE DE GESTAO DESCENTRALIZADA - IGDM	0,00	0,00	152.862,73	152.862,73
08.244.3004.2100.0000	MANUTENÇÃO DO CENTRO DE REFERÊNCIA EM ASSIST. SOCIAL - CRAS	0,00	0,00	184.150,14	184.150,14
08.244.3004.2101.0000	MANUTENÇÃO DO CENTRO DE REFERÊNCIA ESPECIALIZADO EM ASSIST.SOCIAL - CREAS	0,00	0,00	144.952,48	144.952,48
08.244.3004.2102.0000	AÇÕES DO PROGRAMA CRIANÇA FELIZ	0,00	0,00	232.646,79	232.646,79
08.244.3004.2116.0000	ENFRENTAMENTO DA EMERGÊNCIA COVID-19 NO SUAS	0,00	0,00	38.048,94	38.048,94
08.244.3004.4015.0000	MANUTENÇÃO DO PROGRAMA DE SEGURANÇA ALIMENTAR E NUTRICIONAL-COZINHA COMUNITÁRIA	0,00	0,00	119.000,00	119.000,00
08.244.3004.4016.0000	MANUTENÇÃO DO PROGRAMA DE CARTEIRA NACIONAL DE HABILITAÇÃO SOCIAL-CNH SOCIAL	0,00	0,00	30.000,00	30.000,00
08.244.3004.4017.0000	MANUTENÇÃO DO PROGRAMA REFORMA DE VIDA	0,00	54.000,00	0,00	54.000,00
09	Previdência Social	0,00	0,00	8.257.448,80	8.257.448,80
09	272 Previdência do Regime Estatutário	0,00	0,00	8.257.448,80	8.257.448,80
09	272 3003 PREVIDÊNCIA PRÓPRIA	0,00	0,00	8.257.448,80	8.257.448,80
09.272.3003.2056.0000	GESTAO DAS AÇÕES DO FUNDO DE APOSENTADORIAS	0,00	0,00	235.572,42	235.572,42
09.272.3003.2065.0000	ENCARGOS COM INATIVOS E PENSIONISTAS	0,00	0,00	8.021.876,38	8.021.876,38



PREFEITURA MUNICIPAL DE FERREIROS

Av. Francisco Freire da Silva - CNPJ: 11361870/0001-02

Anexo 07

Página 3

Lei: , Data:

PROGRAMA DE TRABALHO DO GOVERNO DEMONSTRATIVO DE FUNÇÕES, SUBFUNÇÕES E PROGRAMAS POR PROJETOS, ATIVIDADES E OPERAÇÕES ESPECIAIS

(Inc. II, § 2º, Art. 2º)

Código	Especificação	Operação Especial	Projetos	Atividades	Total
10	Saúde	0,00	320.977,10	11.923.011,61	12.243.988,71
10	122 Administração Geral	0,00	0,00	6.097.209,64	6.097.209,64
10	122 3002 FERREIROS MAIS SAUDÁVEL	0,00	0,00	6.097.209,64	6.097.209,64
10.122.3002.2029.0000	GESTAO DAS AÇÕES DO FUNDO MUNICIPAL DE SAÚDE	0,00	0,00	5.875.065,36	5.875.065,36
10.122.3002.2115.0000	ENFRENTAMENTO DA EMERGÊNCIA COVID-19	0,00	0,00	222.144,28	222.144,28
10	301 Atenção Básica	0,00	320.977,10	5.659.553,13	5.980.530,23
10	301 3002 FERREIROS MAIS SAUDÁVEL	0,00	320.977,10	5.659.553,13	5.980.530,23
10.301.3002.1030.0000	REEQUIPAMENTO DAS UNIDADES DE SAUDE DO MUNICIPIO	0,00	2.742,52	0,00	2.742,52
10.301.3002.1031.0000	AQUISICAO DE VEICULOS PARA FROTA DE SAUDE DO MUNICIPIO	0,00	137.126,10	0,00	137.126,10
10.301.3002.1032.0000	REFORMA E REVITALIZACAO DE UNIDADES DE SAÚDE - UBS	0,00	174.113,78	0,00	174.113,78
10.301.3002.1050.0000	MANUTENÇÃO PARA AS ATIVIDADES DO CAPS SAÚDE MENTAL	0,00	6.994,70	0,00	6.994,70
10.301.3002.2071.0000	PROGRAMA DE ESTRATEGIA SAUDE DA FAMILIA - ESF	0,00	0,00	2.165.906,62	2.165.906,62
10.301.3002.2072.0000	PROGRAMA AGENTE COMUNITARIO DE SAUDE - PACS	0,00	0,00	1.236.435,33	1.236.435,33
10.301.3002.2073.0000	PROGRAMA SAUDE BUCAL - SB	0,00	0,00	894.119,82	894.119,82
10.301.3002.2075.0000	PROGRAMA DE VIGILANCIA SANITÁRIA	0,00	0,00	28.895,34	28.895,34
10.301.3002.2076.0000	EPIDEMIOLOGIA E CONTROLE DE DOENCAS	0,00	0,00	137.034,21	137.034,21
10.301.3002.2077.0000	PROGRAMA FARMACIA BASICA	0,00	0,00	714.127,82	714.127,82
10.301.3002.2080.0000	AUXILIO A PORTADORES DE DOENCAS QUE NECESSITEM - TFD	0,00	0,00	54.850,44	54.850,44
10.301.3002.2114.0000	MANUTENÇÃO DAS AÇÕES DA ATENÇÃO BÁSICA	0,00	0,00	353.099,69	353.099,69
10.301.3002.4007.0000	MANUTENCAO LABORATORIO PROTESES	0,00	0,00	64.113,78	64.113,78
10.301.3002.4008.0000	MANUTENCAO DO CAPS SAUDE MENTAL	0,00	0,00	10.970,08	10.970,08
10	302 Assistência Hospitalar e Ambulatorial	0,00	0,00	166.248,84	166.248,84
10	302 3002 FERREIROS MAIS SAUDÁVEL	0,00	0,00	166.248,84	166.248,84
10.302.3002.2070.0000	MANUTENCAO DOS SERVICOS AMBULATORIAIS E HOSPITALARES - MAC/FAEC	0,00	0,00	166.248,84	166.248,84
12	Educação	0,00	452.376,59	11.825.280,11	12.277.656,70
12	306 Alimentação e Nutrição	0,00	0,00	550.561,25	550.561,25
12	306 3005 ACESSO À EDUCAÇÃO BÁSICA E QUALIDADE DO ENSINO	0,00	0,00	550.561,25	550.561,25
12.306.3005.2011.0000	PROGRAMA DE ALIMENTACAO ESCOLAR - PNAE E MAIS EDUCACAO	0,00	0,00	550.561,25	550.561,25
12	361 Ensino Fundamental	0,00	452.376,59	11.270.011,31	11.722.387,90
12	361 3001 GESTÃO PÚBLICA	0,00	6.856,30	0,00	6.856,30
12.361.3001.1039.0000	IMPLANTACAO DE LABORATORIO DE INFORMATICA	0,00	6.856,30	0,00	6.856,30

PREFEITURA MUNICIPAL DE ST. RUIZ

1998

PROGRAMA DE TRATAMENTO DE RESÍDUOS SÓLIDOS
 DEMONSTRATIVO DE RENDIMENTOS, CUSTOS E PROJEÇÃO
 DO PROJETO ATUALIZADO DE 1998

Item	Descrição	Unidade	Quantidade	Valor Unitário	Valor Total
1	Salário	Salário	12	1.000,00	12.000,00
2	Aluguel	m²	100	100,00	10.000,00
3	Matéria-prima	kg	1000	100,00	100.000,00
4	Manutenção	h	100	100,00	10.000,00
5	Transporte	km	1000	100,00	100.000,00
6	Energia	kWh	1000	100,00	100.000,00
7	Outros	unidade	100	100,00	10.000,00
8	Depreciação	unidade	100	100,00	10.000,00
9	Seguro	unidade	100	100,00	10.000,00
10	Impostos	unidade	100	100,00	10.000,00
11	Projeção	unidade	100	100,00	10.000,00
12	Reserva	unidade	100	100,00	10.000,00
13	Contingência	unidade	100	100,00	10.000,00
14	Outros	unidade	100	100,00	10.000,00
15	Subtotal				1.000.000,00
16	Total				1.000.000,00



PREFEITURA MUNICIPAL DE FERREIROS

Av. Francisco Freire da Silva - CNPJ:11361870/0001-02

Anexo 07
Página 4
Lei: , Data:

PROGRAMA DE TRABALHO DO GOVERNO DEMONSTRATIVO DE FUNÇÕES, SUBFUNÇÕES E PROGRAMAS POR PROJETOS, ATIVIDADES E OPERAÇÕES ESPECIAIS (Inc.II, § 2º, Art.2º)

Código	Especificação	Operação Especial	Projetos	Atividades	Total
12	Educação	0,00	452.376,59	11.825.280,11	12.277.656,70
12	361 Ensino Fundamental	0,00	452.376,59	11.270.011,31	11.722.387,90
12	361 3005 ACESSO À EDUCAÇÃO BÁSICA E QUALIDADE DO ENSINO	0,00	445.520,29	11.270.011,31	11.715.531,60
12.361.3005.1004.0000	CONSTRUCAO E REVITALIZACAO DE UNIDADES ESCOLARES	0,00	226.684,10	0,00	226.684,10
12.361.3005.1005.0000	REEQUIPAR AS UNIDADES DE ENSINO	0,00	116.557,18	0,00	116.557,18
12.361.3005.1006.0000	AQUISICAO DE VEICULOS PARA TRANSPORTE ESCOLAR	0,00	13.712,61	0,00	13.712,61
12.361.3005.1007.0000	IMPLANTACAO DE CENTROS DE TECNOLOGIA MUNICIPAL	0,00	6.488,86	0,00	6.488,86
12.361.3005.1008.0000	RENOVACAO DO ACERVO DAS BIBLIOTECAS ESCOLARES	0,00	6.244,43	0,00	6.244,43
12.361.3005.1027.0000	CONSTRUÇÃO E AMPLIACAO DE QUADRAS ESPORTIVAS EM AMB ESCOLAR	0,00	39.067,63	0,00	39.067,63
12.361.3005.1040.0000	IMPLANTACAO DE LABORATORIO DE CIENCIAS	0,00	548,50	0,00	548,50
12.361.3005.1041.0000	AQUISICAO DE INSTRUMENTOS MUSICAIS PARA BANDA MARCIAL E FANFARRAS PARA ESCOLAS	0,00	7.082,63	0,00	7.082,63
12.361.3005.1042.0000	AQUISICAO DE KIT MATERIAL ESCOLAR DE APOIO AOS ESTUDANTES DO ENSINO BASICO E EJA	0,00	1.709,15	0,00	1.709,15
12.361.3005.1043.0000	AQUISICAO DE MATERIAL DIDATICO E LITERARIO DE APOIO AOS ESTUDANTES DO ENSINO BASICO E EJA	0,00	13.712,60	0,00	13.712,60
12.361.3005.1044.0000	AQUISICAO DE LIVRO DIDATICO PARA APOIO AOS ESTUDANTES DO ENSINO BASICO E EJA	0,00	13.712,60	0,00	13.712,60
12.361.3005.2009.0000	GESTAO DAS ACOES DA SECRETARIA DE EDUCACAO	0,00	0,00	715.085,94	715.085,94
12.361.3005.2010.0000	MANUTENCAO DO ENSINO BASICO	0,00	0,00	1.309.964,23	1.309.964,23
12.361.3005.2012.0000	PROGRAMA DE TRANSPORTE ESCOLAR - PNATE	0,00	0,00	32.542,82	32.542,82
12.361.3005.2013.0000	PROGRAMA DINHEIRO DIRETO NA ESCOLA - PDDE	0,00	0,00	2.742,52	2.742,52
12.361.3005.2017.0000	MANUTENCAO DO ENSINO FUNDAMENTAL- 30%	0,00	0,00	2.718.132,38	2.718.132,38
12.361.3005.2020.0000	MANUTENCAO DE PROGRAMAS EDUCACIONAIS	0,00	0,00	685,63	685,63
12.361.3005.2026.0000	MANUTENCAO E DESENVOLVIMENTO DO ENSINO FUNDAMENTAL - 70%	0,00	0,00	6.431.673,91	6.431.673,91
12.361.3005.2027.0000	PROGRAMA DE CAPACITACAO E HABILITACAO DE PROFESSORES	0,00	0,00	1.371,26	1.371,26
12.361.3005.2028.0000	PROGRAMA DE TRANSPORTE ESCOLAR - TRANSP. ESTADO	0,00	0,00	13.479,63	13.479,63
12.361.3005.2111.0000	MANUTENÇÃO DAS ATIVIDADES DA BANDA MARCIAL	0,00	0,00	8.913,19	8.913,19
12.361.3005.4002.0000	PROGRAMA DE FORMACAO INICIAL DE PROFESSORES	0,00	0,00	1.371,26	1.371,26
12.361.3005.4003.0000	PROGRAMA DE FORMACAO CONTINUADA DE PROFESSORES DO ENSINO FUNDAMENTAL E EJA	0,00	0,00	5.485,04	5.485,04
12.361.3005.4009.0000	AQUISIÇÃO DE MÓVEIS E EQUIPAMENTOS PARA MANUTENÇÃO DA SECRETARIA DE EDUCAÇÃO	0,00	0,00	14.165,26	14.165,26
12.361.3005.4010.0000	AQUISIÇÃO DE MÓVEIS E EQUIPAMENTOS PARA A MANUTENÇÃO DO ENSINO BÁSICO	0,00	0,00	13.712,61	13.712,61
12.361.3005.4011.0000	AQUISIÇÃO DE MÓVEIS E EQUIPAMENTOS PARA MANUTENÇÃO DO PDDE	0,00	0,00	685,63	685,63
12	362 Ensino Médio	0,00	0,00	1.965,03	1.965,03
12	362 3005 ACESSO À EDUCAÇÃO BÁSICA E QUALIDADE DO ENSINO	0,00	0,00	1.965,03	1.965,03
12.362.3005.2018.0000	PROGRAMA A CAMINHO DA ESCOLA	0,00	0,00	1.965,03	1.965,03
12	363 Ensino Profissional	0,00	0,00	1.371,26	1.371,26
12	363 3005 ACESSO À EDUCAÇÃO BÁSICA E QUALIDADE DO ENSINO	0,00	0,00	1.371,26	1.371,26
12.363.3005.4012.0000	MANUTENÇÃO DOS CENTROS TECNOLOGICOS	0,00	0,00	1.371,26	1.371,26
12	365 Educação Infantil	0,00	0,00	1.371,26	1.371,26
12	365 3005 ACESSO À EDUCAÇÃO BÁSICA E QUALIDADE DO ENSINO	0,00	0,00	1.371,26	1.371,26
12.365.3005.4004.0000	PROGRAMA DE FORMACAO CONTINUADA DE PROFESSORES DA EDUCACAO INFANTIL	0,00	0,00	1.371,26	1.371,26

PROGRAMA DE TRATAMIENTO DE AGUAS

ESTACION DE TRATAMIENTO DE AGUAS DE BARRIO DE LA VILLA

ESTACION DE TRATAMIENTO DE AGUAS DE BARRIO DE LA VILLA

PROGRAMA DE TRATAMIENTO DE AGUAS
 DEMONSTRATIVO DE COMO SE REALIZAN LOS TRATAMIENTOS
 POR FLOTACION, ATENUACION Y DIFUSION DE OXIGENO

ESTACION DE TRATAMIENTO DE AGUAS DE BARRIO DE LA VILLA

ESTACION DE TRATAMIENTO DE AGUAS DE BARRIO DE LA VILLA	ESTACION DE TRATAMIENTO DE AGUAS DE BARRIO DE LA VILLA	ESTACION DE TRATAMIENTO DE AGUAS DE BARRIO DE LA VILLA	ESTACION DE TRATAMIENTO DE AGUAS DE BARRIO DE LA VILLA	ESTACION DE TRATAMIENTO DE AGUAS DE BARRIO DE LA VILLA
1	2	3	4	5
6	7	8	9	10
11	12	13	14	15
16	17	18	19	20
21	22	23	24	25
26	27	28	29	30
31	32	33	34	35
36	37	38	39	40
41	42	43	44	45
46	47	48	49	50
51	52	53	54	55
56	57	58	59	60
61	62	63	64	65
66	67	68	69	70
71	72	73	74	75
76	77	78	79	80
81	82	83	84	85
86	87	88	89	90
91	92	93	94	95
96	97	98	99	100



PREFEITURA MUNICIPAL DE FERREIROS

Av. Francisco Freire da Silva - CNPJ: 11361870/0001-02

Anexo 07
Página 5
Lei: , Data:

PROGRAMA DE TRABALHO DO GOVERNO DEMONSTRATIVO DE FUNÇÕES, SUBFUNÇÕES E PROGRAMAS POR PROJETOS, ATIVIDADES E OPERAÇÕES ESPECIAIS (Inc. II, § 2º, Art. 2º)

Código	Especificação	Operação Especial	Projetos	Atividades	Total
12	Educação	0,00	452.376,59	11.825.280,11	12.277.656,70
12	365 Educação Infantil	0,00	0,00	1.371,26	1.371,26
13	Cultura	0,00	53.029,20	713.063,00	766.092,20
13	392 Difusão Cultural	0,00	53.029,20	713.063,00	766.092,20
13	392 3006 DIFUSÃO CULTURAL E DESENVOLVIMENTO ESPORTIVO E DE LAZER	0,00	53.029,20	713.063,00	766.092,20
13.392.3006.2049.0000	FORTALECIMENTO E APOIO DA CULTURA POPULAR, ARTÍSTICAS E CULTURAIS	0,00	0,00	3.428,15	3.428,15
13.392.3006.2085.0000	PROMOCAO E DESENVOLVIMENTO DE FEIRAS DE ARTESANATO	0,00	0,00	1.371,26	1.371,26
13.392.3006.2086.0000	MANUTENCAO DAS ATIVIDADES DA SEC DE CULTURA E TURISMO	0,00	0,00	212.828,35	212.828,35
13.392.3006.2089.0000	APOIO A ATIVIDADES, EVENTOS , SEMINARIOS E FORUNS	0,00	0,00	2.742,52	2.742,52
13.392.3006.2096.0000	MANUTENCAO DAS ATIVIDADES ARTISTICOS CULTURAIS	0,00	0,00	456.446,17	456.446,17
13.392.3006.2097.0000	MANUTENCAO DAS ATIVIDADES DA BIBLIOTECA MUNICIPAL	0,00	0,00	30.167,74	30.167,74
13.392.3006.2098.0000	CAPACITAÇÃO E REQUALIFICAÇÃO DE ARTISTAS E ARTESÕES	0,00	0,00	2.056,89	2.056,89
13.392.3006.2099.0000	PROGRAMA MUNICIPAL DE EDUCACAO E CULTURA	0,00	0,00	2.650,66	2.650,66
13.392.3006.4001.0000	MANUTENCAO DO REFERENCIAL HISTORICO E ARQUITETONICO DA CIDADE, INCLUINDO RESTAURACAO E REVITALIZAÇÃO	0,00	0,00	1.371,26	1.371,26
13.392.3006.4013.0000	MANUTENÇÃO DAS ATIVIDADES DO CENTRO CULTURAL	0,00	23.029,20	0,00	23.029,20
13.392.3006.4018.0000	MANUTENÇÃO DO PROGRAMA ALDIR BLANC	0,00	15.000,00	0,00	15.000,00
13.392.3006.4019.0000	MANUTENÇÃO DO PROGRAMA PAULO GUSTAVO	0,00	15.000,00	0,00	15.000,00
14	Direitos da Cidadania	0,00	0,00	127.651,88	127.651,88
14	422 Direitos Individuais, Coletivos e Difusos	0,00	0,00	127.651,88	127.651,88
14	422 3001 GESTÃO PÚBLICA	0,00	0,00	127.651,88	127.651,88
14.422.3001.2042.0000	MANUTENCAO DA COORDENACAO MUNICIPAL DE POLITICA PARA AS MULHERES	0,00	0,00	127.651,88	127.651,88
15	Urbanismo	0,00	980.532,78	3.235.399,80	4.215.932,58
15	122 Administração Geral	0,00	1.371,26	2.425.139,02	2.426.510,28
15	122 3008 FERREIROS INTEGRADO	0,00	1.371,26	2.425.139,02	2.426.510,28
15.122.3008.1010.0000	MODERNIZACAO E REEQUIPAMENTO DOS SERVICOS URBANOS	0,00	1.371,26	0,00	1.371,26
15.122.3008.2006.0000	MANUTENCAO DAS AÇÕES DA SECRETARIA	0,00	0,00	2.282.209,70	2.282.209,70
15.122.3008.2095.0000	MANUTENCAO E LOCACAO DE MOTONIVELADORA, RETROSCAVADEIRA E ASSEMELHADOS PARA A SEC OBRAS	0,00	0,00	142.929,32	142.929,32
15	451 Infra-Estrutura Urbana	0,00	958.960,06	292.764,21	1.251.724,27

**PREFEITURA MUNICIPAL DE FERREIROS**

Av. Francisco Freire da Silva - CNPJ:11361870/0001-02

Anexo 07

Página 6

Lei: , Data:

**PROGRAMA DE TRABALHO DO GOVERNO
DEMONSTRATIVO DE FUNÇÕES, SUBFUNÇÕES E PROGRAMAS
POR PROJETOS, ATIVIDADES E OPERAÇÕES ESPECIAIS**

(Inc. II, § 2º, Art. 2º)

Código	Especificação	Operação Especial	Projetos	Atividades	Total
15	Urbanismo	0,00	980.532,78	3.235.399,80	4.215.932,58
15	451 Infra-Estrutura Urbana	0,00	958.960,06	292.764,21	1.251.724,27
15	451 3008 FERREIROS INTEGRADO	0,00	958.960,06	292.764,21	1.251.724,27
15.451.3008.1011.0000	CONSTRUCAO E RECUPERACAO DE CALCADAS E PASSEIOS PÚBLICOS	0,00	39.753,26	0,00	39.753,26
15.451.3008.1012.0000	CONSTRUCAO DE REPOSICAO DE CALCAMENTO, INCLUSIVE MEIO-FIO	0,00	369.088,86	0,00	369.088,86
15.451.3008.1013.0000	PAVIMENTACAO E RECAPEAMENTO ASFALTICO	0,00	61.594,92	0,00	61.594,92
15.451.3008.1014.0000	CONSTRUCAO, REFORMA E REVITALIZACAO DE PRACAS E PARQUES	0,00	24.400,46	0,00	24.400,46
15.451.3008.1019.0000	CONSTRUCAO E RECUPERACAO DE GALERIAS PLUVIAIS	0,00	46.255,43	0,00	46.255,43
15.451.3008.1037.0000	CONSTRUCAO, REFORMA E AMPLIACAO DO CEMITERIO MUNICIPAL	0,00	142.243,69	0,00	142.243,69
15.451.3008.1048.0000	EXECUCAO DE OBRAS DE INFRA-ESTRUTURA	0,00	275.623,44	0,00	275.623,44
15.451.3008.2000.0000	MANUTENCAO DE ESGOTOS E GALERIAS PLUVIAIS	0,00	0,00	290.707,32	290.707,32
15.451.3008.2031.0000	MANUTENCAO DE CEMITERIO	0,00	0,00	2.056,89	2.056,89
15	452 Serviços Urbanos	0,00	0,00	517.496,57	517.496,57
15	452 3008 FERREIROS INTEGRADO	0,00	0,00	517.496,57	517.496,57
15.452.3008.2035.0000	MANUTENCAO DOS SERVICOS DE LIMPEZA URBANA E COLETA SELETIVA	0,00	0,00	517.496,57	517.496,57
15	605 Abastecimento	0,00	20.201,46	0,00	20.201,46
15	605 3008 FERREIROS INTEGRADO	0,00	20.201,46	0,00	20.201,46
15.605.3008.1015.0000	MODERNIZACAO DO MERCADO PÚBLICO	0,00	20.201,46	0,00	20.201,46
17	Saneamento	0,00	137.765,15	2.056,89	139.822,04
17	452 Serviços Urbanos	0,00	0,00	2.056,89	2.056,89
17	452 3007 CRESCE FERREIROS	0,00	0,00	2.056,89	2.056,89
17.452.3007.2051.0000	MANUTENCAO DE MAQUINAS AGRICOLAS E ASSEMBLHADOS	0,00	0,00	2.056,89	2.056,89
17	512 Saneamento Básico Urbano	0,00	137.765,15	0,00	137.765,15
17	512 3008 FERREIROS INTEGRADO	0,00	137.765,15	0,00	137.765,15
17.512.3008.1023.0000	SANEAMENTO BASICO E INFRA-ESTRUTURA DE LOTEAMENTO POPULARES	0,00	73.109,52	0,00	73.109,52
17.512.3008.1024.0000	PAVIMENTACAO E DRENAGEM DO LOTEAMENTO DO PARA	0,00	64.655,63	0,00	64.655,63
18	Gestão Ambiental	0,00	685,63	38.155,67	38.841,30
18	542 Controle Ambiental	0,00	685,63	38.155,67	38.841,30
18	542 3007 CRESCE FERREIROS	0,00	685,63	38.155,67	38.841,30
18.542.3007.1051.0000	MANUTENCAO DAS ATIVIDADES DA SECRETARIA DE MEIO AMBIENTE	0,00	685,63	0,00	685,63
18.542.3007.2113.0000	MANUTENCAO E ACOES DA SECRETARIA DE MEIO AMBIENTE	0,00	0,00	36.098,78	36.098,78
18.542.3007.4006.0000	PROGRAMA MUNICIPAL DE GERENCIAMENTO RESIDUOS SOLIDOS - PGRS	0,00	0,00	2.056,89	2.056,89

SECRETARIA MUNICIPAL DE FERREDO

SECRETARIA MUNICIPAL DE FERREDO

SECRETARIA MUNICIPAL DE FERREDO

PROGRAMA DE TRABAHO DO CARIÓTIPO
 ORGANIZAÇÃO DE FUNDOES DE PROJETOS E PROGRAMAS
 PÓS-PROJETO - INVESTIMENTO EM PROJETO

Item	Descrição	Valor	Valor	Valor
1
2
3
4
5
6
7
8
9
10
11
12
13
14
15
16
17
18
19
20
21
22
23
24
25
26
27
28
29
30
31
32
33
34
35
36
37
38
39
40
41
42
43
44
45
46
47
48
49
50
51
52
53
54
55
56
57
58
59
60
61
62
63
64
65
66
67
68
69
70
71
72
73
74
75
76
77
78
79
80
81
82
83
84
85
86
87
88
89
90
91
92
93
94
95
96
97
98
99
100



PREFEITURA MUNICIPAL DE FERREIROS

Av. Francisco Freire da Silva - CNPJ:11361870/0001-02

Anexo 07

Página 7

Lei: , Data:

PROGRAMA DE TRABALHO DO GOVERNO DEMONSTRATIVO DE FUNÇÕES, SUBFUNÇÕES E PROGRAMAS POR PROJETOS, ATIVIDADES E OPERAÇÕES ESPECIAIS

(Inc.II, § 2º, Art.2º)

Código	Especificação	Operação Especial	Projetos	Atividades	Total
20	Agricultura	0,00	0,00	243.385,50	243.385,50
20	122 Administração Geral	0,00	0,00	196.677,43	196.677,43
20	122 3007 CRESCER FERREIROS	0,00	0,00	196.677,43	196.677,43
20.122.3007.2006.0000	MANUTENÇÃO DAS AÇÕES DA SECRETARIA	0,00	0,00	196.677,43	196.677,43
20	605 Abastecimento	0,00	0,00	46.708,07	46.708,07
20	605 3007 CRESCER FERREIROS	0,00	0,00	46.708,07	46.708,07
20.605.3007.2036.0000	DISTRIBUIÇÃO DE SEMENTES E MUDAS	0,00	0,00	6.488,86	6.488,86
20.605.3007.2038.0000	PROMOÇÃO E DESENVOLVIMENTO AGROPECUARIO, ABASTECIMENTO INCL FEIRAS	0,00	0,00	5.485,04	5.485,04
20.605.3007.2084.0000	MANUTENÇÃO DE POCOS ARTESIANOS, CONSTRUÇÃO DE BARREIROS E PEQUENOS ACUDES	0,00	0,00	34.734,17	34.734,17
23	Comércio e Serviços	0,00	0,00	2.056,89	2.056,89
23	661 Promoção Industrial	0,00	0,00	2.056,89	2.056,89
23	661 3007 CRESCER FERREIROS	0,00	0,00	2.056,89	2.056,89
23.661.3007.4005.0000	MANUTENÇÃO DAS ATIVIDADES DE INDÚSTRIA E COMÉRCIO	0,00	0,00	2.056,89	2.056,89
25	Energia	0,00	0,00	652.034,56	652.034,56
25	452 Serviços Urbanos	0,00	0,00	652.034,56	652.034,56
25	452 3008 FERREIROS INTEGRADO	0,00	0,00	652.034,56	652.034,56
25.452.3008.2032.0000	EXTENSÃO DE REDE ELÉTRICA E MANUTENÇÃO DA ILUMINAÇÃO PÚBLICA	0,00	0,00	652.034,56	652.034,56
26	Transporte	0,00	15.536,52	25.368,32	40.904,84
26	122 Administração Geral	0,00	0,00	23.997,06	23.997,06
26	122 3008 FERREIROS INTEGRADO	0,00	0,00	23.997,06	23.997,06
26.122.3008.2033.0000	MANUTENÇÃO DA GARAGEM MUNICIPAL	0,00	0,00	23.997,06	23.997,06
26	782 Transporte Rodoviário	0,00	15.536,52	1.371,26	16.907,78
26	782 3008 FERREIROS INTEGRADO	0,00	15.536,52	1.371,26	16.907,78
26.782.3008.1018.0000	CONSTRUÇÃO DE ABRIGOS DE PASSAGEIROS	0,00	15.536,52	0,00	15.536,52
26.782.3008.2034.0000	RECUPERAÇÃO E MELHORIA DAS ESTRADAS VICINAIS	0,00	0,00	1.371,26	1.371,26
27	Desporto e Lazer	0,00	198.176,49	43.496,39	241.672,88
27	812 Desporto Comunitário	0,00	181.268,71	43.496,39	224.765,10
27	812 0015 DESPORTO AMADOR	0,00	0,00	25.719,26	25.719,26
27.812.0015.2109.0000	MANUTENÇÃO DAS ATIVIDADES DA SECRETARIA MUL. DE ESPORTE	0,00	0,00	25.719,26	25.719,26

REPUBLIC OF KENYA

MINISTRY OF HEALTH

PROGRAMME OF TREATMENT FOR
 DERMATOPHYTES, TRICHOPHYTIASIS & ONCHOCERIASIS
 FOR PROTECTORATE OFFICERS & FAMILIES

1964-1965

Sl. No.	Name of Officer	Family	Age	Sex	Remarks
1	Mr. J. M.
2	Mr. J. M.
3	Mr. J. M.
4	Mr. J. M.
5	Mr. J. M.
6	Mr. J. M.
7	Mr. J. M.
8	Mr. J. M.
9	Mr. J. M.
10	Mr. J. M.
11	Mr. J. M.
12	Mr. J. M.
13	Mr. J. M.
14	Mr. J. M.
15	Mr. J. M.
16	Mr. J. M.
17	Mr. J. M.
18	Mr. J. M.
19	Mr. J. M.
20	Mr. J. M.
21	Mr. J. M.
22	Mr. J. M.
23	Mr. J. M.
24	Mr. J. M.
25	Mr. J. M.
26	Mr. J. M.
27	Mr. J. M.
28	Mr. J. M.
29	Mr. J. M.
30	Mr. J. M.
31	Mr. J. M.
32	Mr. J. M.
33	Mr. J. M.
34	Mr. J. M.
35	Mr. J. M.
36	Mr. J. M.
37	Mr. J. M.
38	Mr. J. M.
39	Mr. J. M.
40	Mr. J. M.
41	Mr. J. M.
42	Mr. J. M.
43	Mr. J. M.
44	Mr. J. M.
45	Mr. J. M.
46	Mr. J. M.
47	Mr. J. M.
48	Mr. J. M.
49	Mr. J. M.
50	Mr. J. M.
51	Mr. J. M.
52	Mr. J. M.
53	Mr. J. M.
54	Mr. J. M.
55	Mr. J. M.
56	Mr. J. M.
57	Mr. J. M.
58	Mr. J. M.
59	Mr. J. M.
60	Mr. J. M.
61	Mr. J. M.
62	Mr. J. M.
63	Mr. J. M.
64	Mr. J. M.
65	Mr. J. M.
66	Mr. J. M.
67	Mr. J. M.
68	Mr. J. M.
69	Mr. J. M.
70	Mr. J. M.
71	Mr. J. M.
72	Mr. J. M.
73	Mr. J. M.
74	Mr. J. M.
75	Mr. J. M.
76	Mr. J. M.
77	Mr. J. M.
78	Mr. J. M.
79	Mr. J. M.
80	Mr. J. M.
81	Mr. J. M.
82	Mr. J. M.
83	Mr. J. M.
84	Mr. J. M.
85	Mr. J. M.
86	Mr. J. M.
87	Mr. J. M.
88	Mr. J. M.
89	Mr. J. M.
90	Mr. J. M.
91	Mr. J. M.
92	Mr. J. M.
93	Mr. J. M.
94	Mr. J. M.
95	Mr. J. M.
96	Mr. J. M.
97	Mr. J. M.
98	Mr. J. M.
99	Mr. J. M.
100	Mr. J. M.



PREFEITURA MUNICIPAL DE FERREIROS

Av. Francisco Freire da Silva - CNPJ:11361870/0001-02

Anexo 07
Página 8
Lei: , Data:

PROGRAMA DE TRABALHO DO GOVERNO DEMONSTRATIVO DE FUNÇÕES, SUBFUNÇÕES E PROGRAMAS POR PROJETOS, ATIVIDADES E OPERAÇÕES ESPECIAIS (Inc. II, § 2º, Art. 2º)

Código	Especificação	Operação Especial	Projetos	Atividades	Total
27	Desporto e Lazer	0,00	198.176,49	43.496,39	241.672,88
27	812 Desporto Comunitário	0,00	181.268,71	43.496,39	224.765,10
27	812 3006 DIFUSÃO CULTURAL E DESENVOLVIMENTO ESPORTIVO E DE LAZER	0,00	0,00	17.777,13	17.777,13
27.812.3006.2022.0000	PROMOCAO DE JOGOS ESTUDANTIS	0,00	0,00	7.860,12	7.860,12
27.812.3006.2023.0000	PROMOCAO DE ATIVIDADES ESPORTIVAS	0,00	0,00	9.917,01	9.917,01
27	812 3008 FERREIROS INTEGRADO	0,00	181.268,71	0,00	181.268,71
27.812.3008.1009.0000	CONSTRUCAO DE GINASIO POLIVALENTE DE ESPORTES	0,00	4.113,78	0,00	4.113,78
27.812.3008.1016.0000	REFORMA, AMPLIACAO E ILUMINACAO DO ESTADIO MUNICIPAL	0,00	176.469,30	0,00	176.469,30
27.812.3008.1022.0000	CONSTRUCAO DE MINI-CAMPO PARA FUTEBOL SOCIETY	0,00	685,63	0,00	685,63
27	813 Lazer	0,00	16.907,78	0,00	16.907,78
27	813 3008 FERREIROS INTEGRADO	0,00	16.907,78	0,00	16.907,78
27.813.3008.1021.0000	REVITALIZACAO DE PRACAS E AREAS DE LAZER	0,00	16.907,78	0,00	16.907,78
28	Encargos Especiais	675.833,90	0,00	649.019,15	1.324.853,05
28	123 Administração Financeira	27.425,22	0,00	0,00	27.425,22
28	123 3001 GESTÃO PÚBLICA	27.425,22	0,00	0,00	27.425,22
28.123.3001.0003.0000	PAGAMENTO DE PRECATORIOS	27.425,22	0,00	0,00	27.425,22
28	841 Refinanciamento da Dívida Interna	648.408,68	0,00	0,00	648.408,68
28	841 3001 GESTÃO PÚBLICA	648.408,68	0,00	0,00	648.408,68
28.841.3001.0002.0000	PARCELAMENTO DE OBRIGACOES MUNICIPAIS	648.408,68	0,00	0,00	648.408,68
28	846 Outros Encargos Especiais	0,00	0,00	649.019,15	649.019,15
28	846 3001 GESTÃO PÚBLICA	0,00	0,00	649.019,15	649.019,15
28.846.3001.2008.0000	ENCARGOS COM O PASEP	0,00	0,00	649.019,15	649.019,15
99	Reserva de Contingência	2.227.062,77	0,00	0,00	2.227.062,77
99	999 Reserva de Contingência	2.227.062,77	0,00	0,00	2.227.062,77
99	999 9999 RESERVA DE CONTINGÊNCIA	2.227.062,77	0,00	0,00	2.227.062,77
99.999.9999.9991.0000	RESERVA DO RPPS	73.845,75	0,00	0,00	73.845,75
99.999.9999.9999.0000	RESERVA DE CONTIGENCIA	2.153.217,02	0,00	0,00	2.153.217,02

PREFEITURA MUNICIPAL DE FERREIRAS

ANEXO Nº 01 - 2012

PROGRAMA DE TRABALHOS DE GOVERNO
 DEPARTAMENTO DE TRÂNSITO, SEGURANÇA E TRÂNSITO
 DEPARTAMENTO DE TRÂNSITO, SEGURANÇA E TRÂNSITO

2012

Item	Descrição	Quantidade	Valor Unitário	Valor Total
1
2
3
4
5
6
7
8
9
10
11
12
13
14
15
16
17
18
19
20
21
22
23
24
25
26
27
28
29
30
31
32
33
34
35
36
37
38
39
40
41
42
43
44
45
46
47
48
49
50
51
52
53
54
55
56
57
58
59
60
61
62
63
64
65
66
67
68
69
70
71
72
73
74
75
76
77
78
79
80
81
82
83
84
85
86
87
88
89
90
91
92
93
94
95
96
97
98
99
100

Handwritten mark or signature.



PREFEITURA MUNICIPAL DE FERREIROS

Av. Francisco Freire da Silva - CNPJ:11361870/0001-02

Anexo 07
Página 9
Lei: , Data:

PROGRAMA DE TRABALHO DO GOVERNO DEMONSTRATIVO DE FUNÇÕES, SUBFUNÇÕES E PROGRAMAS POR PROJETOS, ATIVIDADES E OPERAÇÕES ESPECIAIS (Inc.II, § 2º, Art.2º)

Código	Especificação	Operação Especial	Projetos	Atividades	Total
TOTAL		2.902.896,67	2.576.761,41	48.419.804,00	53.899.462,08

INTERNATIONAL JOURNAL OF PSYCHOLOGY

Volume 17, Number 1, 1982

1982
17:1
1-100

PROGRAM OF RESEARCH ON
THE PSYCHOLOGICAL AND PHYSIOLOGICAL
ASPECTS OF THE TREATMENT OF
ALCOHOLIC DRINKING PROBLEMS

1982

Author	Title	Page	Page	Page	Page
...





PREFEITURA MUNICIPAL DE FERREIROS

Av. Francisco Freire da Silva - CNPJ:11361870/0001-02

Anexo 08
Página 1
Lei: , Data:

DESPESA POR FUNÇÃO, SUBFUNÇÃO E PROGRAMAS CONFORME O VÍNCULO COM OS RECURSOS (Inc.II, § 2º, Art.2º)

Código	Especificação	Ordinário	Vinculado	Adm. Indireta	Total
01	Legislativa	2.404.987,51			2.404.987,51
01 031	Ação Legislativa	2.404.987,51			2.404.987,51
01 031 3000	CÂMARA MUNICIPAL	2.404.987,51			2.404.987,51
04	Administração	5.667.720,75			5.667.720,75
04 122	Administração Geral	5.632.635,64			5.632.635,64
04 122 3001	GESTÃO PÚBLICA	5.626.146,78			5.626.146,78
04 122 3007	CRESCER FERREIROS	6.488,86			6.488,86
04 124	Controle Interno	35.085,11			35.085,11
04 124 3001	GESTÃO PÚBLICA	35.085,11			35.085,11
06	Segurança Pública	482.450,86			482.450,86
06 122	Administração Geral	482.450,86			482.450,86
06 122 3001	GESTÃO PÚBLICA	482.450,86			482.450,86
08	Assistência Social	1.359.169,11	1.185.729,15		2.544.898,26
08 122	Administração Geral	1.016.537,62			1.016.537,62
08 122 3004	FERREIROS CIDADÃ AÇÕES SOCIAIS	1.016.537,62			1.016.537,62
08 243	Assistência à Criança e ao Adolescente	315.390,00			315.390,00
08 243 3004	FERREIROS CIDADÃ AÇÕES SOCIAIS	315.390,00			315.390,00
08 244	Assistência Comunitária	27.241,49	1.185.729,15		1.212.970,64
08 244 0045	MANUTENÇÃO DAS ATIVIDADES DO FUNDO MUNICIPAL DO ISOSO		4.500,32		4.500,32
08 244 3004	FERREIROS CIDADÃ AÇÕES SOCIAIS	27.241,49	1.181.228,83		1.208.470,32
09	Previdência Social		8.257.448,80		8.257.448,80
09 272	Previdência do Regime Estatutário		8.257.448,80		8.257.448,80
09 272 3003	PREVIDÊNCIA PRÓPRIA		8.257.448,80		8.257.448,80
10	Saúde		12.243.988,71		12.243.988,71
10 122	Administração Geral		6.097.209,64		6.097.209,64
10 122 3002	FERREIROS MAIS SAUDÁVEL		6.097.209,64		6.097.209,64
10 301	Atenção Básica		5.980.530,23		5.980.530,23
10 301 3002	FERREIROS MAIS SAUDÁVEL		5.980.530,23		5.980.530,23
10 302	Assistência Hospitalar e Ambulatorial		166.248,84		166.248,84
10 302 3002	FERREIROS MAIS SAUDÁVEL		166.248,84		166.248,84
12	Educação		12.277.656,70		12.277.656,70
12 306	Alimentação e Nutrição		550.561,25		550.561,25
12 306 3005	ACESSO À EDUCAÇÃO BÁSICA E QUALIDADE DO ENSINO		550.561,25		550.561,25
12 361	Ensino Fundamental		11.722.387,90		11.722.387,90
12 361 3001	GESTÃO PÚBLICA		6.856,30		6.856,30
12 361 3005	ACESSO À EDUCAÇÃO BÁSICA E QUALIDADE DO ENSINO		11.715.531,60		11.715.531,60
12 362	Ensino Médio		1.965,03		1.965,03
12 362 3005	ACESSO À EDUCAÇÃO BÁSICA E QUALIDADE DO ENSINO		1.965,03		1.965,03

TRIBUTUS MUNICIPAL DE FERREÑOS

PERIODO: 1997

GRUPO PARA FUNDACIONES Y PROYECTOS
CONTABLES PARA EL EJERCICIO 1997

1997

FECHA	DESCRIPCION	DEBITO	CREDITO	SALDO
01/01/97	Saldo Inicial			0.00
02/01/97	Transferencia de fondos		100.00	100.00
03/01/97	Pagos de gastos	50.00		50.00
04/01/97	Recepciones de otros		20.00	70.00
05/01/97	Pagos de gastos	20.00		50.00
06/01/97	Recepciones de otros		10.00	60.00
07/01/97	Pagos de gastos	10.00		50.00
08/01/97	Recepciones de otros		5.00	55.00
09/01/97	Pagos de gastos	5.00		50.00
10/01/97	Recepciones de otros		5.00	55.00
11/01/97	Pagos de gastos	5.00		50.00
12/01/97	Recepciones de otros		5.00	55.00
13/01/97	Pagos de gastos	5.00		50.00
14/01/97	Recepciones de otros		5.00	55.00
15/01/97	Pagos de gastos	5.00		50.00
16/01/97	Recepciones de otros		5.00	55.00
17/01/97	Pagos de gastos	5.00		50.00
18/01/97	Recepciones de otros		5.00	55.00
19/01/97	Pagos de gastos	5.00		50.00
20/01/97	Recepciones de otros		5.00	55.00
21/01/97	Pagos de gastos	5.00		50.00
22/01/97	Recepciones de otros		5.00	55.00
23/01/97	Pagos de gastos	5.00		50.00
24/01/97	Recepciones de otros		5.00	55.00
25/01/97	Pagos de gastos	5.00		50.00
26/01/97	Recepciones de otros		5.00	55.00
27/01/97	Pagos de gastos	5.00		50.00
28/01/97	Recepciones de otros		5.00	55.00
29/01/97	Pagos de gastos	5.00		50.00
30/01/97	Recepciones de otros		5.00	55.00
31/01/97	Pagos de gastos	5.00		50.00
31/12/97	Saldo Final			50.00



PREFEITURA MUNICIPAL DE FERREIROS

Av. Francisco Freire da Silva - CNPJ:11361870/0001-02

Anexo 08
Página 2
Lei: , Data:

DESPESA POR FUNÇÃO, SUBFUNÇÃO E PROGRAMAS CONFORME O VÍNCULO COM OS RECURSOS (Inc.II, § 2º, Art.2º)

Código	Especificação	Ordinário	Vinculado	Adm. Indireta	Total
12 363	Ensino Profissional		1.371,26		1.371,26
12 363 3005	ACESSO À EDUCAÇÃO BÁSICA E QUALIDADE DO ENSINO		1.371,26		1.371,26
12 365	Educação Infantil		1.371,26		1.371,26
12 365 3005	ACESSO À EDUCAÇÃO BÁSICA E QUALIDADE DO ENSINO		1.371,26		1.371,26
13	Cultura	736.092,20	30.000,00		766.092,20
13 392	Difusão Cultural	736.092,20	30.000,00		766.092,20
13 392 3006	DIFUSÃO CULTURAL E DESENVOLVIMENTO ESPORTIVO E DE LAZER	736.092,20	30.000,00		766.092,20
14	Direitos da Cidadania	127.651,88			127.651,88
14 422	Direitos Individuais, Coletivos e Difusos	127.651,88			127.651,88
14 422 3001	GESTÃO PÚBLICA	127.651,88			127.651,88
15	Urbanismo	4.215.932,58			4.215.932,58
15 122	Administração Geral	2.426.510,28			2.426.510,28
15 122 3008	FERREIROS INTEGRADO	2.426.510,28			2.426.510,28
15 451	Infra-Estrutura Urbana	1.251.724,27			1.251.724,27
15 451 3008	FERREIROS INTEGRADO	1.251.724,27			1.251.724,27
15 452	Serviços Urbanos	517.496,57			517.496,57
15 452 3008	FERREIROS INTEGRADO	517.496,57			517.496,57
15 605	Abastecimento	20.201,46			20.201,46
15 605 3008	FERREIROS INTEGRADO	20.201,46			20.201,46
17	Saneamento	139.822,04			139.822,04
17 452	Serviços Urbanos	2.056,89			2.056,89
17 452 3007	CRESCE FERREIROS	2.056,89			2.056,89
17 512	Saneamento Básico Urbano	137.765,15			137.765,15
17 512 3008	FERREIROS INTEGRADO	137.765,15			137.765,15
18	Gestão Ambiental	38.841,30			38.841,30
18 542	Controle Ambiental	38.841,30			38.841,30
18 542 3007	CRESCE FERREIROS	38.841,30			38.841,30
20	Agricultura	243.385,50			243.385,50
20 122	Administração Geral	196.677,43			196.677,43
20 122 3007	CRESCE FERREIROS	196.677,43			196.677,43
20 605	Abastecimento	46.708,07			46.708,07
20 605 3007	CRESCE FERREIROS	46.708,07			46.708,07
23	Comércio e Serviços	2.056,89			2.056,89
23 661	Promoção Industrial	2.056,89			2.056,89
23 661 3007	CRESCE FERREIROS	2.056,89			2.056,89
25	Energia	652.034,56			652.034,56
25 452	Serviços Urbanos	652.034,56			652.034,56
25 452 3008	FERREIROS INTEGRADO	652.034,56			652.034,56

SECRETARIA MUNICIPAL DE FERRARIAS

Av. Brasil, 1.000 - Fone: (13) 3333-1000 - Fax: (13) 3333-1001

DEPARTAMENTO DE LICITAÇÃO E PREÇOS
DEPARTAMENTO DE LICITAÇÃO E PREÇOS

Fls. 00000000

Processo nº
Licitação nº
Data

Item	Descrição	Quantidade	Valor Unitário	Valor Total
01
02
03
04
05
06
07
08
09
10
11
12
13
14
15
16
17
18
19
20
21
22
23
24
25
26
27
28
29
30
31
32
33
34
35
36
37
38
39
40
41
42
43
44
45
46
47
48
49
50
51
52
53
54
55
56
57
58
59
60
61
62
63
64
65
66
67
68
69
70
71
72
73
74
75
76
77
78
79
80
81
82
83
84
85
86
87
88
89
90
91
92
93
94
95
96
97
98
99
100



PREFEITURA MUNICIPAL DE FERREIROS

Av. Francisco Freire da Silva - CNPJ:11361870/0001-02

Anexo 08
Página 3
Lei: , Data:

DESPESA POR FUNÇÃO, SUBFUNÇÃO E PROGRAMAS CONFORME O VÍNCULO COM OS RECURSOS

(Inc.II, § 2º, Art.2º)

Código	Especificação	Ordinário	Vinculado	Adm. Indireta	Total
26	Transporte	40.904,84			40.904,84
26 122	Administração Geral	23.997,06			23.997,06
26 122 3008	FERREIROS INTEGRADO	23.997,06			23.997,06
26 782	Transporte Rodoviário	16.907,78			16.907,78
26 782 3008	FERREIROS INTEGRADO	16.907,78			16.907,78
27	Desporto e Lazer	241.672,88			241.672,88
27 812	Desporto Comunitário	224.765,10			224.765,10
27 812 0015	DESPORTO AMADOR	25.719,26			25.719,26
27 812 3006	DIFUSÃO CULTURAL E DESENVOLVIMENTO ESPORTIVO E DE LAZER	17.777,13			17.777,13
27 812 3008	FERREIROS INTEGRADO	181.268,71			181.268,71
27 813	Lazer	16.907,78			16.907,78
27 813 3008	FERREIROS INTEGRADO	16.907,78			16.907,78
28	Encargos Especiais	1.324.853,05			1.324.853,05
28 123	Administração Financeira	27.425,22			27.425,22
28 123 3001	GESTÃO PÚBLICA	27.425,22			27.425,22
28 841	Refinanciamento da Dívida Interna	648.408,68			648.408,68
28 841 3001	GESTÃO PÚBLICA	648.408,68			648.408,68
28 846	Outros Encargos Especiais	649.019,15			649.019,15
28 846 3001	GESTÃO PÚBLICA	649.019,15			649.019,15
99	Reserva de Contingência	2.153.217,02	73.845,75		2.227.062,77
99 999	Reserva de Contingência	2.153.217,02	73.845,75		2.227.062,77
99 999 9999	RESERVA DE CONTINGÊNCIA	2.153.217,02	73.845,75		2.227.062,77
TOTAL		19.830.792,97	34.068.669,11	0,00	53.899.462,08

THIRTEEN MUNICIPAL DISTRICTS

DETERMINING THE ECONOMIC IMPACT OF PROGRAMS
 OF THE DISTRICTS OF THE PROVINCE

Year	Program	Value	Percentage
1970
1971
1972
1973
1974
1975
1976
1977
1978
1979
1980
1981
1982
1983
1984
1985
1986
1987
1988
1989
1990
1991
1992
1993
1994
1995
1996
1997
1998
1999
2000
2001
2002
2003
2004
2005
2006
2007
2008
2009
2010
2011
2012
2013
2014
2015
2016
2017
2018
2019
2020
2021
2022
2023
2024
2025
2026
2027
2028
2029
2030



PREFEITURA MUNICIPAL DE FERREIROS

Av. Francisco Freire da Silva - CNPJ:11361870/0001-02

Anexo 09

Página 1

DEMONSTRATIVO DAS DESPESAS POR ORGÃO E FUNÇÕES DE GOVERNO

(Inc. II, § 2º, Art. 2º)

Lei: , Data:

Orgão:	10 10	CÂMARA MUNICIPAL DE FERREIROS	Valor
Função	01	Legislativa	2.404.987,51
Orgão:	20 10	ENCARGOS GERAIS DO MUNICÍPIO	Valor
Função	04	Administração	987.307,87
Função	28	Encargos Especiais	1.324.853,05
Orgão:	20 11	SISTEMA DE CONTROLE INTERNO	Valor
Função	04	Administração	35.085,11
Orgão:	20 12	SECRETARIA MUNICIPAL DE CULTURA E TURISMO	Valor
Função	13	Cultura	766.092,20
Orgão:	20 13	SECRETARIA MUNICIPAL DE ESPORTE	Valor
Função	27	Desporto e Lazer	43.496,39
Orgão:	20 14	SECRETARIA MUNICIPAL DA MULHER	Valor
Função	14	Direitos da Cidadania	127.651,88
Orgão:	20 20	GABINETE DO PREFEITO	Valor
Função	04	Administração	1.494.572,06
Orgão:	20 21	SECRETARIA DE FINANÇAS	Valor
Função	04	Administração	401.105,84
Orgão:	20 30	SECRETARIA DE ADMINISTRAÇÃO	Valor
Função	04	Administração	2.743.161,01
Função	06	Segurança Pública	482.450,86
Orgão:	20 40	SECRETARIA DE EDUCAÇÃO	Valor
Função	12	Educação	3.023.441,52
Orgão:	20 50	FUNDO DE MANUT E DESENVOLV DA EDUCACAO BASICA - FUNDEB	Valor
Função	12	Educação	9.254.215,18
Orgão:	20 70	SECRETARIA DE OBRAS E URBANISMO	Valor
Função	15	Urbanismo	3.940.309,14
Função	17	Saneamento	137.765,15
Função	25	Energia	652.034,56



PREFEITURA MUNICIPAL DE FERREIROS

Av. Francisco Freire da Silva - CNPJ:11361870/0001-02

Anexo 09

Página 2

DEMONSTRATIVO DAS DESPESAS POR ORGÃO E FUNÇÕES DE GOVERNO

(Inc. II, § 2º, Art. 2º)

Lei: , Data:

Orgão:	20 70	SECRETARIA DE OBRAS E URBANISMO	Valor
Função	26	Transporte	40.904,84
Função	27	Desporto e Lazer	198.176,49
Orgão:	20 80	SECRETARIA DE AGRICULTURA, INDÚSTRIA E COMÉRCIO	Valor
Função	04	Administração	6.488,86
Função	17	Saneamento	2.056,89
Função	20	Agricultura	243.385,50
Função	23	Comércio e Serviços	2.056,89
Orgão:	20 81	SECRETARIA MUNICIPAL DE MEIO AMBIENTE	Valor
Função	18	Gestão Ambiental	38.841,30
Orgão:	30 04	FUNDO MUNICIPAL DA CRIANÇA E DA JUVENTUDE	Valor
Função	08	Assistência Social	315.390,00
Orgão:	30 06	FUNDO MUNICIPAL DE SAÚDE	Valor
Função	10	Saúde	12.243.988,71
Orgão:	30 09	FUNDO MUNICIPAL DE ASSISTENCIA SOCIAL - FMAS	Valor
Função	08	Assistência Social	2.225.007,94
Orgão:	30 20	FUNDO MUNICIPAL DE APOSENTADORIAS E REFORMAS - FUMAP	Valor
Função	09	Previdência Social	8.257.448,80
Função	99	Reserva de Contingência	73.845,75
Orgão:	30 30	FUNDO MUNICIPAL DE DESENVOLVIMENTO SOCIAL - FEM	Valor
Função	15	Urbanismo	275.623,44
Orgão:	30 40	FUNDO DO IDOSO	Valor
Função	08	Assistência Social	4.500,32
Orgão:	90 99	RESERVA DE CONTIGENCIA	Valor
Função	99	Reserva de Contingência	2.153.217,02
TOTAL GERAL			53.899.462,08

PRESTIJO NA REDE DE VAREJAS

Relatório de Atividades - 2013

DEMONSTRATIVO DAS DESPESAS POR ORÇÃO E FUNÇÃO DE CONTAS

Órgão	Função	Descrição	Valor	Valor
00000000	0000	Despesas com Pessoal	10000000	10000000
00000000	0000	Despesas com Materiais	20000000	20000000
00000000	0000	Despesas com Energia	30000000	30000000
00000000	0000	Despesas com Aluguel	40000000	40000000
00000000	0000	Despesas com Manutenção	50000000	50000000
00000000	0000	Despesas com Transporte	60000000	60000000
00000000	0000	Despesas com Comunicação	70000000	70000000
00000000	0000	Despesas com Outros	80000000	80000000
00000000	0000	Despesas com Pessoal	90000000	90000000
00000000	0000	Despesas com Materiais	100000000	100000000
00000000	0000	Despesas com Energia	110000000	110000000
00000000	0000	Despesas com Aluguel	120000000	120000000
00000000	0000	Despesas com Manutenção	130000000	130000000
00000000	0000	Despesas com Transporte	140000000	140000000
00000000	0000	Despesas com Comunicação	150000000	150000000
00000000	0000	Despesas com Outros	160000000	160000000
00000000	0000	Despesas com Pessoal	170000000	170000000
00000000	0000	Despesas com Materiais	180000000	180000000
00000000	0000	Despesas com Energia	190000000	190000000
00000000	0000	Despesas com Aluguel	200000000	200000000
00000000	0000	Despesas com Manutenção	210000000	210000000
00000000	0000	Despesas com Transporte	220000000	220000000
00000000	0000	Despesas com Comunicação	230000000	230000000
00000000	0000	Despesas com Outros	240000000	240000000
00000000	0000	Despesas com Pessoal	250000000	250000000
00000000	0000	Despesas com Materiais	260000000	260000000
00000000	0000	Despesas com Energia	270000000	270000000
00000000	0000	Despesas com Aluguel	280000000	280000000
00000000	0000	Despesas com Manutenção	290000000	290000000
00000000	0000	Despesas com Transporte	300000000	300000000
00000000	0000	Despesas com Comunicação	310000000	310000000
00000000	0000	Despesas com Outros	320000000	320000000
00000000	0000	Despesas com Pessoal	330000000	330000000
00000000	0000	Despesas com Materiais	340000000	340000000
00000000	0000	Despesas com Energia	350000000	350000000
00000000	0000	Despesas com Aluguel	360000000	360000000
00000000	0000	Despesas com Manutenção	370000000	370000000
00000000	0000	Despesas com Transporte	380000000	380000000
00000000	0000	Despesas com Comunicação	390000000	390000000
00000000	0000	Despesas com Outros	400000000	400000000
00000000	0000	Despesas com Pessoal	410000000	410000000
00000000	0000	Despesas com Materiais	420000000	420000000
00000000	0000	Despesas com Energia	430000000	430000000
00000000	0000	Despesas com Aluguel	440000000	440000000
00000000	0000	Despesas com Manutenção	450000000	450000000
00000000	0000	Despesas com Transporte	460000000	460000000
00000000	0000	Despesas com Comunicação	470000000	470000000
00000000	0000	Despesas com Outros	480000000	480000000
00000000	0000	Despesas com Pessoal	490000000	490000000
00000000	0000	Despesas com Materiais	500000000	500000000
00000000	0000	Despesas com Energia	510000000	510000000
00000000	0000	Despesas com Aluguel	520000000	520000000
00000000	0000	Despesas com Manutenção	530000000	530000000
00000000	0000	Despesas com Transporte	540000000	540000000
00000000	0000	Despesas com Comunicação	550000000	550000000
00000000	0000	Despesas com Outros	560000000	560000000
00000000	0000	Despesas com Pessoal	570000000	570000000
00000000	0000	Despesas com Materiais	580000000	580000000
00000000	0000	Despesas com Energia	590000000	590000000
00000000	0000	Despesas com Aluguel	600000000	600000000
00000000	0000	Despesas com Manutenção	610000000	610000000
00000000	0000	Despesas com Transporte	620000000	620000000
00000000	0000	Despesas com Comunicação	630000000	630000000
00000000	0000	Despesas com Outros	640000000	640000000
00000000	0000	Despesas com Pessoal	650000000	650000000
00000000	0000	Despesas com Materiais	660000000	660000000
00000000	0000	Despesas com Energia	670000000	670000000
00000000	0000	Despesas com Aluguel	680000000	680000000
00000000	0000	Despesas com Manutenção	690000000	690000000
00000000	0000	Despesas com Transporte	700000000	700000000
00000000	0000	Despesas com Comunicação	710000000	710000000
00000000	0000	Despesas com Outros	720000000	720000000
00000000	0000	Despesas com Pessoal	730000000	730000000
00000000	0000	Despesas com Materiais	740000000	740000000
00000000	0000	Despesas com Energia	750000000	750000000
00000000	0000	Despesas com Aluguel	760000000	760000000
00000000	0000	Despesas com Manutenção	770000000	770000000
00000000	0000	Despesas com Transporte	780000000	780000000
00000000	0000	Despesas com Comunicação	790000000	790000000
00000000	0000	Despesas com Outros	800000000	800000000



PREFEITURA MUNICIPAL DE FERREIROS

Av. Francisco Freire da Silva - CNPJ:11361870/0001-02

Anexo 09

Página 3

DEMONSTRATIVO DAS DESPESAS POR ORGÃO E FUNÇÕES DE GOVERNO

(Inc. II, § 2º, Art. 2º)

Lei: , Data:

RESUMO DO TOTAL ORÇADO POR ORGÃO		
10 10	CÂMARA MUNICIPAL DE FERREIROS	2.404.987,51
20 10	ENCARGOS GERAIS DO MUNICIPIO	2.312.160,92
20 11	SISTEMA DE CONTROLE INTERNO	35.085,11
20 12	SECRETARIA MUNICIPAL DE CULTURA E TURISMO	766.092,20
20 13	SECRETARIA MUNICIPAL DE ESPORTE	43.496,39
20 14	SECRETARIA MUNICIPAL DA MULHER	127.651,88
20 20	GABINETE DO PREFEITO	1.494.572,06
20 21	SECRETARIA DE FINANÇAS	401.105,84
20 30	SECRETARIA DE ADMINISTRAÇÃO	3.225.611,87
20 40	SECRETARIA DE EDUCAÇÃO	3.023.441,52
20 50	FUNDO DE MANUT E DESENVOLV DA EDUCACAO BASICA - FUNDEB	9.254.215,18
20 70	SECRETARIA DE OBRAS E URBANISMO	4.969.190,18
20 80	SECRETARIA DE AGRICULTURA, INDÚSTRIA E COMÉRCIO	253.988,14
20 81	SECRETARIA MUNICIPAL DE MEIO AMBIENTE	38.841,30
30 04	FUNDO MUNICIPAL DA CRIANÇA E DA JUVENTUDE	315.390,00
30 06	FUNDO MUNICIPAL DE SAÚDE	12.243.988,71
30 09	FUNDO MUNICIPAL DE ASSISTENCIA SOCIAL - FMAS	2.225.007,94
30 20	FUNDO MUNICIPAL DE APOSENTADORIAS E REFORMAS - FUMAPB	331.294,55
30 30	FUNDO MUNICIPAL DE DESENVOLVIMENTO SOCIAL - FEM	275.623,44
30 40	FUNDO DO IDOSO	4.500,32
90 99	RESERVA DE CONTIGENCIA	2.153.217,02
TOTAL		53.899.462,08

RESUMO DO TOTAL ORÇADO POR FUNÇÃO		
01	Legislativa	2.404.987,51
04	Administração	5.667.720,75
06	Segurança Pública	482.450,86
08	Assistência Social	2.544.898,26
09	Previdência Social	8.257.448,80
10	Saúde	12.243.988,71
12	Educação	12.277.656,70
13	Cultura	766.092,20
14	Direitos da Cidadania	127.651,88
15	Urbanismo	4.215.932,58
17	Saneamento	139.822,04
18	Gestão Ambiental	38.841,30
20	Agricultura	243.385,50
23	Comércio e Serviços	2.056,89
25	Energia	652.034,56
26	Transporte	40.904,84
27	Desporto e Lazer	241.672,88
28	Encargos Especiais	1.324.853,05
99	Reserva de Contingência	2.227.062,77



PREFEITURA MUNICIPAL DE FERREIROS

Av. Francisco Freire da Silva - CNPJ:11361870/0001-02

Anexo 09

Página 4

DEMONSTRATIVO DAS DESPESAS POR ORGÃO E FUNÇÕES DE GOVERNO

(Inc.II, § 2º, Art.2º)

Lei: , Data:

TOTAL	53.899.462,08
-------	---------------

REPUBLICAN NATIONAL PARTY
STATE OF TEXAS

STATE OF TEXAS, COUNTY OF _____



PREFEITURA MUNICIPAL DE FERREIROS

Av. Francisco Freire da Silva - CNPJ:11361870/0001-02

Anexo 11

Página 1

Lei: , Data:

SEGURIDADE SOCIAL

Codigo	Especificacao	Categoria	Função
08	Assistência Social		2.544.898,26
3.1.90.04.00	CONTRATAÇÃO POR TEMPO DETERMINADO	452.584,00	
3.1.90.11.00	VENCIMENTOS E VANTAGENS FIXAS - PESSOAL CIVIL	502.683,84	
3.1.90.13.00	OBRIGAÇÕES PATRONAIS	205.204,09	
3.1.90.94.00	INDENIZAÇÕES E RESTITUIÇÕES TRABALHISTAS	5.485,04	
3.1.91.13.00	OBRIGAÇÕES PATRONAIS - INTRA-ORÇAMENTÁRIO	4.798,75	
3.2.90.21.00	JUROS SOBRE A DÍVIDA POR CONTRATO	6.856,30	
3.3.90.14.00	DIÁRIAS - CIVIL	11.655,71	
3.3.90.30.00	MATERIAL DE CONSUMO	415.088,30	
3.3.90.32.00	Material, Bem ou Serviço para Distribuição Gratuita	173.578,29	
3.3.90.33.00	PASSAGENS E DESPESAS COM LOCOMOÇÃO	685,63	
3.3.90.35.00	SERVIÇOS DE CONSULTORIA	685,63	
3.3.90.36.00	OUTROS SERVIÇOS DE TERCEIROS - PESSOA FÍSICA	178.663,01	
3.3.90.39.00	OUTROS SERVIÇOS DE TERCEIROS - PESSOA JURÍDICA	408.679,59	
3.3.90.48.00	OUTROS AUXÍLIOS FINANCEIROS A PESSOA FÍSICA	9.598,83	
3.3.90.93.00	INDENIZAÇÕES E RESTITUIÇÕES	63.077,99	
4.4.90.51.00	OBRAS E INSTALAÇÕES	23.742,84	
4.4.90.52.00	EQUIPAMENTOS E MATERIAL PERMANENTE	81.830,42	
09	Previdência Social		8.257.448,80
3.1.90.01.00	Aposentadorias, Reserva Remunerada e Reformas	7.404.808,97	
3.1.90.03.00	Pensões do RPPS e do Militar	617.067,41	
3.1.90.11.00	VENCIMENTOS E VANTAGENS FIXAS - PESSOAL CIVIL	1.371,26	
3.3.90.08.00	Outros Benefícios Assistenciais do servidor e do militar	13.712,61	
3.3.90.14.00	DIÁRIAS - CIVIL	10.685,63	
3.3.90.30.00	MATERIAL DE CONSUMO	1.371,26	
3.3.90.36.00	OUTROS SERVIÇOS DE TERCEIROS - PESSOA FÍSICA	1.371,26	
3.3.90.39.00	OUTROS SERVIÇOS DE TERCEIROS - PESSOA JURÍDICA	205.689,14	
4.4.90.52.00	EQUIPAMENTOS E MATERIAL PERMANENTE	1.371,26	
10	Saúde		12.243.988,71
3.1.90.04.00	CONTRATAÇÃO POR TEMPO DETERMINADO	3.339.020,33	
3.1.90.11.00	VENCIMENTOS E VANTAGENS FIXAS - PESSOAL CIVIL	2.640.087,33	
3.1.90.13.00	OBRIGAÇÕES PATRONAIS	734.310,21	
3.1.90.94.00	INDENIZAÇÕES E RESTITUIÇÕES TRABALHISTAS	74.048,09	
3.1.91.13.00	OBRIGAÇÕES PATRONAIS - INTRA-ORÇAMENTÁRIO	580.811,01	
3.2.90.21.00	JUROS SOBRE A DÍVIDA POR CONTRATO	13.712,61	
3.3.90.14.00	DIÁRIAS - CIVIL	109.215,82	
3.3.90.30.00	MATERIAL DE CONSUMO	1.929.064,98	
3.3.90.32.00	Material, Bem ou Serviço para Distribuição Gratuita	102.742,52	
3.3.90.33.00	PASSAGENS E DESPESAS COM LOCOMOÇÃO	2.056,89	
3.3.90.36.00	OUTROS SERVIÇOS DE TERCEIROS - PESSOA FÍSICA	330.287,95	
3.3.90.39.00	OUTROS SERVIÇOS DE TERCEIROS - PESSOA JURÍDICA	1.002.736,18	
3.3.90.47.00	OBRIGAÇÕES TRIBUTÁRIAS E CONTRIBUTIVAS	1.371,26	
3.3.90.48.00	OUTROS AUXÍLIOS FINANCEIROS A PESSOA FÍSICA	54.850,44	
3.3.90.49.00	AUXÍLIO TRANSPORTE	22.275,66	
3.3.90.92.00	DESPESAS DE EXERCÍCIOS ANTERIORES	2.056,89	
3.3.90.93.00	INDENIZAÇÕES E RESTITUIÇÕES	732.337,20	
4.4.90.51.00	OBRAS E INSTALAÇÕES	271.371,26	
4.4.90.52.00	EQUIPAMENTOS E MATERIAL PERMANENTE	301.632,08	



PREFEITURA MUNICIPAL DE FERREIROS

Av. Francisco Freire da Silva - CNPJ:11361870/0001-02

Anexo 11

Página 2

Lei: , Data:

SEGURIDADE SOCIAL

Codigo	Especificacao	Categoria	Função
TOTAL			23.046.335,77

PRÉFECTURE MUNICIPALE DE BRUXELLES
Rue de la Loi 37, 1050 BRUXELLES

N° 1234
M. J. DUBOIS
Rue de la Loi 37, 1050 BRUXELLES

LE 15/05/2024

Objet : [Illegible]

[Illegible]

[Illegible]

[Illegible signature]



PREFEITURA MUNICIPAL DE FERREIROS

Av. Francisco Freire da Silva - CNPJ:11361870/0001-02

Quadro 19

Página 1

LeiData

RECEITA/DESPESA POR FONTE DE RECURSO

Fonte	FRG.	Descrição	PREVISÃO	
			RECEITA	DESPESA
01	TESOURO		29.610.616,33	29.610.616,37
02	TRANSFERÊNCIAS E CONVÊNIOS ESTADUAIS-VINCULADOS		426.425,56	426.425,55
03	TRANSFERÊNCIAS E CONVÊNIOS FEDERAIS-VINCULADOS		818.986,02	818.986,02
04	FUNDEB		9.254.215,19	9.254.215,18
05	TRANSFERENCIAS DO FNDE		954.984,72	954.984,71
06	TRANSFERENCIAS DO SUS		3.594.069,16	3.594.069,16
11	CONTRIBUICOES PREVIDENCIARIAS		8.331.294,56	8.331.294,55
12	TRANSFERENCIAS DO FNAS		908.870,54	908.870,54
TOTAL			53.899.462,08	53.899.462,08

LEGENDA

FRI: Fonte de Recurso Iduso
FRG: Fonte de Recurso Grupo
FRC: Fonte de Recurso Código
DET: Fonte de Recurso Detalhamento
STN: Fonte de Recurso STN
VG: Vínculo Grupo

PRESTIUM MUNICIPAL DE BOGOTÁ

Departamento de Bogotá

PROYECTO DE LEY DE ORDINACIÓN

Artículo 1º

Artículo 2º

Artículo 3º

Artículo 4º

Artículo 5º

Artículo 6º

Artículo 7º

Artículo 8º

Artículo 9º

Artículo 10º

Artículo 11º

Artículo 12º

Artículo 13º

Artículo 14º

Handwritten mark or signature

Vertical text on the right side of the page, possibly a list or index.



PREFEITURA MUNICIPAL DE FERREIROS

Av. Francisco Freire da Silva

11361870/0001-02

Exercício: 2023

Lei: , Data:

(Art.2º - § 1º da Lei 4.320/64)

CONSOLIDADO

1 de 1

DEMONSTRATIVO GERAL DA RECEITA POR FONTES E DAS DESPESAS POR FUNÇÕES DO GOVERNO

RECEITA		DESPESA	
TÍTULOS	Saldo R\$	TÍTULOS	Saldo R\$
RECEITAS CORRENTES		Legislativa	2.404.987,51
IMPOSTOS, TAXAS E CONTRIBUIÇÕES DE MELHORIA	1.098.791,24	Administração	5.667.720,75
CONTRIBUIÇÕES	2.358.940,05	Segurança Pública	482.450,86
RECEITA PATRIMONIAL	21.083,86	Assistência Social	2.544.898,26
RECEITA DE SERVIÇOS	34.774,09	Previdência Social	8.257.448,80
TRANSFERÊNCIAS CORRENTES	50.440.483,17	Saúde	12.243.988,71
OUTRAS RECEITAS CORRENTES	15.536,52	Educação	12.277.656,70
RECEITAS CORRENTES (INTRA)	6.382.732,79	Cultura	766.092,20
RECEITAS CORRENTES (INTRA)	6.382.732,79	Direitos da Cidadania	127.651,88
DEDUÇÕES DA RECEITA CORRENTE	-6.590.005,73	Urbanismo	4.215.932,58
(R) DEDUÇÕES DA RECEITA	-6.590.005,73	Saneamento	139.822,04
RECEITAS DE CAPITAL	137.126,09	Gestão Ambiental	38.841,30
ALIENAÇÃO DE BENS	137.126,09	Agricultura	243.385,50
		Comércio e Serviços	2.056,89
		Energia	652.034,56
TOTAL	53.899.462,08	Transporte	40.904,84
		Desporto e Lazer	241.672,88
		Encargos Especiais	1.324.853,05
		Reserva de Contingência	2.227.062,77
		TOTAL	53.899.462,08

PREFEITURA MUNICIPAL DE FERREIROS

Av. Francisco Freire da Silva - CNPJ:11361870/0001-02

**FERREIROS**
Cidade de Pernambuco

Quadro 32

Página 1

DEMONSTRATIVO DAS RECEITAS POR FONTES E DAS DESPESAS POR USOS

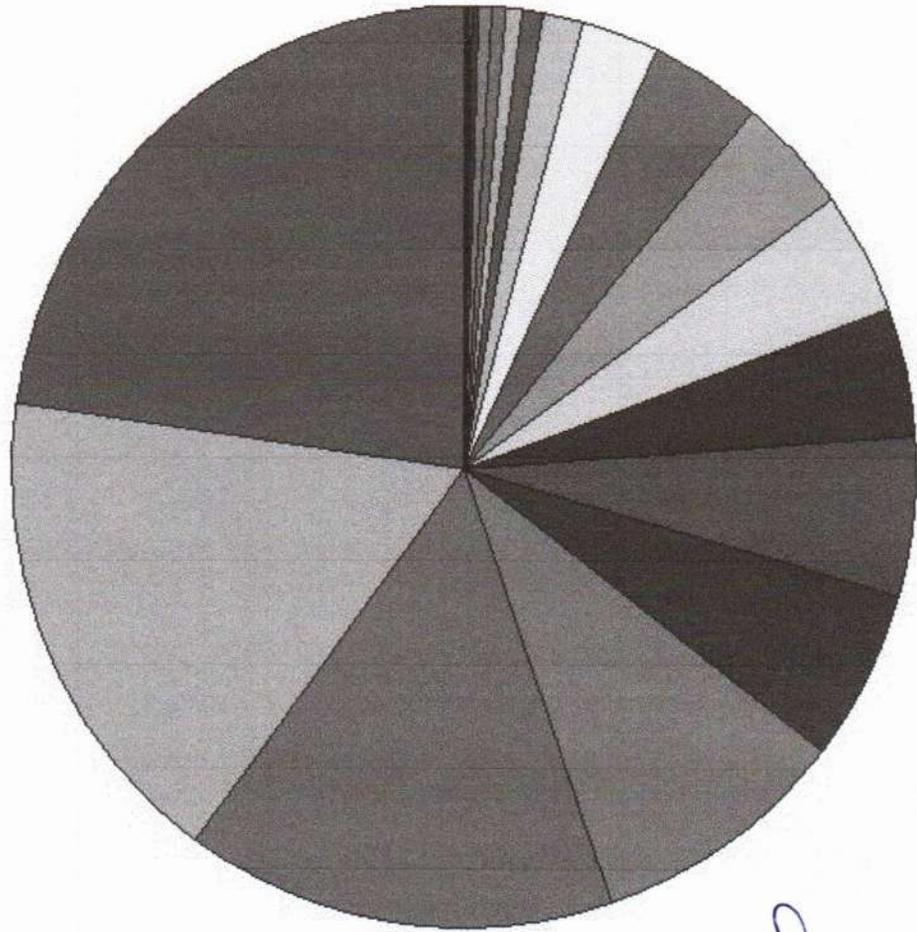
USO	R\$	FONTE	R\$
FUNDO MUNICIPAL DE SAÚDE	12.243.988,71	RECEITAS CORRENTES	53.969.608,93
FUNDO DE MANUT E DESENV DA EDUCACAO BASICA E DE VAL. FUNI	9.254.215,18	IMPOSTOS, TAXAS E CONTRIBUIÇÕES DE MELHORIA	1.098.791,24
FUNDO MUNICIPAL DE APOSENTADORIAS E REFORMAS - FUMAP	8.331.294,55	CONTRIBUIÇÕES	2.358.940,05
SECRETARIA DE OBRAS E URBANISMO	4.969.190,18	RECEITA PATRIMONIAL	21.083,86
SECRETARIA DE ADMINISTRACAO	3.225.611,87	RECEITA DE SERVIÇOS	34.774,09
SECRETARIA DE EDUCACAO	3.023.441,52	TRANSFERÊNCIAS CORRENTES	50.440.483,17
CÂMARA MUNICIPAL DE FERREIROS	2.404.987,51	OUTRAS RECEITAS CORRENTES	15.536,52
ENCARGOS GERAIS DO MUNICIPIO	2.312.160,92	ALIENACAO DE BENS	137.126,09
FUNDO MUNICIPAL DE ASSISTENCIA SOCIAL - FMAS	2.225.007,94	RECEITAS CORRENTES (INTRA)	137.126,09
RESERVA DE CONTIGENCIA	2.153.217,02	CONTRIBUIÇÕES (INTRA)	6.382.732,79
GABINETE DO PREFEITO	1.494.572,06	OUTRAS RECEITAS CORRENTES (INTRA)	3.483.002,74
SECRETARIA MUNICIPAL DE CULTURA E TURISMO	766.092,20	(R) DEDUCOES DA RECEITA	2.899.730,05
SECRETARIA DE FINANÇAS	401.105,84	(R) DEDUÇÕES DO FUNDEB	-6.590.005,73
FUNDO MUNICIPAL DA CRIANCA E DA JUVENTUDE	315.390,00		
FUNDO MUNICIPAL DE DESENVOLVIMENTO SOCIAL - FEM	275.623,44		
SECRETARIA DE AGRICULTURA	253.988,14		
SECRETARIA MUNICIPAL DA MULHER	127.651,88		
SECRETARIA DE ESPORTE	43.496,39		
SECRETARIA MUNICIPAL DE MEIO AMBIENTE	38.841,30		
SISTEMA DE CONTROLE INTERNO	35.085,11		
FUNDO DO IDOSO	4.500,32		
TOTAL DA DESPESA:	53.899.462,08	TOTAL DA RECEITA:	53.899.462,08

PREFEITURA MUNICIPAL DE FERREIROS

Av. Francisco Freire da Silva - CNPJ:11361870/0001-02




DEMONSTRATIVO DAS RECEITAS POR FONTES E DAS DESPESAS POR USOS



12.213.988,71	FUNDO MUNICIPAL DE SAÚDE
9.254.215,18	FUNDO DE MANUT. E DESENV. DA EDUCAÇÃO BÁSICA E DE VAL. FUNDES
8.331.294,55	FUNDO MUNICIPAL DE APOSENTADOS R/MS E REFORMAS - FUMAP
4.998.180,18	SBC: PETARIA DE OBRAS E URBANISMO
3.225.611,87	SBC: PETARIA DE ADMINISTRAÇÃO
3.023.441,52	SBC: PETARIA DE EDUCAÇÃO
2.404.987,51	CÂMARA MUNICIPAL DE FERREIROS
2.312.160,92	ENCARGOS GERENC. DO MUNICÍPIO
2.225.007,94	FUNDO MUNICIPAL DE ASSISTÊNCIA SOCIAL - FMIAS
2.153.217,02	RESERVA DE CONTINGÊNCIA
1.894.572,06	GABINETE DO PREFEITO
766.062,22	SBC: PETARIA MUNICIPAL DE CULTURA E TURISMO
401.105,84	SBC: PETARIA DE FINANÇAS
315.360	FUNDO MUNICIPAL DA CRIANÇA E DA JUVENTUDE
275.633,44	FUNDO MUNICIPAL DE DESENVOLVIMENTO SOCIAL - FEM
253.988,14	SBC: PETARIA DE AGRICULTURA
127.651,88	SBC: PETARIA MUNICIPAL DA MULHER
43.466,39	SBC: PETARIA DE ESPORTE
38.841,13	SBC: PETARIA MUNICIPAL DE MEIO AMBIENTE
36.065,11	SISTEMA DE CONTROLE INTERNO
4.300,32	FUNDO DO IDOSO

[Handwritten signature]



1. The first step in the process of...
 2. The second step is to...
 3. The third step is to...
 4. The fourth step is to...
 5. The fifth step is to...
 6. The sixth step is to...
 7. The seventh step is to...
 8. The eighth step is to...
 9. The ninth step is to...
 10. The tenth step is to...

Figure 1: DEMONSTRATING THE PROCESS OF... (The text is very faint and difficult to read.)



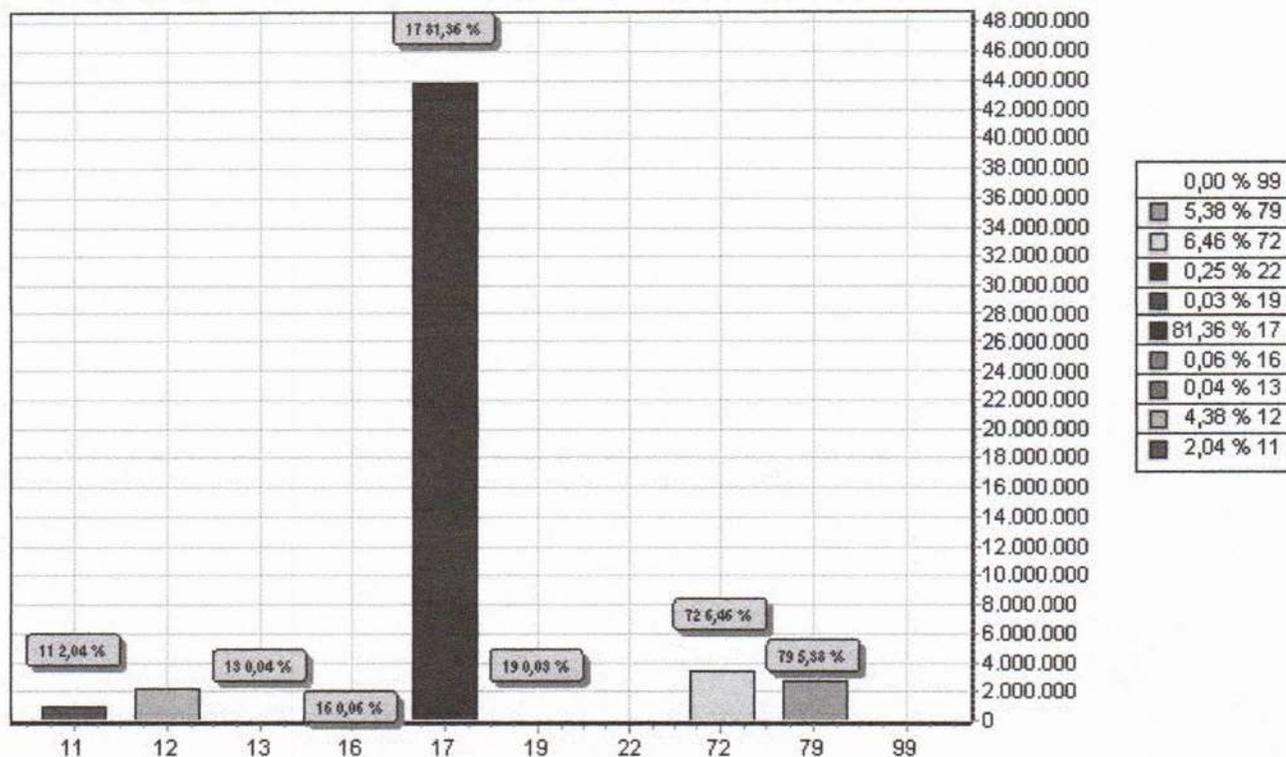
PREFEITURA MUNICIPAL DE FERREIROS

Av. Francisco Freire da Silva

11361870/0001-02

Exercício: 2023

RECEITA PREVISTA



CODIGO		PREVISTO
11	IMPOSTOS, TAXAS E CONTRIBUIÇÕES DE MELHORIA	1.098.791,24
12	CONTRIBUIÇÕES	2.358.940,05
13	RECEITA PATRIMONIAL	21.083,86
16	RECEITA DE SERVIÇOS	34.774,09
17	TRANSFERENCIAS CORRENTES	43.850.477,44
19	OUTRAS RECEITAS CORRENTES	15.536,52
22	ALIENAÇÃO DE BENS	137.126,09
72	CONTRIBUIÇÕES (INTRA)	3.483.002,74
79	OUTRAS RECEITAS CORRENTES (INTRA)	2.899.730,05
99	RECURSOS ARRECADADOS EM EXERCÍCIOS ANTERIORES	
TOTAL		53.899.462,08


PROPIETARIA MUNICIPAL DE FERREROS

Plaza de España, 10

41013 Sevilla, España

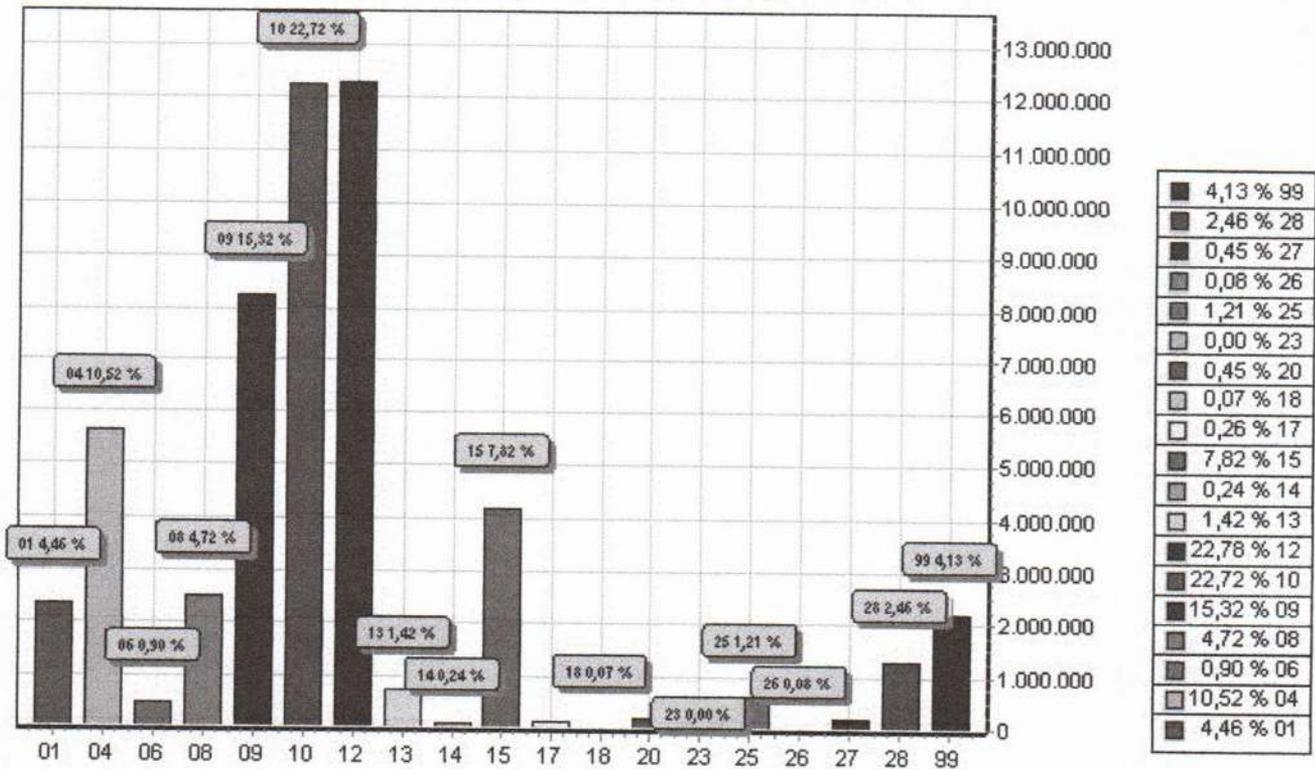
Teléfono: 954 22 11 11

1	1000000
2	2000000
3	3000000
4	4000000
5	5000000
6	6000000
7	7000000
8	8000000
9	9000000
10	10000000
11	11000000
12	12000000
13	13000000
14	14000000
15	15000000
16	16000000
17	17000000
18	18000000
19	19000000
20	20000000



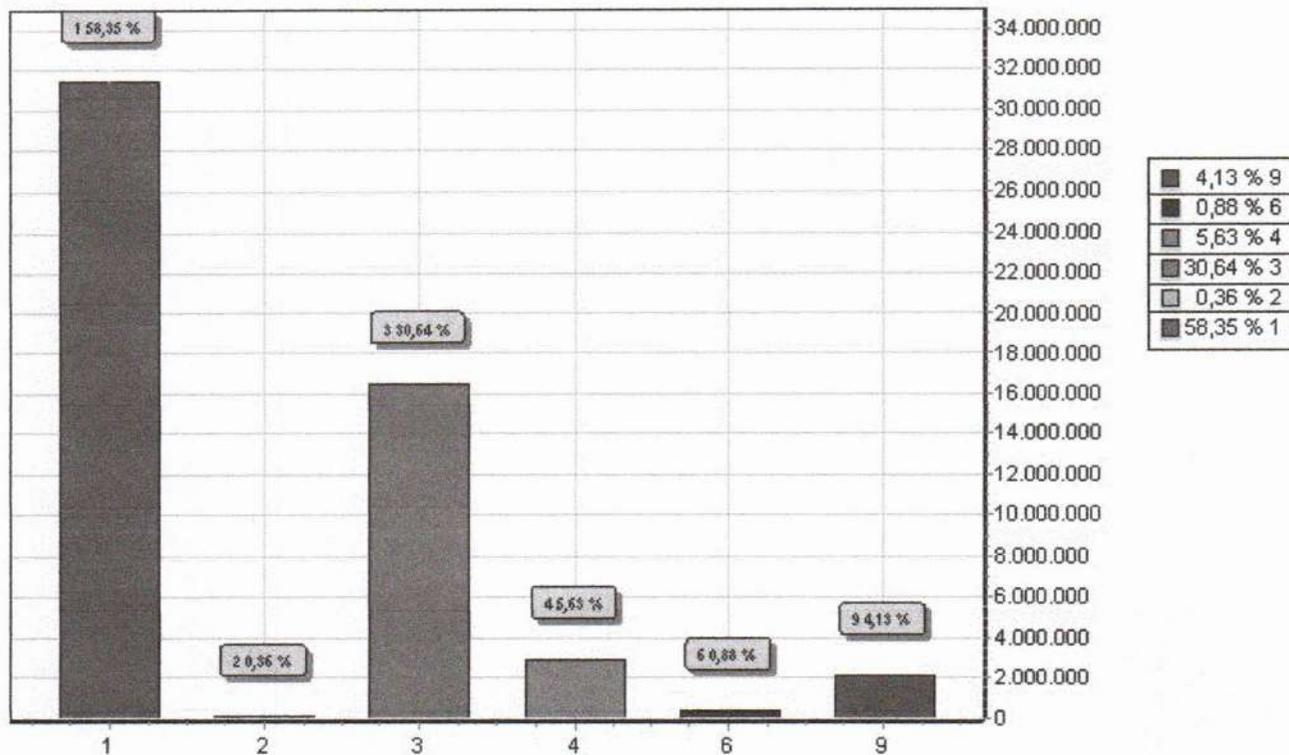
Categoría	Descripción	Valor (Aproximado)
1	...	1,000,000
2	...	1,500,000
3	...	2,000,000
4	...	2,500,000
5	...	3,000,000
6	...	3,500,000
7	...	4,000,000
8	...	4,500,000
9	...	5,000,000
10	...	1,000,000
11	...	1,500,000
12	...	2,000,000
13	...	2,500,000
14	...	3,000,000
15	...	3,500,000
16	...	4,000,000
17	...	18,000,000
18	...	1,000,000
19	...	1,500,000
20	...	2,000,000

DESPESA ORÇADA POR FUNÇÃO



FUNÇÃO	DOTAÇÃO	
01	Legislativa	2.404.987,51
04	Administração	5.667.720,75
06	Segurança Pública	482.450,86
08	Assistência Social	2.544.898,26
09	Previdência Social	8.257.448,80
10	Saúde	12.243.988,71
12	Educação	12.277.656,70
13	Cultura	766.092,20
14	Direitos da Cidadania	127.651,88
15	Urbanismo	4.215.932,58
17	Saneamento	139.822,04
18	Gestão Ambiental	38.841,30
20	Agricultura	243.385,50
23	Comércio e Serviços	2.056,89
25	Energia	652.034,56
26	Transporte	40.904,84
27	Desporto e Lazer	241.672,88
28	Encargos Especiais	1.324.853,05
99	Reserva de Contingência	2.227.062,77
TOTAL		53.899.462,08

Handwritten signature




GRUPO	DOTAÇÃO
1 PESSOAL E ENCARGOS SOCIAIS	31.450.773,26
2 JUROS E ENCARGOS DA DÍVIDA	195.686,20
3 OUTRAS DESPESAS CORRENTES	16.513.306,37
4 INVESTIMENTOS	3.035.913,94
6 AMORTIZAÇÃO DA DÍVIDA	476.719,54
9 RESERVA DE CONTINGÊNCIA	2.227.062,77
TOTAL	53.899.462,08



PREFEITURA MUNICIPAL DE FERREIRAS

DETERMINAÇÃO DE PREÇOS POR GRUPO



Grupo	Descrição	Preço
1
2
3
4
5
TOTAL		

[Handwritten signature]